german

DeMYSTiFieD

A SELF-TEACHING GUIDE



Untangle complicated GRAMMAR rules

Master the essential German VERB tenses

Ed Swick

-

Build a rich German VOCABULARY



Reinforce skills with QUIZZES, written and oral exercises, and a final EXAM





German DeMYSTiFieD

Demystified Series

Accounting Demystified Advanced Calculus Demystified Advanced Physics Demystified Advanced Statistics Demystified Algebra Demystified Alternative Energy Demystified Anatomy Demystified asp.net 2.0 Demystified Astronomy Demystified Audio Demystified **Biology** Demystified Biotechnology Demystified Business Calculus Demystified Business Math Demystified **Business Statistics Demystified** C++ Demystified Calculus Demystified Chemistry Demystified Circuit Analysis Demystified College Algebra Demystified Corporate Finance Demystified Databases Demystified Data Structures Demystified Differential Equations Demystified Digital Electronics Demystified Earth Science Demystified Electricity Demystified Electronics Demystified Engineering Statistics Demystified Environmental Science Demystified Everyday Math Demystified Fertility Demystified Financial Planning Demystified Forensics Demystified French Demystified Genetics Demystified Geometry Demystified Home Networking Demystified Investing Demystified Italian Demystified Java Demystified JavaScript Demystified Lean Six Sigma Demystified Linear Algebra Demystified

Macroeconomics Demystified Management Accounting Demystified Math Proofs Demystified Math Word Problems Demystified MATLAB ® Demystified Medical Billing and Coding Demystified Medical Terminology Demystified Meteorology Demystified Microbiology Demystified Microeconomics Demystified Nanotechnology Demystified Nurse Management Demystified **OOP** Demystified **Options** Demystified Organic Chemistry Demystified Personal Computing Demystified Pharmacology Demystified Physics Demystified Physiology Demystified Pre-Algebra Demystified Precalculus Demystified Probability Demystified **Project Management Demystified** Psychology Demystified Quality Management Demystified Quantum Mechanics Demystified Real Estate Math Demystified Relativity Demystified Robotics Demystified Sales Management Demystified Signals and Systems Demystified Six Sigma Demystified Spanish Demystified sql Demystified Statics and Dynamics Demystified Statistics Demystified Technical Analysis Demystified Technical Math Demystified Trigonometry Demystified uml Demystified Visual Basic 2005 Demystified Visual C# 2005 Demystified xml Demystified

German DeMYSTiFieD

Ed Swick



New York Chicago San Francisco Lisbon London Madrid Mexico City Milan New Delhi San Juan Seoul Singapore Sydney Toronto Copyright © 2007 by The McGraw-Hill Companies, Inc. All rights reserved. Manufactured in the United States of America. Except as permitted under the United States Copyright Act of 1976, no part of this publication may be reproduced or distributed in any form or by any means, or stored in a database or retrieval system, without the prior written permission of the publisher.

0-07-159368-3

The material in this eBook also appears in the print version of this title: 0-07-147561-3.

All trademarks are trademarks of their respective owners. Rather than put a trademark symbol after every occurrence of a trademarked name, we use names in an editorial fashion only, and to the benefit of the trademark owner, with no intention of infringement of the trademark. Where such designations appear in this book, they have been printed with initial caps.

McGraw-Hill eBooks are available at special quantity discounts to use as premiums and sales promotions, or for use in corporate training programs. For more information, please contact George Hoare, Special Sales, at george_hoare@mcgraw-hill.com or (212) 904-4069.

TERMS OF USE

This is a copyrighted work and The McGraw-Hill Companies, Inc. ("McGraw-Hill") and its licensors reserve all rights in and to the work. Use of this work is subject to these terms. Except as permitted under the Copyright Act of 1976 and the right to store and retrieve one copy of the work, you may not decompile, disassemble, reverse engineer, reproduce, modify, create derivative works based upon, transmit, distribute, disseminate, sell, publish or sublicense the work or any part of it without McGraw-Hill's prior consent. You may use the work for your own noncommercial and personal use; any other use of the work is strictly prohibited. Your right to use the work may be terminated if you fail to comply with these terms.

THE WORK IS PROVIDED "AS IS." McGRAW-HILL AND ITS LICENSORS MAKE NO GUARANTEES OR WARRANTIES AS TO THE ACCURACY, ADEQUACY OR COMPLETENESS OF OR RESULTS TO BE OBTAINED FROM USING THE WORK, INCLUDING ANY INFORMATION THAT CAN BE ACCESSED THROUGH THE WORK VIA HYPERLINK OR OTHERWISE, AND EXPRESSLY DISCLAIM ANY WARRANTY, EXPRESS OR IMPLIED, INCLUDING BUT NOT LIMITED TO IMPLIED WARRANTIES OF MERCHANTABILITY OR FITNESS FOR A PARTICULAR PURPOSE. McGraw-Hill and its licensors do not warrant or guarantee that the functions contained in the work will meet your requirements or that its operation will be uninterrupted or error free. Neither McGraw-Hill nor its licensors shall be liable to you or anyone else for any inaccuracy, error or omission, regardless of cause, in the work or for any damages resulting therefrom. McGraw-Hill and/or its licensors be liable for any indirect, incidental, special, punitive, consequential or similar damages that result from the use of or inability to use the work, even if any of them has been advised of the possibility of such damages. This limitation of liability shall apply to any claim or cause whatsoever whether such claim or cause arises in contract, tort or otherwise.

DOI: 10.1036/0071475613





Want to learn more?

We hope you enjoy this McGraw-Hill eBook! If

you'd like more information about this book, its author, or related books and websites, please click here. **CONTENTS**



Acknowledgment xi Introduction xiii PART ONE **GETTING STARTED** German Pronunciation **CHAPTER 1** 3 German Alphabet 3 **Special Characters** 6 **Consonant Combinations** 7 **Vowel Combinations** 9 Some Special Pronunciation Rules 10 German Cognates 12 QUIZ 13 **People and Names** 15 **CHAPTER 2** German Names 15 People 19 **Definite Articles** 20 Conjugation of German Verbs 22 Places 24 Greetings 26 QUIZ 30 **Asking Questions** 33 **CHAPTER 3** Asking Questions with Wer 34 **Indefinite Articles** 34



	Possessive Adjective Mein	34
	Yes or No Questions	35
	Using Oder for Differentiation	38
	Asking Questions with Was	39
	Asking Questions with Wo	40
	Possessive Adjective Ihr	43
	About the German-Speaking World	44
	QUIZ	47
CHAPTER 4	Describing People and Things	51
	Using the Verb Sein	51
	Pronouns	52
	Using the Verb Heißen	55
	Some Useful Adjectives	57
	Asking Questions with Wann and Warum	60
	Asking <i>Wie geht's?</i>	63
	Cardinal Numbers One to Ten	64
	QUIZ	66
CHAPTER 5	Indicating Possession	69
	Using the Verb Haben	69
	Definite Article <i>Die</i>	71
	Possessive Adjectives Dein and Euer	73
	Using Kein	77
	Using <i>Kein</i> Household Objects	77 79
	Household Objects	79
PART TWO	Household Objects QUIZ	79 80
PART TWO CHAPTER 6	Household Objects QUIZ PART ONE TEST	79 80
	Household Objects QUIZ PART ONE TEST USING VERBS	79 80 83
	Household Objects QUIZ PART ONE TEST USING VERBS Actions in the Present Tense	79 80 83 89
	Household Objects QUIZ PART ONE TEST USING VERBS Actions in the Present Tense Using the Verb <i>Werden</i>	79 80 83 89 89
	Household Objects QUIZ PART ONE TEST USING VERBS Actions in the Present Tense Using the Verb <i>Werden</i> Pronoun <i>Es</i>	79 80 83 89 89 92
	Household Objects QUIZ PART ONE TEST USING VERBS Actions in the Present Tense Using the Verb <i>Werden</i> Pronoun <i>Es</i> Present Tense	79 80 83 89 92 93

Contents

CHAPTER 7

	vii 🖵
Irregularities in Present Tense Verbs	103
Present Tense Verb Irregularities	103
Inseparable Verb Prefixes	106
Colors	109
Common/Professional Titles	111
QUIZ	114
Talking About Location	117
Using the Verb Kommen	118
Telling Time	121
Using the Verbs Gehen and Fahren	122
	4.0.0

i.

166

CHAPTER 8	Talking About Location	117
	Using the Verb Kommen	118
	Telling Time	121
	Using the Verbs Gehen and Fahren	122
	Using the Verbs Wohnen and Leben	123
	Word Order	124
	Some Coordinating Conjunctions	125
	Using the Verbs Wissen and Kennen	126
	Infinitives Ending in <i>-ieren</i>	127
	Separable Verb Prefixes	128
	Accusative Case	130
	Accusative Pronouns	133
	QUIZ	135
CHAPTER 9	Talking About the Past	137
	Possessive Adjectives	137
	Regular Past Tense	140
	Irregular Past Tense	142
	Accusative Case Prepositions	147
	Plurals	150
	QUIZ	153
CHAPTER 10	Time and Calendar	157
	More Irregular Verbs in the Present and Past Tenses	158
	Dative Case	160
	Dative Pronouns	162
	More About Word Order	164
	Cardinal Numbers Twenty and Above	165

More About Telling Time



	Ordinal Numbers Days and Months Sports and Hobbies QUIZ PART TWO TEST	168 168 171 173 177
PART THREE	LOTS MORE ABOUT VERBS	
CHAPTER 11	More Talking About the Past Present Perfect Tense Present Participles Verbs That Take the Dative Prepositions That Take the Dative Geography QUIZ	187 187 193 194 196 199 201
CHAPTER 12	Important Details Present Perfect Tense with <i>Sein</i> A Special Use of <i>Vor</i> Expressing Hunger and Thirst with <i>Haben</i> Accusative-Dative Prepositions Other Verb Prefixes Subordinating Conjunctions Food and Beverages QUIZ	<pre>205 209 211 211 216 217 219 220</pre>
CHAPTER 13	Talking About the Future Future Tense Negatives Adverbs of Time, Manner, and Place Genitive Case Past Perfect Tense Accusative Reflexive Pronouns More Subordinating Conjunctions Things Around the City QUIZ	 223 226 226 228 232 233 237 238 239


Contents



CHAPTER 14	Review of Verb Tenses Comparing German and English Verb Tenses	243 243
	Key Verbs: Haben, Sein, and Werden	245
	Genitive Prepositions	248
	Dative Reflexive Pronouns	250
	Some Special Masculine Nouns	253
	Modal Auxiliaries	254
	QUIZ	259
CHAPTER 15	Linking Ideas Together	263
	Relative Pronouns	263
	More About Modal Auxiliaries	267
	Double Infinitives	268
	Prepositions and Inanimates	270
	More About Adverbs	273
	QUIZ	276
	PART THREE TEST	279
PART FOUR	SOME FINE POINTS	
PART FOUR CHAPTER 16	SOME FINE POINTS Comparing Things	287
		287 287
	Comparing Things	
	Comparing Things More About Relative Pronouns A Few Common Idioms Comparative and Superlative of Adjectives	287 292
	Comparing Things More About Relative Pronouns A Few Common Idioms Comparative and Superlative of Adjectives and Adverbs	287 292 297
	Comparing Things More About Relative Pronouns A Few Common Idioms Comparative and Superlative of Adjectives and Adverbs A Little German History	287 292 297 300
	Comparing Things More About Relative Pronouns A Few Common Idioms Comparative and Superlative of Adjectives and Adverbs	287 292 297
	Comparing Things More About Relative Pronouns A Few Common Idioms Comparative and Superlative of Adjectives and Adverbs A Little German History QUIZ Using Commands	287 292 297 300
CHAPTER 16	 Comparing Things More About Relative Pronouns A Few Common Idioms Comparative and Superlative of Adjectives and Adverbs A Little German History QUIZ Using Commands Passive Voice 	287 292 297 300 304 307 307
CHAPTER 16	Comparing Things More About Relative Pronouns A Few Common Idioms Comparative and Superlative of Adjectives and Adverbs A Little German History QUIZ Using Commands Passive Voice Adjective Endings with <i>Der-</i> Words	287 292 297 300 304 307 307 313
CHAPTER 16	Comparing Things More About Relative Pronouns A Few Common Idioms Comparative and Superlative of Adjectives and Adverbs A Little German History QUIZ Using Commands Passive Voice Adjective Endings with <i>Der-</i> Words Imperative	287 292 297 300 304 307 307 313 316
CHAPTER 16	Comparing Things More About Relative Pronouns A Few Common Idioms Comparative and Superlative of Adjectives and Adverbs A Little German History QUIZ Using Commands Passive Voice Adjective Endings with <i>Der-</i> Words Imperative Plants	287 292 297 300 304 307 307 313 316 321
CHAPTER 16	Comparing Things More About Relative Pronouns A Few Common Idioms Comparative and Superlative of Adjectives and Adverbs A Little German History QUIZ Using Commands Passive Voice Adjective Endings with <i>Der-</i> Words Imperative	287 292 297 300 304 307 307 313 316

CHAPTER 18	Using the Passive Voice More About the Passive Voice Modal Auxiliaries in the Passive Voice Sich Lassen and the Passive Voice Adjective Endings with Ein- Words Professions QUIZ	327 327 329 333 335 339 342
CHAPTER 19	Using the Subjunctive Mood Subjunctive Mood Indirect Discourse Foreign Words in German More Idioms QUIZ	345 345 350 356 357 358
CHAPTER 20	Expressing Wishes and Conditions Expressing Wishes with the Subjunctive Subjunctive with <i>Als Ob</i> Expressing Conditions with the Subjunctive Irregular Verbs in the Subjunctive Being Polite in the Subjunctive Infinitive Clauses QUIZ PART FOUR TEST	363 365 366 368 369 369 369 375 381
	FINAL EXAM	391
APPENDIX A:	Principal Parts of Irregular Verbs	403
APPENDIX B:	Prepositions and Their Required Cases	415
	English-German Dictionary	417
	German-English Dictionary	427
	Answer Key	437
	Index	471

- ×



With much gratitude to Stefan Feyen for all his help and suggestions.

This page intentionally left blank

INTRODUCTION



You've decided to learn German. Or you want to refresh the German skills you learned in the past. Or perhaps you're currently in a German class and you need some extra help with difficult concepts. Whatever your goal might be for learning German, *German Demystified* will efficiently guide you on your way.

Taking the mystery out of German is an important step in the learning process. Students need to know that the study of German is not as formidable a challenge as they might have thought. For one thing, English and German are sister languages that were separated in the early years by the migration of one Germanic group—the Anglo-Saxons—from the Continent to England. In the centuries that have passed since that migration, the Continental language and the language spoken in England evolved in two different ways. But, despite the separation of the two languages by geography and the passage of time, much in them remains similar.

There are many words in both German and English that are identical or that show an obvious kinship. The spelling of the words or even their modern pronunciation may be somewhat different, but the fact that they belong to the same family is quite clear. Here are just a few examples:

German	English
braun	brown
bringen	to bring
Bruder	brother
finden	to find
Haus	house
kommen	to come
Kuh	COW
Mann	man

Much of the grammar is also similar. All European languages have irregularities, especially with verbs. However, learning the irregularities of German verbs can be less of a task, because German and English have some similarities in how verbal



irregularities occur. For example, both languages often have the same irregular vowel change from the present to the past tense.

German	English	
kommen—kam	to come—came	
sehen—sah	to see—saw	
trinken—trank	to drink—drank	

This alone is an enormous advantage for the English speaker who wishes to learn German.

How to Use This Book

Demystifying German goes beyond recognizing the similarities between German and English. This book will provide a clear and straightforward approach to understanding German grammatical concepts, including uncomplicated explanations of new material, a variety of examples that illustrate that material, and numerous vehicles for practicing what is learned. In this book you will also find key vocabulary. Vocabulary terms are presented both in short lists and in context within example phrases and sentences.

German Demystified can be used in two ways. You can begin with Chapter 1 and work your way through the chapters in progression. You can also use this book in a modular way by using the Table of Contents and Index to locate particular areas of German that you want to study.

This book features two kinds of practice: oral and written. It's important to understand that one form of practice is no more important than the other. They are different in form but function together in the development of German skills. Language is both a spoken and written entity; therefore, oral practice is obviously necessary when learning a new language, but written practice provides time to think about grammatical concepts and vocabulary meaning. Written practice allows the student time to ponder and analyze what is being learned and is the way in which one records knowledge and evaluates progress. Both forms of practice will be important for you as you proceed through this book.

Below is an illustration of how the oral practices in this book are structured. They are not merely lists of words or of random sentences to be practiced aloud. Instead, the oral practices contain paradigms that illustrate a concept important to the language. Let's look at an example of an oral practice in English providing paradigms that illustrate pronouns used as direct objects.



Practice saying the following list of sentences out loud.

We visited them in March. We visited her in March. We visited him in March. I visited you in March. She visited us in March. You visited me in March.

The written practices will appear in various forms. In some instances you will be asked to complete a sentence by inserting new words. For example, an English exercise with pronouns changing from their subjective form to their objective form would look like this:

Rewrite the following sentence using the correct forms of the pronouns provided in parentheses.

Thomas met at the theater.	
(I) \underline{Thomas} met me at the theater.	
(she) <i>Thomas met her at the theater.</i>	
(he) Thomas met him at the theater.	
(we) Thomas met us at the theater.	

Other forms of written practice include verb conjugations, multiple-choice exercises, and writing original sentences.

You will occasionally find tables in this book. They are used to highlight special information and to remind you of a concept that is important to keep in mind. For example:

German does not capitalize adjectives that refer to a country:

die deutsche Fahne	the German flag
der amerikanische Tourist	the American tourist
der italienische Wagen	the Italian car

Each chapter ends with a quiz that will help you to evaluate your understanding of the material covered. The quizzes are open-book quizzes—you should use the content of the chapter as a resource for determining the correct answers. A good suggestion is to achieve a score of at least 80 percent before going on to the next chapter.



After every five chapters, you will have a Part Test. There are four parts to the book, and the Part Tests are, therefore, named Part One Test, Part Two Test, Part Three Test, and Part Four Test. It is suggested that you consider these tests closed-book tests in order to check your comprehension of the concepts in each part. You should get a score of at least 75 percent in a Part Test before moving on to the next part.

The last test in this book is the Final Exam. It consists of questions that are drawn from all four parts of the book. This exam contains 100 questions, and a good score on the Final Exam would be 75 percent or above.

At the end of the book, there is an Answer Key, which provides the correct answers for all Quizzes, Part Tests, and the Final Exam. In the case of questions that require you to provide an original sentence as your answer, you will be provided with sample answers for comparison.

If you work diligently but at a pace that is comfortable for you, your efforts will result in success and the language of German will be demystified.

Übung macht den Meister.

Practice makes perfect.





GETTING STARTED

This page intentionally left blank

CHAPTER 1



German Pronunciation

In this chapter you will learn: *German Alphabet Special Characters Consonant Combinations Vowel Combinations Some Special Pronunciation Rules German Cognates*

German Alphabet

There really isn't a German alphabet just like there really isn't an English alphabet. The Germans do what English speakers do: They use the Latin alphabet and add a few extra characters of their own for good measure. There are only four extra characters in

4

German, and all the other letters are the same as used in the English language. However, there is a difference between German and English pronunciation of the letters.

You must remember that the letters of the alphabet are merely signals of pronunciation possibilities. In all languages there are nuances of the same sound, and often one letter stands for all those nuances. Consider the English vowel *a*. Its name is *ay*, but it is pronounced differently in various words. For example: father, bad, ball, and tape. Unlike *a*, sometimes the name of a letter gives absolutely no clue as to its pronunciation, such as the English consonant *w*. It is called *double u*, but makes a sound completely different from that. You'll discover that there are a few instances when the German name of a letter does the same thing.

There are various pronunciations for single letters in German as well. Fortunately, they are not as numerous as in English, and, for the most part, German spelling consistently gives the information needed to pronounce words accurately.

Following is the complete alphabet with the German name of each letter, the sound each letter makes, and a sample German word using that letter with its pronunciation and meaning.

Letter	Name	Sounds Like	German Example Word (German Pronunciation)	English Meaning
				0
A a	ah	m a ma	las (lahss)	read
Bb	bay	Bob	Boot (bote)	boat
Сc	tsay	its	Cent (tsent)	cent
D d	day	dad	dann (dunn)	then
Еe	ay	say	Tee (tay)	tea
F f	eff	fife	finden (fin-den)	to find
Gg	gay	goggle	geben (gay-ben)	to give
H h	hah	hope	Haus (house)	house
Ii	ee	k ee p	Igel (ee-gel)	hedgehog
Jj	yawt	y awn	ja (yah)	yes
K k	kah	k ick	kalt (kult)	cold
Ll	ell	lull	Laus (louse)	louse
M m	emm	mom	Maus (mouse)	mouse
N n	enn	noon	nein (nine)	по
0 0	oh	only	oder (oh-duh)	or
Рp	pay	p ipe	parken (par-ken)	to park
Qq	koo	quite	Quark (kvahrk)	curd cheese
(When pronounced in a German word, the k sound of the letter q is followed by the				

(When pronounced in a German word, the **k** sound of the letter **q** is followed by the **v** sound.)

R r	air	roar	Ruhm (room)	fame
-----	-----	------	-------------	------

•



(There is no English equivalent for this pronunciation of r . See "Some Special Pro- nunciation Rules" in this chapter for further explanation.)					
S s	ess	zealous	Sessel (zes-sel)	armchair	
(At the b	eginning o	f a word s is pr	onounced like a z .)		
T t	tay	tot	Teil (tile)	part	
U u	00	m oo n	U-Bahn (oo-bahn)	subway	
V v	fow	for	Volkswagen (fohlks-vah-gen)	Volkswagen	
W w	vay	vivid	wild (villt)	wild	
X x	ix	taxi	Taxi (tahk-see)	taxi	
Yy	uepsilon	mystic	physisch (fuez-ish)	physical	
(With this letter, the lips are pursed to say oo , but the voice is saying ee . The result					
is this special vowel sound ue . For further explanation, see the explanation for $\ddot{\mathbf{U}}$ $\ddot{\mathbf{u}}$					

ar uner exp JII, SEC схр later in this chapter.) Zelt (tsellt) tent

LZ	tset	105	Zeit (tselit)	l

Oral Practice

Say each word out loud. Look at the pronunciation on the right to check your accuracy.

	German	English	German Pronunciation
1.	faul	lazy	(fowl)
2.	Sau	SOW	(zow)
3.	Mauer	wall	(mow-uh)
4.	Eisen	iron	(eye-zen)
5.	Meister	master	(my-stuh)
6.	schnell	fast	(shnell)
7.	stellen	to put	(shtel-len)
8.	sterben	to die	(shtair-ben)
9.	Sitz	seat	(zits)
10.	sitzen	to sit	(zit-sen)
11.	Spiel	game	(shpeel)
12.	spielen	to play	(shpee-len)
13.	wiegen	to weigh	(vee-gen)
14.	Wagen	car	(vah-gen)

-	6
	U

1

15. schlagen	hit	(shlah-gen)
16. Zeit	time	(tsite)
17. Zimmer	room	(tsim-muh)
18. Donner	thunder	(dawn-uh)
19. Tanne	fir tree	(tuh-neh)
20. Tante	aunt	(tahn-teh)

Special Characters

The next three special characters in the German alphabet have an umlaut over them. These dots over the vowels indicate a shift in the normal pronunciation of those letters.

The f rst letter is very much like the letter E e illustrated previously.

Ää	av	sav	spät (shpayt)	late
11 44	uy	July	spat (shpayt)	iciic

The following letter does not have an English equivalent sound. It is similar to the vowel **e** as it is pronounced in the English word *her*. The letter combination **e**r will stand for its pronunciation here.

Öö er were schön (shern) nice, pretty

The next letter is pronounced like the sound **oo** with the lips tightly pursed, but the voice is saying **ee**. It is the same pronunciation for the letter **Y y** illustrated previously. The vowel combination **ue** will stand for its pronunciation. It is similar to a French **u** as in **sud** (*south*).

Üü	ue	sure	über (ue -buh) <i>over</i>	
Vowel with	Umlaut	Sound	Vowel with No Umlaut	Sound
Ää		ay	A a	ah
Öö		er	0 0	oh
Üü		ue (like French)	U u	00



The following letter is a combination of an s and a z treated as a single letter. It does not have a capitalized form and is used in place of a double s (ss) after long vowel sounds, and diphthongs.

β ess-tsetlessweiß (vice)white

Compare the use of the B following a long vowel and ss following a short vowel.

aß (ahs-long ah) ate passen (puhs-sen-short uh) to fit

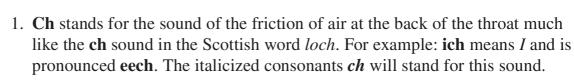
Oral Practice

Say each word out loud. Look at the pronunciation on the right to check your accuracy.

German	English	German Pronunciation
1. älter	older	(el-tuh)
2. fällt	falls	(fellt)
3. löst	solves	(l e rst)
4. böse	angry	(ber-zeh)
5. Flüsse	rivers	(flues-eh)
6. klug	smart	(klook)
7. lügen	to lie	(l ue -gen)
8. groß	big	(gross)
9. Grüße	greetings	(gr ue -seh)
10. Kasse	cashier	(kuhs-eh)

Consonant Combinations

The following letter combinations stand for a specific sound different from a single consonant. You will notice that some have an English equivalent.



- 2. Chs in the middle of a word is pronounced like English *x*. For example, Sachsen means *Saxony* and is pronounced zahx-en.
- 3. Ck is pronounced like the English *ck*. For example, schicken means *to send* and is pronounced shick-en.
- 4. A final g is pronounced as a k or the guttural *ch* (see Number 1, in this list). For example, klug means *smart* and is pronounced klook. The word for *king* is König and is pronounced ker-nich or ker-nik.
- 5. **H** that follows a vowel at the end of a syllable is not pronounced. For example, **gehen** means *to go* and is pronounced **gay-en**.
- 6. With **pf**, both the **p** and the **f** are sounded in the pronunciation. For example, **pfiff** means *whistle* and is pronounced **pfiff**.
- 7. Sch is like the English combination *sh*. For example: Schule means *school* and is pronounced **shoo-leh**.
- Two consonant combinations—sp and st—add the sound sh to their pronunciation. For example, Sport means *sports* and is pronounced shport. Still means *quiet* and is pronounced shtill.
- 9. Th exists in German, but it is pronounced like a t. For example, the German noun Theater means *theater*, but it is pronounced tay-ah-tuh.
- 10. **Tsch** sounds like the English combination *ch*. For example, **Tschechien** means *Czech Republic* and is pronounced **chech-ee-en**.
- 11. **Tz** is pronounced as it is in English. For example, **letzte** means *last* and is pronounced **letz-teh**.

Oral Practice

Say each word out loud. Look at the pronunciation on the right to check your accuracy.

	German	English	German Pronunciation
1.	sprechen	to speak	(shpre <i>ch</i> -en)
2.	Stadt	city	(shtaht)

8

3. setzen	to set	(zet-zen)
4. schrecken	to scare	(shreck-en)
5. Thema	topic	(tay-mah)
6. Tisch	table	(tish)
7. Käfig	cage	(kay-fi ch)
8. sehen	to see	(zay-en)
9. Pförtner	doorman	(pfert-nuh)
10. sechs	six	(zex)

Vowel Combinations

The following vowel combinations stand for a single sound but, in most cases, have a sound different from a single vowel.

9

- 1. Aa is pronounced as a long **ah**. For example, **Haar** means *hair* and is pronounced **hahr**.
- 2. Au is pronounced together as ow. For example, kaufen means *to buy* and is pronounced **cow-fen**.
- 3. Äu is pronounced oi. For example, Fräulein means *miss/young lady* and is pronounced froi-line.
- 4. Ee has a long ay sound. For example, Tee means *tea* and is pronounced tay.
- 5. Ei is pronounced eye. For example, mein means *my* and is pronounced mine.
- 6. **Eu** is also pronounced **oi**. For example, **Freude** means *joy* and is pronounced **froi-deh**.
- 7. Ie is pronounced ee. For example, sieht means sees and is pronounced zeet.
- 8. **Oo** has a long **oh** sound. For example, **Boot** means *boat* and is pronounced **bote**.



Oral Practice

Say each word out loud. Look at the pronunciation on the right to check your accuracy.

	German	English	German Pronunciation
1.	Eule	owl	(oi-leh)
2.	teilen	to share	(ty-len)
3.	schrieb	wrote	(shreep)
4.	Kaufmann	businessman	(cowf-munn)
5.	Seemann	seaman	(zay-munn)
6.	Säule	column	(zoi-leh)
7.	fährt	drives	(fairt)
8.	Saar	the Saar	(zahr)
9.	Freundin	girlfriend	(froin-din)
10.	Boote	boats	(bote-eh)

Some Special Pronunciation Rules

The final **-e** on a German word is pronounced **eh**. Be careful not to pronounce it **ah** or **uh**. For example, **Tante** means *aunt* and is pronounced **tahn-teh**. **Beste** means *best* and is pronounced **bess-teh**.

In the German-speaking world of Germany, Austria, and Switzerland, there are two distinct ways of pronouncing **r**. One way is the rolled **r** as is heard in Italian or Russian. The other is the so-called guttural **r** that is a sound made near the back of the tongue. In German the guttural sound is used when the **r** is located at the beginning of a word. For example, **rot** means *red* and is pronounced **rote**, with a guttural sound distinctly similar to a French **r**. When this letter is at the end of a syllable or word, particularly in the combination **er**, it sounds more like **uh** and does not resemble an **r**. It is similar to a final **r** in British English. For example, **Zucker** means *sugar* and is pronounced **tsoo-kuh**.

When a **b** or a **d** is located at the end of a prefix or word, they are pronounced **p** and **t** respectively. For example, **starb** means *died* and is pronounced **shtahrp**. The word **abfahren** means *to depart* and is pronounced **ahp-fahr-en**. The noun **Land** means *country* and is pronounced **lunt**. The word **Kind** means *child* and is pronounced **kint**.



SHORT AND LONG VOWELS

Vowels tend to be pronounced short before a double consonant and long before a single consonant or a consonant preceded by **h**. Let's look at some examples.

German	German Pronunciation	English
lassen	(luhs-sen) long	to let
lasen	(lah-zen) short	read
stehlen	(shtay-len) long	to steal
stellen	(shtel-len) short	to put
gib	(geep) long	give
Mitte	(mit-teh) short	middle
Hof	(hofe) long	court, yard
hoffen	(haw-fen) short	to hope
tun	(toon) long oo	to do
Suppe	(zoo-peh) short oo	soup

In English the combination *oo* may look the same in many words, but that vowel combination has two pronunciations. For example, long *oo*—*moon*, *soon*; and short *oo*—*look*, *shook*. When learning German, however, English speakers tend to use the long **oo** sound for all words that have the vowel **u**. But the short and long **oo** sounds must be distinguished in German, as well.

Oral Practice

Say each word out loud. Look at the pronunciation on the right to check your accuracy.

German	English	German Pronunciation
1. stören	to disturb	(ster-ren)
2. gelacht	laughed	(geh-lah <i>ch</i> t)
3. Kaffee	coffee	(kah-fay)
4. Brötchen	roll	(br e rt- <i>ch</i> en)
5. Schlange	snake	(shlahng-eh)
6. jünger	younger	(y ue ng-uh)
7. floh	fled	(flow)
8. Sprüche	sayings	(shpr uech -eh)



9. gelb	yellow	(gelp)
10. Band	ribbon	(bunt)

German Cognates

Cognates are words that are identical or very similar in two languages. And that can be problematic, because English speakers sometimes pronounce the German cognate with the English pronunciation. Here are some example words in German with their pronunciations and the English equivalents. Take special note of the German pronunciations.

German	German Pronunciation	English
Auto	(ow-toe)	auto
Adresse	(ah-dres-seh)	address
effektiv	(ay-feck-teef)	effective
Konflikt	(kone-flickt)	conflict
minus	(mee-noos)	minus
Präsident	(pray-zee-dent)	president
Problem	(proe-blame)	problem
Service	(zare-veese)	service

Many words that end in *-tion* in English also do in German. But that syllable is pronounced **-tsee-own** in German.

Position	(poe-zee-tsee-own)	position
Konstitution	(kone-stee-too-tsee-own)	constitution

Perhaps you have already noticed that all German nouns—whether proper or common—are capitalized. Here are a few more examples:

German	German Pronunciation	English
Name	(nah-meh)	name
Berlin	(bare-leen)	Berlin
Kapitalist	(kah-pee-tah-leest)	capitalist
Amerika	(ah-mare-ee-kah)	America



Pronounce the following German words out loud without looking at the pronunciations. Then check the correct pronunciation that is provided.

	German	English	German Pronunciation
1.	Pilot	pilot	(pee-lote)
2.	Professor	professor	(pro-fes-suh)
3.	attraktiv	attractive	(ah-trahk-teef)
4.	komisch	funny	(koe-mish)
5.	Tür	door	(t ue r)
6.	Kanada	Canada	(kah-nah-dah)
7.	halten	to hold	(hul-ten)
8.	blind	blind	(blint)
9.	Dialekt	dialect	(dee-ah-lekt)
10.	Alpen	Alps	(ahl-pen)
11.	Fenster	window	(fenn-stuh)
12.	schreiben	to write	(shry-ben)
13.	Diplomat	diplomat	(dee-ploh-maht)
14.	laufen	to run	(low-fen)
15.	Bier	beer	(beer)

QUIZ

Pronounce the following German words out loud. Check your accuracy by using the Answer Key at the back of this book to see the correct pronunciation.

German	English
1. fahren	to drive
2. spielen	to play
3. Kommunist	communist
4. Frau	woman



1	/
÷	-

-0

5. Kreide	chalk
6. Buch	book
7. allein	alone
8. spülen	to rinse
9. tanzen	to dance
10. Mutter	mother

CHAPTER 2

People and Names

In this chapter you will learn: German Names People Definite Articles Conjugation of German Verbs Places Greetings

German Names

The United States consists of people from many lands, and one of those lands is Germany. For over two centuries Germans have come to this country with their culture, their traditions, and their names. Consequently, you may find that you already know many German names.



Some names are considered traditional or maybe even called old-fashioned. But just like in English, as time goes by, old-fashioned names come back into vogue. Here are just a few:

Für Jungen For Boys	Für Mädchen For Girls
Gerhardt	Luise
Reinhardt	Gretchen
Helmut	Angelika
Werner	Frieda
Heinrich	Waltraud

In Germany today you will encounter a variety of names, some that come from other cultures, and some that are currently in fashion but will gradually lose their popularity and be replaced by a new trend. For example:

Für Jungen For Boys	Für Mädchen For Girls
Erik	Gudrun
Boris	Tanja
Christoph	Natascha
Felix	Angela
Nils	Iris

Oral Practice

Practice saying the following list of sentences out loud. Then for the last sentence, fill in the blank with your own name.

Mein Name ist Gerhardt.	My name is Gerhardt.
Mein Name ist Frieda.	My name is Frieda.
Mein Name ist Boris.	My name is Boris.
Mein Name ist Tanja.	My name is Tanja.
Mein Name ist	My name is



ASKING SOMEONE'S NAME

When you ask for someone's name, you say:

Was ist Ihr Name?

What is your name?

Interestingly, German has another way of asking for or for giving someone's name. The verb **heißen** is used in these sentences. This verb means *to be called*. When you use it in a sentence, it will have the same translation as **Mein Name** ist _____.

What is your Name?	My name is Marianne.
Was ist Ihr Name?	Mein Name ist Marianne.
Wie heißen Sie?	Ich heiße Marianne.

Oral Practice

Practice asking someone's name and telling what your name is.

Wie heißen Sie?	What is your name?
Ich heiße Helmut.	My name is Helmut.
Ich heiße Luise.	My name is Luise.
Ich heiße Werner.	My name is Werner.
Ich heiße Gudrun.	My name is Gudrun.
Ich heiße	<i>My name is</i>

Notice that in the question **Wie heißen Sie?** the verb has an **-en** ending. In the answer **Ich heiße...**, the verb has an **-e** ending. This difference is important and will be explained fully a little later. For now, use **heißen** in the question and **heiße** in the answer.

GERMAN TITLES

Just as in English, Germans use a title with their last names in formal situations or when providing official information about themselves. The word for *Mr*. before a man's last name is **Herr**, and the word for *Ms.*, *Mrs.*, or *Miss* before a woman's last



name is **Frau**. There is another feminine title: **Fräulein** (*Miss*). German tends to shy away from using this title, and all women, married or single, are addressed with **Frau**. Let's look at some example sentences in the following Oral Practice section.

Oral Practice

Practice saying the following list of sentences out loud. At the end of the series of sentences, provide your own last name.

Wie heißen Sie, bitte?	What is your name, please?
Ich heiße Braun. Werner Braun.	My name is Braun. Werner Braun.
Guten Tag, Herr Braun.	Hello, Mr. Braun.
Ich heiße Schiller. Tanja Schiller.	My name is Schiller. Tanja Schiller.
Guten Tag, Frau Schiller.	Hello, Ms. Schiller.
Ich heiße Schneider. Friedrich Schneider.	My name is Schneider. Friedrich Schneider.
Guten Tag, Herr Schneider.	Hello, Mr. Schneider.
Ich heiße Keller. Marianne Keller.	My name is Keller. Marianne Keller.
Guten Tag, Frau Keller.	Hello, Mrs. Keller.
Ich heiße	<i>My name is</i>
Guten Tag, (Herr/Frau)	Hello, (Mr./Mrs.)

Written Practice 1

Using the names in parentheses, write the two ways you can give your name. For example:

(Albert)	Ich heiße Albert.	Mein Name ist Albert.
1. (Martin)		
2. (Tina)		
3. (Herr Schäfer)		
4. (Frau Kamps)		
5. (Boris Becker)		



6.	(Maria Schell)		•	
7.	(Professor Bach)		•	
8.	(Doktor Berg)		•	
9.	(Iris)	·	•	
10.	(your own name)	,	•	

People

Since English and German are related languages, it's no surprise that there are many words in both languages that resemble one another. These words are called cognates. English and German share a variety of cognates absorbed from other sources as well.

Many cognates refer to people. For example:

der Artist	artist; performer	der Mechaniker	mechanic
der Boss	boss	der Pilot	pilot
der Diplomat	diplomat	der Professor	professor
der Clown	clown	der Reporter	reporter
der Kapitalist	capitalist	der Student	student
der Mann	man	der Vater	father

The German words in this list are used only to describe men. English speakers tend to avoid using words that specify a gender role, but German is different. The makeup of the language requires specifying gender, therefore many nouns add the suffix **-in** to signal that the person described is female. Let's look at some feminine nouns or nouns that refer to women. Some of them will have the suffix **-in**.

die Artistin	artist; performer	die Mutter	mother
die Dame	lady	die Pilotin	pilot
die Frau	woman	die Professorin	professor
die Kapitalistin	capitalist	die Reporterin	reporter
die Lehrerin	teacher	die Sängerin	singer
die Mechanikerin	mechanic	die Studentin	student

If you know the feminine form of a word ends in **-in**, simply remove the suffix and you will have the masculine form of that word. For example:



FeminineMasculinedie Lehrerinder Lehrerdie Sängerinder Sänger

Written Practice 2

Change each of the following masculine nouns to feminine nouns and include the definite article.

1.	der Diplomat
	der Student
3.	der Artist
4.	der Kommunist
	der Mechaniker
	der Optimist
	der Pilot
	der Manager

Definite Articles

Feminine nouns use **die** (*the*) as their definite article, and masculine nouns use **der** (*the*). German also has a third gender: neuter. The definite article for neuter nouns or inanimate objects is **das** (*the*), for example, **das Haus** (*the house*). But many German nouns are considered masculine, feminine, or neuter even though they are not referring to males, females, or inanimate objects. For example:

Masculine		Feminine		Neuter	
der Wagen	car	die Lampe	lamp	das Baby	baby
der Schuh	shoe	die Schule	school	das Kind	child
der Arm	arm	die Hand	hand	das Mädchen	girl

This concept of gender, although not difficult, is new to English speakers and requires some getting used to. Be patient with it, and it will gradually fall in line for you. Just accept the fact that you have to be aware of three forms of the definite article (**der**, **die**, **das**) and not just one as in English (*the*).

When you ask *who* someone is, you use **wer** (**Wer** ist **das**? *Who is that*?). The answer always begins with **Das** ist... (*That is* . . .).

Das ist	der Lehrer.
	die Lehrerin.
	das Kind.
	das Mädchen.
	der Professor.
	die Mutter.
	Erik.
	Frau Schneider.

Oral Practice

Practice saying the following list of sentences out loud.

Wer ist das?	Who is that?
Das ist der Lehrer.	That is the teacher.
Wer ist das?	Who is that?
Das ist die Professorin.	That is the professor.
Wer ist das?	Who is that?
Das ist der Student.	That is the student.
Wer ist das?	Who is that?
Das ist der Pilot.	That is the pilot.
Wer ist das?	Who is that?
Das ist die Mutter.	That is the mother.
Wer ist das?	Who is that?
Das ist der Vater.	That is the father.
Wer ist das?	Who is that?
Das ist Professor Schäfer.	That is Professor Schäfer.



Wer ist das?	Who is that?
Das ist Frau Kamps.	That is Frau Kamps.

Now practice saying these sentences out loud.

Wie heißt der Herr?	What is the gentleman's name?
Der Herr heißt Schneider. Konrad Schneider.	The gentleman's name is Schneider. Konrad Schneider.
Wie heißt die Dame?	What is the lady's name?
Die Dame heißt Bauer. Angela Bauer.	The lady's name is Bauer. Angela Bauer.
Wie heißt die Studentin?	What is the student's name?
Die Studentin heißt Tanja.	The student's name is Tanja.
Wie heißt der Reporter?	What is the reporter's name?
Der Reporter heißt Herr Bach.	The reporter's name is Mr. Bach.
Wie heißt das Baby?	What is the baby's name?
Das Baby heißt Gudrun.	The baby's name is Gudrun.
Wie heißt das Kind?	What is the child's name?
Das Kind heißt Felix.	The child's name is Felix.

Conjugation of German Verbs

You have probably noticed that **heißt** in the previous sentences looks a little different from what it looked like in earlier examples (**heiße**). When it is used with a word that describes a person other than the speaker, its form is **heißt**. For example:

Sie heißen	you are called (your name is)
ich heiße	I am called (my name is)
das Kind heißt	the child is called (the child's name is)
der Mann heißt	the man is called (the man's name is)
die Dame heißt	the lady is called (the lady's name is)
der Lehrer heißt	the teacher is called (the teacher's name is)





This change of endings on a verb is called a conjugation. There are conjugations in English, but they are simpler in form than German conjugations. Most English verbs add an -s in the third person singular of the present tense, and the plural forms of other persons have no added ending.

I speak, you speak, he speaks, we speak, they speak

I learn, you learn, he learns, we learn, they learn

Only the verb to be is more complicated:

I am, you are, he is, we are, they are

The difference of the endings on **heißen** is part of the German conjugation. Verb conjugations will be taken up fully later in this book.

Oral Practice

Practice saying the following list of sentences out loud.

Wie heißen Sie?	What is your name?
Ich heiße Tina.	My name is Tina.
Mein Vater heißt Karl.	My father's name is Karl.
Wie heißen Sie?	What is your name?
Ich heiße Robert.	My name is Robert.
Mein Vater heißt Gerhardt.	My father's name is Gerhardt.
Wie heißen Sie?	What is your name?
Ich heiße Wilhelm.	My name is Wilhelm.
Mein Vater heißt Wilhelm.	My father's name is Wilhelm.
Ich heiße Robert. Mein Vater heißt Gerhardt. Wie heißen Sie? Ich heiße Wilhelm.	My name is Robert. My father's name is Gerhardt. What is your name? My name is Wilhelm.



Written Practice 3

Write the question that asks a person's name. Then write responses to that question with the names shown in parentheses. For example:

	(Karl) <u>Wie heißen Sie?</u>		
	Ich heiße Karl.		
1.	(Angela)		
2.	(Herr Bauer)		
3.	(Thomas)	 ?	
4.	(Frau Kamps)		
5.	(Gudrun Klein)	?	

Places

Many cities and countries have similar names in both English and German. Let's look at a few.

German	English
German	English
Amerika	America
Berlin	Berlin
Dänemark	Denmark
England	England
Hamburg	Hamburg
Hannover	Hanover
Kanada	Canada
Mexiko	Mexico
Paris	Paris
Polen	Poland
Rom	Rome
Warschau	Warsaw



The word for *German* is **Deutsch**. The English word *Dutch* is a similar word but refers to the Netherlands and not to Germany. The word for *Germany* is **Deutsch-land**. And a German city that may not be recognized by its German spelling is **München** (*Munich*).

German words for two general locations are **hier** and **da** (or **dort**), which mean respectively *here* and *there*. A sentence that gives someone's location is composed of a subject, the verb **ist**, and the location, usually following the preposition **in**.

Herr Bauer ist...

in Berlin. in Mexiko. in Frankfurt. in Amerika. hier. dort.

Now that you know some countries and cities, you can begin to ask where (**wo**) someone is.

Oral Practice

Practice saying the following list of sentences out loud.

Wo ist Herr Schneider?	Where is Mr. Schneider?
Herr Schneider ist in Deutschland.	Mr. Schneider is in Germany.
Wo ist Professor Gelb?	Where is Professor Gelb?
Professor Gelb ist in Amerika.	Professor Gelb is in America.
Wo ist der Lehrer?	Where is the teacher?
Der Lehrer ist in Paris.	The teacher is in Paris.
Wo ist die Studentin?	Where is the student?
Die Studentin ist in Berlin.	The student is in Berlin.
Wo ist das Kind?	Where is the child?
Das Kind ist hier.	The child is here.
Wo ist der Vater?	Where is the father?



Der Vater ist da. Wo ist die Reporterin? Die Reporterin ist in Warschau. Wo ist Frau Bauer? Frau Bauer ist in Dänemark. The father is there. Where is the reporter? The reporter is in Warsaw. Where is Mrs. Bauer? Mrs. Bauer is in Denmark.

Written Practice 4

Use the nouns in parentheses that refer to a person to ask where someone is. Then use the noun that refers to a place to answer the question. For example:

(Martin/Berlin) Wo ist Martin?	
Martin ist in Berlin.	
(das Kind/hier)	?
(mein Vater/dort)	
(Erik/Deutschland)	
(Thomas/da)	 ?
(Iris/München)	 ?
	(das Kind/hier) (mein Vater/dort) (Erik/Deutschland) (Thomas/da)

Greetings

You now know three interrogative words: **wer** (*who*), **wie** (*how*), and **wo** (*where*). In the expression **Wie heißt der Mann?** we translate **wie** as *what* (*What is the man's name?*). Actually, in German you're saying: *How is the man called?*

The phrase **Wie geht's?** (*How are you?*) is a very common expression in German. For example:

9



Guten Tag, Thomas. Wie geht's?	Hello, Thomas. How are you?
Gut, danke.	Fine, thanks.
Guten Tag, Tanja. Wie geht's?	Hello, Tanja. How are you?
Gut, danke.	Fine, thanks.
Guten Tag, Felix. Wie geht's?	Hello, Felix. How are you?
Gut, danke.	Fine, thanks.
Guten Tag, Gudrun. Wie geht's?	Hello, Gudrun. How are you?
Gut, danke.	Fine, thanks.

Although **Guten Tag** means literally *good day*, it is also used during the day to say *hello*. In the morning, you say **Guten Morgen** (*good morning*). In the evening, you say **Guten Abend** (*good evening*). And late at night, when you're about to go to bed, you say **Gute Nacht** (*good night*).

Oral Practice

In the following section you'll find some common exchanges between two people meeting on the street. Practice saying these brief dialogues out loud.

Good day, Mr. Schneider.
Hello, Wilhelm. How are you?
Fine, thanks.
Good morning, Ms. Benz.
Hello, Karl. How are you?
Fine, thanks.
Good evening, Dr. Bauer.
Hello, Tina. How are you?
Fine, thanks.



At bedtime you say:

Gute Nacht, Herr Dorf. Gute Nacht, Nils. Good night, Mr. Dorf. Good night, Nils.

Written Practice 5

Write a greeting to the people whose names are given in parentheses. Note the time of day indicated. For bedtime, write the appropriate phrase.

- in the morning (Onkel Peter) _______.
 in the evening (Herr Schneider) _______.
 in the afternoon (Frau Keller) _______.
 bedtime (Martin) _______.
- When saying good-bye to someone, use the phrase **Auf Wiedersehen** (*till I see you again*). It is sometimes said without **auf**: just **Wiedersehen**. And occasionally you'll hear **Auf Wiederschauen**. In casual conversation, you can use the word **Tschüs** (*so long*).

Oral Practice

Practice saying the following brief dialogues out loud.

Guten Tag, Frau Bach.	Hello, Ms. Bach.
Guten Tag, Felix. Wie geht's?	Hello, Felix. How are you?
Gut, danke.	Fine, thanks.
Auf Wiedersehen, Felix.	Good-bye, Felix.
Auf Wiedersehen, Frau Bach.	Good-bye, Ms. Bach.
Two more people:	
Guten Morgen, Helmut.	Good morning, Helmut.
Guten Morgen, Luise. Wie geht's?	Good morning, Luise. How are you?
Gut, danke.	Fine, thanks.



Auf Wiederschauen, Luise.	Good-bye, Luise.
Auf Wiederschauen, Helmut.	Good-bye, Helmut.
Two more people:	
Guten Abend, Karl.	Good evening, Karl.
Guten Abend, Natascha. Wie geht's?	Good evening, Natascha. How are you?
Gut, danke.	Fine, thanks.
Tschüs, Natascha.	So long, Natascha.
Tschüs, Karl.	So long, Karl.

Written Practice 6

Greet each person and ask how he or she is. Translate the English expressions in parentheses into German to form your sentences. For example:

	(good day/Karl) Guten Tag, Karl.	
	Wie geht's?	
1.	(good day/Helga)	
2.	(good morning/Thomas)	
3.	(good evening/Tanja)	·
4.	(good day/Herr Bach)	
5.	(good morning/Rita)	
6.	(good evening/Frau Kamps)	?
		?

QUIZ

30

Write the feminine forms of the masculine nouns provided, using the definite articles. For example:

der Professor die Professorin

- 1. der Lehrer _____
- 2. der Reporter _____

Using the names provided in parentheses, write the two ways that you tell someone your name. For example:

(Karl) <u>Mein Name ist Karl.</u>	
Ich heiße Karl.	
Ich heiße Karl.	

- 3. (Gudrun)
- 4. (Felix)

Using the name in parentheses, ask who someone is and give the answer. For example:

(Martin) <u>Wer ist das?</u>	
Das ist Martin.	

5. (Tanja) _____?



Use the nouns in parentheses that refer to a person to ask where someone is. Then use the nouns that refer to a place to answer the questions. For example:

(der Mann/London) <u>Wo ist der Mann?</u> Der Mann ist in London.	
6. (der Pilot/Polen)	?
7. (die Frau/Rom)	

Circle the letter of the word or phrase that best completes each sentence.

8 ist das?	
(a) Helmut	(c) Name
(b) Wer	(d) Heißen
9. Das Mädchen heißt	
(a) Herr	(c) Angela
(b) Frau	(d) Erik
10. Wie geht's? Gut,	
(a) Morgen	(c) hier
(b) danke	(d) wer

This page intentionally left blank

CHAPTER 3

Asking Questions

In this chapter you will learn: Asking Questions with Wer Indefinite Articles Possessive Adjective Mein Yes or No Questions Using Oder for Differentiation Asking Questions with Was Asking Questions with Wo Possessive Adjective Ihr About the German-Speaking World Wer ist das? You already know what that question means: *Who is that*? The answer will always be a person. Let's meet some new people, so you can begin forming questions about them.

der Bruder	brother	der Junge	boy
die Schwester	sister	das Mädchen	girl
der Freund	friend	der Onkel	uncle
die Freundin	friend; girlfriend	die Tante	aunt
der Großvater	grandfather	der Sohn	son
die Großmutter	grandmother	die Tochter	daughter

Notice the gender of the previous nouns and the use of the definite articles **der**, **die**, and **das**. Except for **das Mädchen**, the masculine and feminine nouns happen to conform to the sexual gender of the person. Remember that that will not always be the case.

Indefinite Articles

Just as in English, German has indefinite articles. In English, the indefinite articles are *a* and *an*. In German, they are **ein** and **eine**. Use **ein** with all masculine and neuter nouns, and use **eine** with all feminine nouns. For example:

der Lehrer	the teacher	ein Lehrer	a teacher
das Haus	the house	ein Haus	a house
die Lehrerin	the teacher	eine Lehrerin	a teacher

Possessive Adjective *Mein*

The same endings are used with the possessive adjective **mein** (my). Use **mein** with all masculine and neuter nouns, and use **meine** with all feminine nouns. For example:

der Wagen	the car	mein Wagen	my car
das Kind	the child	mein Kind	my child
die Lampe	the lamp	meine Lampe	my lamp



In a response to the question **Wer ist das?** (*Who is that?*), the definite article, indefinite article, or the possessive adjective **mein** can be used.

Wer ist das?

Das ist die Lehrerin. Das ist ein Freund. Das ist meine Tante.

Oral Practice

Practice asking who someone is and answering each question out loud.

Wer ist das?	Who is that?
Das ist ein Freund.	That is a friend.
Wer ist das?	Who is that?
Das ist eine Freundin.	That is a friend.
Wer ist das?	Who is that?
Das ist mein Bruder.	That is my brother.
Wer ist das?	Who is that?
Das ist meine Schwester.	That is my sister.
Wer ist das?	Who is that?
Das ist mein Onkel.	That is my uncle.
Wer ist das?	Who is that?
Das ist meine Tante.	That is my aunt.
Wer ist das?	Who is that?
Das ist mein Großvater.	That is my grandfather.
Wer ist das?	Who is that?
Das ist meine Tochter.	That is my daughter.

Yes or No Questions

You can respond to many questions with **ja** or **nein** (*yes* or *no*). Notice that the questions that require a **ja** or **nein** answer begin with a verb and the verb is followed by



a subject (**das**). In the following examples the verb used is **ist**, followed by **das**. It's the same word order we use in English for such questions. For example:

Ist das ein Professor?	Is that a professor?
Ja, das ist ein Professor.	Yes, that is a professor.
Ist das eine Schule?	Is that a school?
Ja, das ist eine Schule.	Yes, that is a school.

When you negate an answer with **nein**, you must use the negative **kein** (*not a, not any, none*), which follows the verb **ist** in the sentence. Use the following pattern when answering questions in the positive (**ja**) or in the negative (**nein**).

Ist das ein _____? Ja, das ist ein _____. Nein, das ist kein _____.

For example:

Ist das ein Haus?	Is that a house?	
Nein, das ist kein Haus.	No, that is not a house.	
Das ist ein Museum.	That is a museum.	
Ist das eine Lampe?	Is that a lamp?	
Nein, das ist keine Lampe.	No, that is not a lamp.	
Das ist eine Vase.	That is a vase.	

However, if a definite article (**der**, **die**, **das**) or a possessive pronoun precedes a noun that is negated, **nicht** is used in place of **kein**.

Ist das der Lehrer?		
Ja, das ist der Lehrer.	Yes, that is the teacher.	
Nein, das ist nicht der Lehrer.	No, that is not the teacher.	
Ist das Ihr Bruder?		
Ja, das ist mein Bruder.	Yes, that is my brother.	
Nein, das ist nicht mein Bruder.	No, that is not my brother.	



Written Practice 1

Answer each question in the negative using **nein** and **nicht**. For example:

Ist der Mann zu Hause? <u>Nein, der Mann ist nicht zu Hause</u>.

Oral Practice

Practice saying each question and answer out loud.

Ist das der Onkel?	Is that the uncle?
Ja, das ist der Onkel.	Yes, that is the uncle.
Nein, das ist nicht der Onkel. Das ist der Großvater.	No, that is not the uncle. That is the grandfather.
Ist das ein Freund?	Is that a friend?
Ja, das ist ein Freund.	Yes, that is a friend.
Nein, das ist kein Freund. Das ist mein Bruder.	No, that is not a friend. That is my brother.
Ist das die Großmutter?	Is that the grandmother?
Ja, das ist die Großmutter.	Yes, that is the grandmother.
Nein, das ist nicht die Großmutter. Das ist meine Tante.	No, that is not the grandmother. That is my aunt.
Ist das eine Freundin?	Is that a friend?
Ja, das ist eine Freundin.	Yes, that is a friend.
Nein, das ist keine Freundin. Das ist meine Schwester.	No, that is not a friend. That is my sister.

Using Oder for Differentiation

When you add the word **oder** (*or*) to questions, you can ask for a differentiation between two people or things.

Ist das eine Schule oder ein Museum?	Is that a school or a museum?
Das ist ein Museum.	That is a museum.
Ist das der Bruder oder der Sohn?	Is that the brother or the son?
Das ist der Bruder.	That is the brother.
Ist das Gudrun oder Tanja?	Is that Gudrun or Tanja?
Das ist Tanja.	That is Tanja.
Ist das eine Professorin oder eine Lehrerin?	Is that a professor or a teacher?
Das ist eine Lehrerin.	That is a teacher.

Written Practice 2

For each of the pairs of words in parentheses, write a question asking to differentiate between the two people or things. Answer with either one of the words in the pair. For example:

	(Karl/Helmut) <u>Ist das Karl oder Helmut?</u> Das ist Karl.	
1.	(ein Professor/ein Lehrer)	?
2.	(der Vater/der Großvater)	· ?
3.	(eine Lampe/eine Vase)	 ?
4.	(Frau Bauer/Frau Schäfer)	 ?



Asking Questions with Was

Was ist das? (*What is that?*) This question asks *what* something is and, therefore, inquires about inanimate objects. Let's become acquainted with some objects, so you can begin forming questions with **was** (*what*).

das Auto	ein Auto	car
das Buch	ein Buch	book
das Gymnasium	ein Gymnasium	secondary school
das Heft	ein Heft	notebook
das Sweatshirt	ein Sweatshirt	sweatshirt
der Bleistift	ein Bleistift	pencil
der Computer	ein Computer	computer
der Fluss	ein Fluss	river
der Kuli	ein Kuli	ballpoint pen
der Park	ein Park	park
die Bibliothek	eine Bibliothek	library
die Stadt	eine Stadt	city
die Uhr	eine Uhr	clock
die Wohnung	eine Wohnung	apartment
die Zeitung	eine Zeitung	newspaper

The response to the question **Was ist das?** (*What is that?*) will follow **Das ist...** and can be composed of a noun modified by a definite article, indefinite article, or the possessive adjective **mein**, as shown here:

Das ist...

der Park. die Zeitung. ein Sweatshirt. eine Uhr. mein Kuli. meine Wohnung.

40

Oral Practice

Practice asking these questions and giving the answers out loud.

Ist das ein Buch oder ein Heft?	Is that a book or a notebook?
Das ist ein Buch.	That is a book.
Ist das eine Bibliothek oder ein Gymnasium?	Is that a library or a secondary school?
Das ist eine Bibliothek.	That is a library.
Was ist das?	What is that?
Das ist mein Computer.	That is my computer.
Was ist das?	What is that?
Das ist meine Zeitung.	That is my newspaper.
Was it das?	What is that?
Das ist ein Fluss.	That is a river.
Was ist das?	What is that?
Das ist eine Uhr.	That is a clock.
Ist das eine Wohnung?	Is that an apartment?
Ja, das ist eine Wohnung.	Yes, that is an apartment.
Nein, das ist keine Wohnung. Das ist ein Haus.	No, that is not an apartment. That is a house.
Ist das ein Bleistift?	Is that a pencil?
Ja, das ist ein Bleistift.	Yes, that is a pencil.
Nein, das ist kein Bleistift. Das ist ein Kuli.	No, that is not a pencil. That is a ballpoint pen.
Ist das eine Stadt.	Is that a city?
Ja, das ist eine Stadt.	Yes, that is a city.

Asking Questions with Wo

Wo ist...? (*Where is* . . . ?) When asked *where* someone or something is, you can respond with a city or country name. Or you might use the expression **weit von hier** (*far from here*). In its negated form it's **nicht weit von hier** (*not far from here*). You



can use **zu Hause** to say that someone is *at home*. In its negated form you say **nicht zu Hause** (*not at home*). For example:

Wo ist Herr Weber?	Where is Mr. Weber?
Herr Weber ist in Deutschland.	Mr. Weber is in Germany.
Wo ist das Gymnasium?	Where is the secondary school?
Das Gymnasium ist weit von hier.	The secondary school is far from here.
Wo ist der Park?	Where is the park?
Der Park ist nicht weit von hier.	The park is not far from here.
Wo ist Frau Bach?	Where is Ms. Bach?
Frau Bach ist zu Hause.	Ms. Bach is at home.

A response to the question **Wo ist...?** (*Where is* . . .?) consists of any phrase that shows location. Many such phrases begin with the preposition **in**.

Die Frau ist	in Amerika.
	in London.
	zu Hause.
	nicht zu Hause.
	dort.
Mein Haus ist	in Berlin.
	hier.
	da.
	weit von hier.
	nicht weit von hier.

Oral Practice

Practice asking these questions and giving the answers out loud.

Wo ist der Pilot?	Where is the pilot?
Der Pilot ist in Hannover.	The pilot is in Hanover.
Wo ist die Bibliothek?	Where is the library?

The library is far from here.
Where is the museum?
The museum is not far from here.
Where is Professor Kamps?
Professor Kamps is at home.
Is Ms. Kamps at home?
Yes, Ms. Kamps is at home.
No, Ms. Kamps is not at home. Ms. Kamps is in Berlin.
Is your aunt at home?
Yes, my aunt is at home.
No, my aunt is not at home. My aunt is in Poland.

Written Practice 3

Write a question asking about the word or phrase in parentheses. Remember that **Wer ist das?** is used when referring to a person, **Was ist das?** refers to an object, and **Wo ist _____?** is used when referring to a place. For example:

(mein Vater) Wer ist das?		
	(das Haus) <u>Was ist das?</u>	
	(Berlin) Wo ist Berlin?	
1.	(der Pilot)	?
2.	(mein Bruder)	?
3.	(die Bibliothek)	?
4.	(Tante Ingrid)	?
5.	(München)	?



Possessive Adjective Ihr

Until now you have used only the possessive adjective **mein**. Use the possessive adjective **Ihr** to say *your*. Notice that **Ihr** is always written with a capital **i**. And like **eine** and **meine**, **Ihr** will have an **-e** ending with feminine nouns (**Ihre Mutter**).

Masculine	Feminine	Neuter
der Sohn	die Schwester	das Heft
ein Sohn	eine Schwester	ein Heft
mein Sohn	meine Schwester	mein Heft
Ihr Sohn	Ihre Schwester	Ihr Heft

Let's look at some example sentences with Ihr.

Ist das Ihr Wagen oder mein Wagen?	Is that your car or my car?
Das ist Ihr Wagen.	That is your car.
Ist das Ihre Zeitung oder meine Zeitung?	Is that your newspaper or my newspaper?
Das ist Ihre Zeitung.	That is your newspaper.
Ist das Ihr Heft oder mein Heft?	Is that your notebook or my notebook?
Das ist Ihr Heft.	That is your notebook.

Oral Practice

Practice asking these questions and giving the answers out loud.

Wo ist Ihr Vater?	Where is your father?
Mein Vater ist zu Hause.	My father is at home.
Wo ist Ihre Schwester?	Where is your sister?
Meine Schwester ist in Hamburg.	My sister is in Hamburg.
Wo ist Ihre Großmutter?	Where is your grandmother?
Meine Großmutter ist in Rom.	My grandmother is in Rome.
Ist Ihr Onkel in Berlin?	Is your uncle in Berlin?
Nein, mein Onkel ist nicht in Berlin. Mein Onkel ist in Heidelberg.	No, my uncle is not in Berlin. My uncle is in Heidelberg.



Ist Ihre Freundin zu Hause?Is your girlfriend at home?Nein, meine Freundin ist nicht zu Hause.
Meine Freundin ist in Amerika.No, my girlfriend is not at home.
My girlfriend is in America.Ist Ihr Auto hier?Is your car here?Nein, mein Auto ist weit von hier.No, my car is far from here.

Written Practice 4

Ask the question whether something or someone is here with each of the words in parentheses. Use **Ihr** or **Ihre** appropriately. For example:

(Haus) Ist Ihr Haus hier? (Is your house here?)

(Lampe) Ist Ihre Lampe hier? (Is your lamp here?)

1. (Schwester)	?
2. (Vater)	?
3. (Tante)	?
4. (Wagen)	?
5. (Schule)	?

About the German-Speaking World

The three major countries that use German as the official language or one of the official languages are:

Deutschland Germany Österreich Austria die Schweiz Switzerland

Notice that **die Schweiz** is always said with the definite article much the same way that English says *the Netherlands* or *the Ukraine*. When you say that you are in Switzerland, the definite article changes: **in der Schweiz**. This does not occur with Germany and Austria: **in Deutschland** and **in Österreich**.

As German speakers travel about the three German-speaking countries, they communicate with little difficulty. There are regional pronunciations and local dialects, but since everyone is taught **Hochdeutsch** (*High German*) in the educational system, everyone has command of the standard language. Dialects are usually limited to a community or small region.



If someone comes from Germany, his or her nationality is described like this:

Der Mann ist Deutscher. Die Frau ist Deutsche.

The man is German. The woman is German.

If someone comes from Austria, you say:

Mein Onkel ist Österreicher.My uncle is Austrian.Meine Tante ist Österreicherin.My aunt is Austrian.



If someone comes from Switzerland, you say:

Der Lehrer ist Schweizer. Die Lehrerin ist Schweizerin.

The teacher is Swiss.

If someone comes from the United States, he or she is called Amerikaner:

Ihr Freund ist Amerikaner. Ist Ihre Freundin Amerikanerin? Your friend is an American. Is your girlfriend an American?

Oral Practice

46

Practice asking these questions and giving the answers out loud.

Wo ist Ihr Freund? Where is your friend? Mein Freund ist in der Schweiz. *My friend is in Switzerland.* Ist Ihr Freund Schweizer? Is your friend Swiss? Nein, mein Freund ist kein Schweizer. No, my friend is not Swiss. Mein Freund ist Deutscher. My friend is German. Wo ist Ihre Lehrerin? Where is your teacher? Meine Lehrerin ist in Österreich. My teacher is in Austria. Ist Ihre Lehrerin Österreicherin? Is your teacher Austrian? Ja, meine Lehrerin ist Österreicherin. Yes, my teacher is Austrian. Wo ist Ihre Tante? Where is your aunt? Meine Tante ist in Bern. My aunt is in Bern. Ist Ihre Tante Schweizerin? Is your aunt Swiss? Nein, meine Tante ist keine Schweizerin. No, my aunt is not Swiss. Meine Tante ist Deutsche. *My aunt is German.*



Written Practice 5

Complete each sentence with any appropriate word or phrase. For example:

Mein Freund ist Schweizer. 1. Ist das ein Museum oder _____? 2. Wo ist _____? 3. Der Mann ist mein _____? 4. _______ist das? 5. Ist die Frau Ihre Mutter oder _____? 6. Die Dame ist eine _____? 7. Mein Bruder ist in ______? 8. _______ist nicht weit von hier. 9. _______heißt Professor Schmidt. 10. Ist das Ihre _____?

QUIZ

Write each noun with ein, mein, and Ihr. For example:

	das Haus	ein Haus	mein Haus	Ihr Haus
1.	das Auto			
2.	die Bibliothek			
3.	das Mädchen			



Write two answers to each question, one with **ja** and the other with **nein** and **nicht** or **nein** and **kein**. For example:

Ist der Mann Deutscher? Ja, der Mann ist Deutscher. Nein, der Mann ist kein Deutscher.

- 4. Ist Ihr Professor in Deutschland?
- 5. Ist Ihre Freundin Österreicherin?

Using **wer**, **was**, **wie**, or **wo**, write a question about the word or phrase in bold print in each of the sentences. For example:

Der Mann heißt Helmut. Wie heißt der Mann?

- 6. Mein Onkel ist in der Schweiz.
- 7. Das ist **die Bibliothek**.

Circle the letter of the word or phrase that best completes each sentence.

- 8. Der _____ ist mein Freund.
 - (a) Dame (c) Mädchen
 - (b) Kind (d) Junge

9.	9. Wo ist Bleistift?		
	(a) mein	(c) eine	
	(b) Ihre	(d) das	
10. Ist das ein Haus ein Museum?			
	(a) oder	(c) in der	
	(b) in	(d) was	



This page intentionally left blank

CHAPTER 4

Describing People and Things

In this chapter you will learn: Using the Verb Sein Pronouns Using the Verb Heißen Some Useful Adjectives Asking Questions with Wann and Warum Asking Wie geht's? Cardinal Numbers One to Ten

Using the Verb Sein

An infinitive is the unconjugated form of a verb that expresses the action of the verb but does not indicate the person (first, second, or third) or number (singular or plu-



ral) doing the action. The English infinitive for **sein** is *to be*. The German infinitive for *to be* is **sein**.

In Chapter 2, you were introduced to the third person singular conjugation (ist) of the infinitive sein (*to be*).

Was ist das? *What is that?* Das ist mein Buch. *That is my book*.

But just like English, German has other conjugations of that verb. In English they are:

	Singular	Plural
First person	I am	we are
Second person	you are	you are
Third person	he is	they are
		she is
		it is

Pronouns

The German pronouns fall into the categories of singular and plural like English, and they likewise are distinguished by being first, second, or third person pronouns. Let's look at the conjugation of **sein** to see what happens to this verb when conjugated with the various pronouns.

Conjugation of the verb **sein** in the present tense:

	Singular		Plural	
First person	ich bin	I am	wir sind	we are
Second person	du bist	you are	ihr seid	you are
	Sie sind	you are	Sie Sind	you are
Third person	er ist	he is	sie sind	they are
	sie ist	she is		
	es ist	it is		

After looking at this chart, you are undoubtedly aware of the frequent use of the pronoun *you*. Long ago, English included *thou* and *ye* among the words that mean *you*. Today, English speakers use only the pronoun *you* as both the singular and plural forms of the word and make no distinctions between formal or informal usage. German is different.

German makes a distinction between people with whom you are on a formal basis (strangers, your boss, a store clerk, a police officer, and so on), and those with whom you are on an informal basis (children, family members, friends).

When you are on a formal basis with one person or a group of people, you use the pronoun **Sie**. For example, when asking a stranger's name, you say:

When you are speaking to two or more strangers, you ask:

	Wie heißen Sie?	What are your names?
--	-----------------	----------------------

There is no difference between the singular and the plural for Sie in German.

But when you speak to children, family members, or friends, use the pronoun **du** (this is actually the counterpart of the old English word *thou*). **Du** is singular. You use it when speaking to one person:

The plural of **du** is **ihr**. Use this pronoun when speaking informally to two or more people:

	Wie heißt ihr?	What are your names
--	----------------	---------------------

The verb **sein** functions much like the English verb *to be* within sentences. Let's look at some example questions and answers using **sein** conjugated with the three forms of the pronoun *you*.

Sind Sie zu Hause?	Are you at home?
Ja, ich bin zu Hause.	Yes, I am at home.

or

Ja, wir sind zu Hause.	Yes, we are at home.
Bist du in Berlin?	Are you in Berlin?
Nein, ich bin nicht in Berlin.	No, I am not in Berlin.
Seid ihr in der Schweiz?	Are you in Switzerland?
Ja, wir sind in der Schweiz.	Yes, we are in Switzerland.



Oral Practice

Practice saying the following list of sentences out loud.

Ich bin Amerikaner.	I am an American.
Ich bin Amerikanerin.	I am an American.
Bist du Deutscher?	Are you German?
Sind Sie Deutsche?	Are you German?
Wo seid ihr?	Where are you?
Wir sind in Deutschland.	We are in Germany.
Sie sind nicht weit von hier.	They are not far from here.
Wo ist Ihr Vater?	Where is your father?
Er ist in Hamburg.	He is in Hamburg.
Wo ist Ihre Freundin?	Where is your girlfriend?
Sie ist in Österreich.	She is in Austria.
Wo ist Ihr Heft?	Where is your notebook.
Es ist zu Hause.	It is at home.

Written Practice 1

Provide the conjugated forms for the verb **sein** with the pronouns and nouns below.

ich
sie (<i>they</i>)
du
sie (she)
ihr
Ihr Bruder
die Studentin
er
es
wir



Using the Verb Heißen

Let's look at the conjugation of the verb *heißen* in the present tense. As discussed in Chapter 2, this verb is used to tell what someone's name is. It literally means *to be called* but is most often translated as *one's name is*. For example:

Ich heiße Martin.	My name is Martin.
ich heiße	wir heißen
du heißt	ihr heißt
Sie heißen	Sie heißen
er, sie, es heißt	sie heißen

Notice that the pronouns **er**, **sie**, and **es** are used like their English counterparts (*he*, *she*, and *it*) to refer, respectively, to a male, a female, and an inanimate object. In German you also use **er** with all masculine nouns, **sie** with all feminine nouns, and **es** with all neuter nouns. For example:

Ist der Wagen neu?	Is the car (masculine) new?
Ja, er ist neu.	Yes, it is new.
Ist die Lampe neu?	Is the lamp (feminine) new?
Ja, sie ist neu.	Yes, it is new.
Ist das Kind krank?	Is the child (neuter) sick?
Ja, es ist krank.	Yes, he/she is sick.

The plural of **er**, **sie**, and **es** is **sie** (*they*). Perhaps it seems confusing at first that **sie** (*she*, *it*) and **sie** (*they*) look identical. But Germans have no trouble distinguishing these two pronouns: One is singular, and the other is plural, so the verb conjugations are different, making it clear which pronoun is being used.

In addition, there is the pronoun **Sie** (formal, singular, or plural *you*). Once again, there is no confusion in using this pronoun, because the context of a conversation or a text tells how it is being used.

56

Oral Practice

Practice saying the following list of sentences out loud.

Ist sie eine Freundin?	Is she a friend?
Sind sie in der Schweiz?	Are they in Switzerland?
Sind Sie Deutscher, Herr Bauer?	Are you German, Mr. Bauer?
Sie ist zu Hause.	She is at home.
Sie sind in Heidelberg.	They are in Heidelberg.
Sie sind der Professor.	You are the professor.
Die Vase? Wo ist sie?	The vase? Where is it?
Der Kuli? Wo ist er?	The ballpoint? Where is it?
Das Buch? Wo ist es?	The book? Where is it?

To avoid any possibility of confusion in this book, the pronoun **sie** will be identified as either **sie** *s*. (singular = *she*; *it*) or **sie** *pl*. (plural = *they*) where necessary. The pronoun **Sie** (*you*) is always capitalized and is, therefore, easily identifiable.

Remember, if you use a singular noun as the subject of the verb sein, use the conjugation form ist: mein Vater ist, das Mädchen ist, and so on.

Written Practice 2

Change the phrases in bold print below to the appropriate pronouns: **er**, **sie** *s*., **es**, or **sie** *pl*. For example:

Der Mann ist mein Freund. Er ist mein Freund.

1.	Mein Wagen ist hier.	<u> </u>
2.	Ist die Wohnung da?	?
3.	Das Haus ist weit von hier.	<u> </u>
4.	Wo ist Ihr Kind?	?
5.	Thomas und Karl sind zu Hause.	<u> </u>
6.	Wo ist meine Mutter ?	?



Write the appropriate pronoun substitution using **er**, **sie** *s*., **es**, or **sie** *pl*. for the following nouns.

- 7. Ihre Tante _____
- 8. Ihr Haus _____
- 9. mein Bleistift _____
- 10. mein Sohn _____
- 11. ein Onkel _____
- 12. eine Vase _____
- 13. ein Mädchen _____
- 14. das Wetter _____
- 15. Martin und Tanja _____

Some Useful Adjectives

Now that you've learned how to conjugate the verb **sein**, it's time to add some adjectives to your vocabulary. Adjectives modify or describe nouns and are useful in telling what someone or something is like. Here are some examples:

alt	old	krank	sick
gesund	healthy	kurz	short
glücklich	happy	lang	long
groß	big, large	neu	new
gut	good	rot	red
interessant	interesting	schlecht	bad
jung	young	schwarz	black
klein	little, small	weiß	white

When using words like these as predicate adjectives (adjectives that follow the verb) in German, place the adjective at the end of the sentence. For example:

Ist Ihr Haus groß?	Is your house big?
Nein, mein Haus ist klein.	No, my house is little.
Ist der Bleistift kurz oder lang?	Is the pencil short or long?
Der Bleistift ist kurz.	The pencil is short.

58

The rule is the same when adjectives describe pronouns.

Ich bin alt.	I am old.
Du bist jung.	You are young.
Er ist krank.	He is sick.
Sie ist interessant.	She is interesting.
Es ist neu.	It is new.
Wir sind glücklich.	We are happy.
Ihr seid gesund.	You are healthy.
Sie Sind schön.	They are pretty.

Oral Practice

Practice saying the following list of sentences out loud.

Der Lehrer ist gut.	The teacher is good.
Die Professorin ist interessant.	The professor is interesting.
Meine Großmutter ist alt.	My grandmother is old.
Mein Wagen ist rot.	My car is red.
Ist Ihr Haus weiß?	Is your house white?
Sind sie jung?	Are they young?
Das Wetter ist schlecht.	The weather is bad.
Der Kuli ist neu.	The ballpoint is new.
Ist das Museum alt?	Is the museum old?
Ich bin jung.	I am young.
Du bist klein, Felix.	You are little, Felix.

CHAPTER 4 Describing People and Things

59 🗝

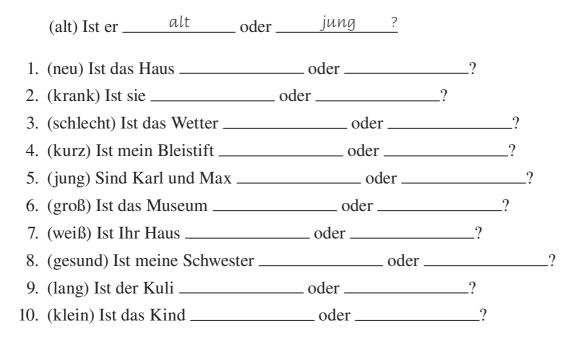
Written Practice 3

Rewrite the sentences with the adjectives provided in parentheses.

1. Ist Ihr Vater alt?	
(jung)	?
(krank)	?
(gesund)	?
2. Das Buch ist alt.	
(interessant)	
(neu)	
(schwarz)	
3. Wir sind alt.	
(klein)	
(groß)	
(krank)	

Written Practice 4

Rewrite the questions filling in the first blanks with the words in parentheses and the second with their opposites. For example:



Asking Questions with Wann and Warum

You have learned how to form questions with **wer**, **was**, **wie**, and **wo**. Two more useful interrogatives are **wann** (*when*) and **warum** (*why*). They function the same as the other interrogatives do: A question begins with the interrogative and is followed by the verb.

Wer ist das?	Who is that?
Was ist das?	What is that?
Wie geht's?	How are you?
Wo sind Gudrun und Sonja?	Where are Gudrun and Sonja?
Wann ist die Party?	When is the party?
Warum bist du zu Hause?	Why are you at home?

The answer to a question beginning with **wann** will provide a moment in time.

heute	today	nächste Woche	next week
morgen	tomorrow	am Montag	on Monday

Oral Practice

Practice saying the following list of sentences out loud.

Wann ist die Party?	When is the party?
Die Party ist heute.	The party is today.
Die Party ist morgen.	The party is tomorrow.
Die Party ist nächste Woche.	The party is next week.
Die Party ist am Montag.	The party is on Monday.
Wann ist das Examen?	When is the exam?
Das Examen ist heute.	The exam is today.
Das Examen ist morgen.	The exam is tomorrow.
Das Examen ist nächste Woche.	The exam is next week.
Das Examen ist am Montag.	The exam is on Monday.





The answer to a question beginning with **warum** will provide a reason for an action and will begin with the conjunction **denn** (*because*). For example:

Warum ist Erik zu Hause?	Why is Erik at home?	
Erik ist zu Hause, denn er ist krank.	Erik is at home, because he is sick.	

Written Practice 5

Change each sentence into a question. Use the word or phrase in bold print as a guide for which interrogative word to use (**wann**, **warum**, or **wer**). For example:

	Mein Professor ist in Mannheim. Wer ist in Mannheim?	-
1.	Das Examen ist nächste Woche .	,
2.	Meine Tochter ist in der Schweiz.	,
3.	Die Party ist morgen.	,
4.	Thomas und Helga sind in Bonn, denn sie sind krank .	•
5.	Mein Großvater ist zu Hause, denn er ist alt .	
6.	Ich bin morgen in Deutschland.	
7.	Wir sind am Montag in Leipzig.	,
8.	Ihr seid gesund.	

___?

_?

- 9. Das Examen ist heute.
- 10. Das Kind ist zu Hause, **denn es ist sehr klein**.

Oral Practice

62

Practice saying the following list of sentences out loud.

Warum ist Iris zu Hause?	Why is Iris at home?
Iris ist zu Hause, denn sie ist krank.	Iris is at home, because she is sick.
Warum bist du zu Hause?	Why are you at home?
Ich bin zu Hause, denn ich bin krank.	I am at home, because I am sick.
Warum ist er zu Hause?	Why is he at home?
Er ist zu Hause, denn er ist krank.	He is home, because he is sick.
Warum ist das Mädchen zu Hause?	Why is the girl at home?
Das Mädchen ist zu Hause, denn es ist krank.	The girl is at home, because she is sick.
Warum sind wir zu Hause?	Why are we at home?
Ihr seid zu Hause, denn ihr seid krank.	You are at home, because you are sick.
Thomas! Erik! Warum seid ihr zu Hause?	Thomas! Erik! Why are you at home?
Wir sind zu Hause, denn wir sind krank.	We are at home, because we are sick.
Warum sind Sie zu Hause, Herr Brenner?	Why are you at home, Mr. Brenner?
Ich bin zu Hause, denn ich bin krank.	I am at home, because I am sick.



Written Practice 6

Write an answer to each question, using the information provided in parentheses. For example:

(sein krank) Warum ist Martin zu Hause? Martin ist zu Hause, denn er ist krank.

- 1. (sein krank) Warum sind Tanja und Maria in Berlin?
- 2. (nächste Woche) Wann ist das Examen?
- 3. (sein krank) Warum bist du zu Hause, Erik?
- 4. (am Montag) Wann ist das Konzert?

Asking Wie geht's?

The expression **Wie geht's?** contains a contraction. The verb **geht** is followed by an apostrophe and the letter **s**. That apostrophe and **s** are the contraction of the pronoun **es**. In its full form you would say: **Wie geht es?**

A response to this question might be: **Gut, danke.** But if you're not feeling well, you can say: **Schlecht** (*bad*). And you ask: **Und Ihnen?** (*And you?*) to inquire about someone else's health. In a conversation between two people, the phrases may look like this:

Guten Abend, Herr Meier.	Good evening, Mr. Meier.
Guten Abend, Frau Keller. Wie geht's?	Hello, Mrs. Keller. How are you?
Gut, danke. Und Ihnen?	Fine, thanks. And you?
Sehr gut.	Very well.

Or the conversation could look like this:

Guten Morgen, Frau Benz.	Good morning, Mrs. Benz.
Guten Morgen, Professor Braun. Wie geht's?	Hello, Professor Braun. How are you?
Schlecht. Und Ihnen.	Bad. And you?
Sehr gut. Danke.	Very well. Thanks.

Oral Practice

Practice saying the following list of sentences out loud.

Guten Tag, Herr Bauer. Wie geht's?	Hello, Mr. Bauer. How are you?
Sehr schlecht.	Very bad.
Nicht schlecht.	Not bad.
Nicht gut. Und Ihnen?	Not well. And you?
Sehr gut. Und Ihnen?	Very well. And you?

Cardinal Numbers One to Ten

Cardinal numbers express the numerical value of a number: one, two, ten, one hundred, and so forth. In German the first ten cardinal numbers, including zero, are:

null	zero	sechs	six
eins	one	sieben	seven
zwei	two	acht	eight
drei	three	neun	nine
vier	four	zehn	ten
fünf	five		

In mathematical equations, use the following words:

+	plus or und	plus; and
—	minus or weniger	minus; less
=	ist	is
?	wie viel	how much



In sentences they look like this:

Wie viel ist zwei plus drei?
Zwei plus drei ist fünf.
Wie viel ist acht und eins?
Acht und eins ist neun.
Wie viel ist zehn minus vier?
Zehn minus vier ist sechs.
Wie viel ist sieben weniger fünf?
Sieben weniger fünf ist zwei.

How much is two plus three? Two plus three is five. How much is eight and one? Eight and one is nine. How much is ten minus four? Ten minus four is six. How much is seven minus five? Seven minus five is two.

Oral Practice

Practice saying the following list of sentences out loud.

Drei plus eins ist vier.	Three plus one is four.
Acht und zwei ist zehn.	Eight and two is ten.
Neun minus neun ist null.	Nine minus nine is zero.
Sechs weniger fünf ist eins.	Six minus five is one.
Wie viel ist drei und sieben?	How much is three and seven?

Now change the following equations into words out loud. The correct version is shown on the right.

8 - 7 = 1	Acht weniger (minus) sieben ist eins.
3 + 3 = ?	Wie viel ist drei plus (und) drei?
9 - 5 = 4	Neun weniger (minus) fünf ist vier.
10 + 0 = ?	Wie viel ist zehn plus (und) null?
6 + 1 = 7	Sechs plus (und) eins ist sieben.
4 + 2 = ?	Wie viel ist vier plus (und) zwei?





Written Practice 7

Change the following equations into words.

 1. 4 + 5 = 9 .

 2. 8 - 6 = ? .

 3. 10 - 3 = 7 .

QUIZ

Write the appropriate form of heißen for the subjects provided. For example:

Sie <u>heißen</u>

- 1. wir _____ ich _____
- 2. du ______ ihr _____

Write the appropriate form of **sein** for the subjects provided. For example:

Sie sind

3. ich ______ ihr _____

4. er _____ du _____

In the blanks provided, replace the nouns given with the pronoun **er**, **sie** *s*., or **es**. For example:

der Mann <u>er</u>

- 5. die Frau _____
- 6. das Haus _____
- 7. der Lehrer _____



Circle the letter of the word or phrase that best completes each sentence.

- 8. Mein Vater ist _____ alt.

 (a) klein
 (b) nicht
 (c) dort
 (d) jung

 9. Warum _____ ihr heute zu Hause?

 (a) sein
 (b) seid
 (c) ist
 (d) sind

 10. _____ ist die nächste Party?

 (a) Wer
 (b) Sehr
 - (b) Denn (d) Wann

This page intentionally left blank

CHAPTER 5



Indicating Possession

In this chapter you will learn: Using the Verb Haben Definite Article Die Possessive Adjectives Dein and Euer Using Kein Household Objects

Using the Verb Haben

Another important German verb is **haben** (*to have*). And like **sein** and **heißen**, **haben** requires special conjugational endings with the various pronouns. Let's see what these endings look like.



ich habe	I have	wir haben	we have
du hast	you have	ihr habt	you have
Sie haben	you have	Sie haben	you have
er hat	he has	sie haben	they have
sie hat	she has		
es hat	it has		
wer hat	who has		
der Mann hat	the man has		

The conjugation of **haben** in the present tense:

Written Practice 1

Conjugate the verb **haben** with the nouns and pronouns provided below.

1.	Tina und Benno
2.	sie <i>s</i>
	sie <i>pl</i>
	ihr
	meine Tochter
	du
	die Fahrkarten
	Sie
	es
	mein Schreibtisch

To use **haben**, one must *have* something. Here are some handy words that a person can have:

das Bier	beer	die CD	CD
das Brot	bread	die CDs	CDs
das Geld	money	die Fahrkarten	tickets (bus, train, etc.)
der Fahrplan	schedule, timetable	die Milch	milk
die Bluse	blouse	die Schlüssel	keys



In sentences with **haben**, these nouns can look like this:

Haben Sie das Brot? Thomas hat das Geld. Wir haben eine CD. Wer hat meine Schlüssel? Do you have the bread? Thomas has the money. We have a CD. Who has my keys?

Definite Article Die

You'll notice in the previous list of nouns that the plural words (die CDs, die Fahrkarten, and die Schlüssel) are used with the definite article die. However, these words may not be feminine nouns. They are plural, and all plural nouns use the definite article die—no matter what their gender is in the singular.

Oral Practice

Practice saying the following list of sentences out loud.

Hast du das Geld?	Do you have the money?
Ja, ich habe das Geld.	Yes, I have the money.
Habt ihr die Fahrkarten?	Do you have the tickets?
Ja, wir haben die Fahrkarten.	Yes, we have the tickets.
Wer hat das Bier?	Who has the beer?
Mein Vater hat das Bier.	My father has the beer.
Sie hat meine Bluse.	She has my blouse.
Haben Sie die Milch?	Do you have the milk?
Robert hat den Fahrplan.	Robert has the schedule.

Did you notice that **der Fahrplan** changed to *den* **Fahrplan** in the example sentence? This occurs with all *masculine* nouns when they are used as direct objects, in this case following the verb **haben**. This will be explained fully in Chapter 8.

Naturally, the verb **haben** can be used with other nouns that you have learned previously, and they can be used with definite articles, indefinite articles, **mein**, or **Ihr**.



Written Practice 2

Rewrite each sentence, replacing the nouns with the ones in parentheses.

1.	Hast du die Bluse?	
	(die CDs)	?
	(das Geld)	?
	(ein Heft)	?
2.	Ich habe die Bluse.	
	(die Fahrkarten)	
	(der Fahrplan)	
	(das Brot)	

Oral Practice

Practice saying the following list of sentences out loud.

Wer hat meine CDs?	Who has my CDs?
Haben Sie Ihre Fahrkarten?	Do you have your tickets?
Tina hat eine Zeitung.	Tina has a newspaper.
Wir haben ein Haus in Berlin.	We have a house in Berlin.
Was hat das Kind?	What does the child have?
Es hat ein Sweatshirt.	He/She (The child) has a sweatshirt.
Herr Benz, Ich habe Ihr Buch.	Mr. Benz, I have your book.

Written Practice 3

Ask the people shown in parentheses what they have. **Was haben Sie?** is used if the relationship is formal. Use **Was hast du?** if it is informal singular. And if the relationship is informal plural, **Was habt ihr?** is used.

1. (Tante Gerda)	?
2. (Bruder)	?
3. (Vater und Mutter)	?



4.	(Professor Keller)	_?
5.	(eine Freundin)	_?
6.	(Frau Schneider)	_?

Possessive Adjectives *Dein* and *Euer*

You are already quite aware that German has three forms of *you*: **du**, **ihr**, and **Sie**. German also has three forms of the possessive adjective *your*. Until now, you have used only **Ihr**, which is the formal *your* and refers to the pronoun **Sie** (the formal *you*). The pronouns **du** and **ihr** have their own possessive adjectives, shown below.

Pronoun (you)	Masculine and Neuter	Feminine and Plural
du	dein	deine
ihr	euer	eure
Sie	Ihr	Ihre

Just as you must know which pronoun to use (**du**, **ihr**, or **Sie**), you must also know which possessive adjective to use (**dein**, **euer**, or **Ihr**), depending on the relationship you have with a person—formal or informal. For example:

Formal:

Herr Bauer, haben Sie Ihre Fahrkarten? Mr. Bauer, do you have your tickets?

Informal, singular:

Tanja, hast du dein Heft?Tanja, do you have your notebook?Informal, plural:

Robert und Tina, habt ihr eure Schlüssel?

Robert and Tina, do you have your keys?



Written Practice 4

Using the names of the people in parentheses, ask whether it is their desk. Use **dein**, **euer**, or **Ihr**. For example:

(Herr Bauer) Herr Bauer, ist das Ihr Schreibtisch?

1. (Doktor Keller)	?
2. (Tanja)	?
3. (Tante Gerda)	?
4. (Albert und Tina)	?
5. (Frau Schäfer)	?

Oral Practice

Practice saying the following list of sentences out loud.

Do you have your sweatshirt?
Yes, I have my sweatshirt.
Do you have your book?
Yes, I have my book.
Do you have your tickets?
No, Thomas has the tickets.
Who has a schedule?
He has a schedule.
We have a schedule.
Who has a CD?
She has a CD.
They have a CD.

As you probably noticed in the previous sentences, just as **der Fahrplan** changes to **den Fahrplan** when it follows **haben**, **ein Fahrplan** changes to **einen Fahrplan**.



Written Practice 5

Provide the appropriate forms of **dein**, **euer**, and **Ihr** for the nouns provided. For example:

Lehrer	dein	euer	Ihr
1. der Tisch			
2. die Treppe			
3. das Sofa			
4. die CDs			
5. der Fahrplan			

When you want to know *how many* or *how much* of something someone has, you ask **wie viel**. It's the same expression used in a mathematical equation: *Wie viel* ist **zwei plus sieben?** Let's look at **wie viel** as it's used in sentences with the verb haben.

Wie viel Fahrkarten haben Sie?	How many tickets do you have?
Ich habe vier Fahrkarten.	I have four tickets.
Wie viel CDs hat Marianne?	How many CDs does Marianne have?
Marianne hat zehn CDs.	Marianne has ten CDs.

You need to be aware that with the English infinitive *to have*, it is most common to form a question with *do*: *Do you have your tickets? How many books does he have?* German forms all such questions with the verb preceding the subject: *Haben Sie Ihre Fahrkarten? Wie viel CDs hat er?* In German the equivalent of a verb such as *do* is never added to a question.

It is common to use **wie viele** with plural nouns. But **wie viel** is also correct, so this form can be used with both singular and plural nouns.

wie viele Fahrkarten (plural)	how many tickets
wie viel Fahrkarten (plural)	how many tickets
wie viel Geld (singular)	how much money

76

Oral Practice

Practice saying the following list of sentences out loud.

Wie viel(e) Schlüssel haben Sie?	How many keys do you have?
Ich habe vier Schlüssel.	I have four keys.
Wie viel Geld hat dein Bruder?	<i>How much money does your brother have?</i>
Wie viel(e) Fahrkarten habt ihr?	How many tickets do you have?
Wir haben drei Fahrkarten.	We have three tickets.
Wie viel(e) CDs haben wir?	How many CDs do we have?
Ihr habt neun CDs.	You have nine CDs.
Wie viel Brot hat eure Mutter?	How much bread does your mother have?
Wie viel Milch hat dein Sohn?	How much milk does your son have?
Wie viel Bier hast du?	How much beer do you have?

You can use the word **viel(e)** alone. It means *much* or *many* and it answers the question **wie viel**. Use **viel** with singular nouns, use **viele** with plural nouns. For example:

Ich habe viel Geld.	I have a lot of (much) money.
Sie hat viele CDs.	She has a lot of (many) CDs.

Written Practice 6

With each word provided in parentheses, write a question with **wie viel(e)** and an answer with **viel(e)**. Follow the pattern of the example.

(Brot) Wie viel Brot habt ihr? How much bread do you have? Wir haben viel Brot. We have a lot of bread.

- 1. (Milch) _____?
- 2. (CDs) _____?



3.	. (Geld)	?
4.	. (Fahrkarten)	
5.	. (Schlüssel)	

Using Kein

This is a word that you encountered in Chapter 3 that means *not any*, *not a*, or *no*: **kein Brot** (*no bread*), **keine Fahrkarten** (*not any tickets*). It functions like *mein* or *dein* and is a replacement for **nicht ein** (*not a*). But unlike **ein**, **kein** can be used in the plural (**keine Schlüssel**—*no keys*). Like **nicht** it is a negative.

Masculine and Neuter	Feminine and Plural
dein	deine
mein	meine
kein	keine

In sentences, kein looks like this:

Hast du ein Auto?	Do you have a car?
Nein, ich habe kein Auto.	No, I have no car. (No, I don't have a car.)
Hat Benno eine Schwester?	Does Benno have a sister?
Nein, er hat keine Schwester.	No, he has no sister.

Oral Practice

Practice saying the following list of sentences out loud.

Habt ihr Geld?	Do you have money?
Nein, wir haben kein Geld.	No, we have no money.
Hast du viel Brot?	Do you have a lot of bread?



Nein, ich habe kein Brot. No, I have no bread. Haben Sie viele Schlüssel? Do you have many keys? Nein, ich habe keine Schlüssel. No, I have no keys. Hat dein Bruder viele Fahrkarten? Does your brother have many tickets? Nein, mein Bruder hat keine No, my brother has no tickets. Fahrkarten.

Written Practice 7

Rewrite the sentences, filling in the blanks with the appropriate forms of the words in parentheses. Remember that the feminine and plural will require an -e ending.

1.	Wer hat Geld? Who has money?	
	(mein)	?
	(viel)	?
	(kein)	?
2.	Martin hat Schlüssel. Martin has keys.	
	(euer)	
	(viel)	
	(kein)	
3.	Wo ist Freundin? Where is girlfriend?	
	(dein)	?
	(Ihr)	?
	(euer)	?

Written Practice 8

Using kein, write a negative answer to each question. Remember to provide the appropriate endings to kein when necessary. For example:

Haben Sie ein Heft? Nein, ich habe kein Heft.



1. Habt ihr Brot?
2. Hat Frau Keller meine Schlüssel?
3. Haben Sie das Geld?
4. Hat das Kind die Milch?
5. Hat deine Schwester die Bluse?
6. Haben Sie viele Zimmer?
7. Hat Robert meine CDs?
8. Hat dein Vater das Bier?

Household Objects

In a German household you'll find many of the same objects that you'd find in a house anywhere. Some of these are:

das Bild	picture	der Teppich	carpet
der Boden	floor	der Tisch	table
das Fenster	window	die Treppe	stairway
der Schreibtisch	desk	die Tür	door
das Sofa	sofa	die Zimmer (pl.)	rooms
der Stuhl	chair		

These words can be used in sentences such as:

Ist die Tür groß oder klein?	Is the door big or little?
Wo ist dein Fenster?	Where is your window?
Der Boden ist weiß.	The floor is white.
Der Tisch und der Stuhl sind dort.	The table and the chair are there.
Ist euer Sofa alt?	Is your sofa old?
Der Teppich ist rot und lang.	The carpet is red and long.
Ist die Treppe kurz?	Is the stairway short?
Mein Bild ist schlecht.	My picture is bad.
Ist Ihr Schreibtisch neu?	Is your desk new?
Wie viele Zimmer habt ihr?	How many rooms do you have?

sing.

plur.



Written Practice 9

Rewrite the sentences, filling in the blanks with the words in parentheses. Change the verbs from singular to plural or plural to singular as needed.

Wo ist?
(das Sofa)?
(der Stuhl und der Schreibtisch)?
Die Zimmer haben Fenster.
(ein)
(kein)
ist sehr klein.
(der Tisch)
(die Zimmer)

QUIZ

Fill in each blank with the appropriate conjugation of the verb **haben**, using the subject nouns and pronouns provided. For example:

der Mann	hat	
1. wir		ich
2. er		du

Provide the appropriate forms of **dein**, **euer**, **Ihr**, and **kein** for the nouns given. Then place an X on the blank to identify the noun as singular or plural. For example:

					51115.	piui.
Lehrer	dein	euer	Ihr	kein	X	
die Tante						
der Computer						
die Fahrkarten						
	die Tante	die Tante der Computer	die Tante der Computer	die Tante der Computer	die Tante der Computer	Lehrer dein euer lhr kein X die Tante der Computer



Using **kein**, write a negative answer to each question. Provide the appropriate endings to **kein** where necessary. For example:

Haben Sie ein Heft? <u>Nein, ich habe kein Heft.</u>

- 6. Hast du ein Sofa? ______.
- 7. Hat Herr Bauer eine Tochter? ______.

Circle the letter of the word or phrase that best completes each sentence.

8.	Wo ist Schwester?	
	(a) Ihr	(c) deine
	(b) keine	(d) mein
9.	Wie Geld hat Onkel	Heinrich?
	(a) euer	(c) heißt
	(b) hier	(d) viel
10.	Nein, ist nicht gut.	
	(a) das Bild	(c) die Fahrkarten
	(b) die Zimmer	(d) die CDs

This page intentionally left blank

PART ONE TEST

Pronounce the following words and phrases out loud. Check your accuracy in the Answer Key.

- 1. Flugzeug
- 2. heißen
- 3. ihr seid
- 4. meine Tochter
- 5. Frau Schäfer

Write the correct form of **heißen** needed for each of the subject nouns and pronouns provided.

- 6. er _____
- 7. wir _____
- 8. ich _____
- 9. du _____
- 10. ihr _____

Using the words or phrases in bold as a signal for which interrogative to use, ask questions with **wer**, **was**, **wann**, **wo**, or **warum**.

11.	Das ist mein Computer.	_?
12.	Onkel Peter ist in der Schweiz .	_?
13.	Wir haben kein Geld	_?
14.	Sie ist zu Hause, denn sie ist sehr krank.	_?
15.	Das Examen ist nächste Woche.	_?
16.	Euer Bruder ist sehr jung.	_?
17.	Meine Freundin ist zu Hause .	_?
18.	Robert hat ein Auto.	_?
19.	Das Konzert ist am Montag .	_?
20.	Tina und Marianne sind in Hannover .	_?

Write the appropriate forms of ein, Ihr, and kein for each of the following nouns.

21. der Wagen	 	
	 	-

Using **nicht**, answer each question in the negative. For example:

Ist das Ihr Haus? <u>Nein, das ist nicht mein Haus.</u>

- 26. Ist das Ihre Schwester?
- 27. Ist das Fenster groß?
- 28. Ist deine Tante in Berlin?

In each blank provided, write the pronoun that is the appropriate replacement for the phrase given, using **er**, **sie** *s*., **es**, or **sie** *pl*.

- 29. der Stuhl _____
- 30. die Schlüssel _____
- 31. die Treppe _____
- 32. das Sofa _____
- 33. Karl und Tina _____

Rewrite the sentences filling in the first blanks with the words in parentheses and the second with their opposites. For example:

(alt) Ist er <u>alt</u> oder <u>jung</u>?

34. (klein) Ist das Haus _____ oder ____?

35. (neu) Ist das Auto ______ oder _____?

PART ONE TEST

Answer each question in the negative using **kein**. For example: Haben Sie ein Buch? <u>Nein, ich habe kein Buch</u>. 36. Hat Erik viel Geld? ______. 37. Habt ihr die Fahrkarten? 38. Hast du Brot? Circle the letter of the word or phrase that best completes each sentence. 39. _____ ist das? (a) Marianne (c) Name (b) Wer (d) Heißen 40. Das Mädchen heißt _____. (a) Herr (c) Angela (b) Frau (d) Erik 41. _____ Name ist Tina. (a) Das (c) Junge (b) Wer (d) Mein 42. Mein Bruder ist nicht _____. (a) die Schweiz (c) die Lehrerin (b) zu Hause (d) Österreicherin 43. Nein, die Bibliothek ist _____ weit von hier. (a) in (c) was (b) nicht (d) ja 44. _____ ist die Professorin? (a) Wo (c) Wie (b) Der (d) Nein 45. _____ ist das? (a) Was (c) Nein (b) Ja (d) Oder

46. Das Museum ist we	it von
(a) wo	(c) nicht zu Hause
(b) das	(d) hier
47. Danke, sehr gut. Ur	nd?
(a) Ihnen	(c) morgen
(b) Herr	(d) Guten Abend
48. Sind in der	Schweiz?
(a) ihr	(c) wir
(b) ich	(d) sie <i>s</i> .
49. Zehn weniger acht	ist
(a) eins	(c) minus
(b) zwei	(d) plus
50. Nicht Und	Ihnen?
(a) schlecht	(c) dort
(b) Danke	(d) zu Hause



PART TWO

USING VERBS

This page intentionally left blank

CHAPTER 6



Actions in the Present Tense

In this chapter you will learn: Using the Verb Werden Pronoun Es Present Tense Cardinal Numbers Eleven to Twenty

Using the Verb Werden

The verb **werden** means *to become* or *to get* and has a unique conjugation that should be learned early, because this verb has a high-frequency use. Its conjugation looks like this:



ich werde	I become	wir werden	we become
du wirst	you become	ihr werdet	you become
Sie werden	you become	Sie werden	you become
er wird	he becomes	sie werden	they become
sie wird	she becomes		
es wird	it becomes		
wer wird	who becomes		
was wird	what becomes		

Werden can be used to tell what profession someone wants to join—what someone whats to *become*. For example:

Mein Bruder wird Professor.	My brother is becoming a professor.
Wird Ihre Tochter Lehrerin?	Is your daughter becoming a teacher?

Oral Practice

Practice saying the following list of sentences out loud.

Ich werde Krankenschwester.	I am becoming a nurse.
Wirst du Arzt?	Are you becoming a physician?
Er wird Zahnarzt.	He is becoming a dentist.
Wird sie auch Ärztin?	Is she becoming a physician, too?
Werden Sie Lehrer?	Are you becoming a teacher?
Die Kinder werden Fußballspieler.	The children are becoming soccer players.

In addition, you can use a variety of adjectives that tell how someone's or something's condition is changing. Some of these adjectives are:

böse	angry	kalt	cold
dunkel	dark	kühl	cool
glücklich	happy	müde	tired
heiß	hot	spät	late
hell	bright	warm	warm

Written Practice 1

1

2

3

The words in parentheses describe a person, an occupation, and a second person. Write a sentence that says that the first person is becoming that occupation. Write that the second person is also (**auch**) becoming that occupation. For example:

(Karl/Lehrer/er)	
Karl wird Lehrer.	
Er wird auch Lehrer.	
(deine Tochter/Lehrerin/meine Schwester)	
(Erik/Zahnarzt/Sie <i>pl</i> .)	
(die Kinder/Fußballspieler/er)	

Written Practice 2

For each statement on the left, choose a statement on the right that logically follows.

- 1. Es ist spät. _____
- 2. Es wird hell.
- 3. Ich bin müde. _____
- 4. Der Mann ist sehr krank.
- 5. Wie alt ist das Mädchen? _____
- 6. Es wird sehr kalt.
- 7. Wir lernen Spanisch. _____
- 8. Kaufst du ein Auto? _____
- 9. Schläfst du? _____
- 10. Fährst du mit dem Bus? _____

- a. Guten Morgen.
- b. Nein, ich bin nicht müde.
- c. Ich gehe nach Hause.
- d. Nein, ich habe kein Geld.
- e. Er wird wieder gesund.
- f. Deutsch auch.
- g. Neunzehn Jahre alt.
- h. Nein, mit dem Zug.
- i. Das Wetter ist schlecht.
- j. Hier ist ein Bett.



Pronoun Es

In English there are impersonal expressions used which have the pronoun *it* as their subject. In these expressions an invisible entity is causing something to happen. That entity is *it*.

It is raining again. It got dark early. It was terribly hot yesterday.

The cause for the rain, the darkness, and the heat is *it*. German does the same thing with **es** (*it*) and frequently uses **werden** in such expressions. Let's look at some examples.

Es wird kalt.	It is getting cold.
Es wird hell.	It is becoming bright.
Es wird spät.	It is getting late.

You can also use other subjects with the verb **werden** to tell what a person or thing is becoming.

Mein Onkel wird böse.	My uncle is becoming angry.
Ihre Wirtin wird müde.	Your landlady is getting tired.
Thomas und Erik werden glücklich.	Thomas and Erik are becoming happy.
Der Ofen wird heiß.	The oven is getting hot.

Oral Practice

Practice saying the following list of sentences out loud.

Wird es wieder kalt?	Is it getting cold again?
Ja, es wird wieder sehr kalt.	Yes, it is getting very cold again.
Wird es wieder heiß?	Is it getting hot again?
Ja, es wird wieder sehr heiß.	Yes, it is getting very hot again.
Werdet ihr müde, Kinder?	Are you getting tired, children?



Nein, wir werden nicht müde. Es wird spät. Es ist zehn Uhr. Werden Sie krank, Herr Müller? Nein, ich werde gesund. Warum wirst du wieder böse? No, we are not getting tired. It is getting late. It is ten o'clock. Are you getting sick, Mr. Mueller? No, I am getting healthy. Why are you getting angry again?

Written Practice 3

Complete the sentence with each of the adjectives in parentheses.



Present Tense

You have already encountered the present tense of four verbs: heißen, sein, haben, and werden.

	heißen	sein	haben	werden
ich	heiße	bin	habe	werde
du	heißt	bist	hast	wirst
er	heißt	ist	hat	wird
wir	heißen	sind	haben	werden
ihr	heißt	seid	habt	werdet
sie	heißen	sind	haben	werden

Perhaps you can already see the pattern developing in these four conjugations. Except for **sein** and **werden**, these verbs have the same specific ending that occurs with each pronoun. In summary, those endings are:





(The pronoun **er** in this list represents the endings required for **sie** *s*. and **es** as well as for all singular nouns. The pronoun **sie** in this list is plural and represents **Sie** and all plural nouns.)

The basic form of a German verb is the infinitive. Most German infinitives end in **-en**. Here are just a few examples:

fragen	to ask	lernen	to learn
gehen	to go	sagen	to say
hören	to hear	schreiben	to write
kaufen	to buy	spielen	to play
kommen	to come	suchen	to look for

When you conjugate a verb in the present tense, you remove the infinitive ending **-en** and add the conjugational endings as illustrated above. For example:

	lernen (lern-)	schreiben (schreib-)	kommen (komm-)
ich	lerne	schreibe	komme
du	lernst	schreibst	kommst
er	lernt	schreibt	kommt
wir	lernen	schreiben	kommen
ihr	lernt	schreibt	kommt
sie	lernen	schreiben	kommen

Written Practice 4

Conjugate each of the following verbs with the subjects provided.

	hören	suchen	fragen
ich			
du			
er			
wir			
ihr			





sie

Tina

Oral Practice

Practice saying the following list of sentences out loud.

Lernst du Deutsch?	Are you learning German?
Ja, ich lerne Deutsch und Spanisch.	Yes, I am learning German and Spanish.
Was lernt deine Schwester?	What is your sister learning?
Meine Schwester lernt auch Deutsch.	My sister is learning German, too.
Die Kinder schreiben auf deutsch.	The children write in German.
Wir schreiben auch auf deutsch.	We are writing in German, too.
Wer geht nach Hause?	Who is going home?
Die Kinder gehen nach Hause.	The children are going home.
Spielt ihr Fußball?	Do you play soccer?
Ja, wir spielen gut Fußball.	Yes, we play soccer well.

Perhaps you've noticed that the English translation of some of the examples is not word for word. This is due in part to the complexity of English. The English present tense has three forms. German has one. Let's take a closer look at this.

A Habit, a Frequent Action:

<i>I write in German.</i> Ich schreibe auf deutsc	h.
---	----

An Action in Progress or Incomplete:

I am writing in German. Ich schreibe auf deutsch.

An Emphatic Statement:

I do write in German. Ich	schreibe auf deutsch.
---------------------------	-----------------------

And when you ask a question in English, you begin the question with the verb if it is an action in progress or incomplete. If the question relates to a habit or a frequent action, you begin the question with a form of *do*. In German both types of questions begin with the verb.



Do you write in German?	Schreibst du auf deutsch?
Are you writing in German?	Schreibst du auf deutsch?

These translation differences occur in the other tenses as well.

USING AN UMLAUT

Some verbs have an irregularity in the present tense: They require the addition of an umlaut in the second person singular (**du**) and the third person singular (**er**). This occurs mostly with verbs that have the vowel **-a-** in the stem. Here are some examples with **fahren** (*to drive*; *to travel*), **fallen** (*to fall*), **schlafen** (*to sleep*), and **tragen** (*to carry*; *to wear*).

	fahren	fallen	schlafen	tragen
ich	fahre	falle	schlafe	trage
du	f ä hrst	f ä llst	schl ä fst	tr ä gst
er	f ä hrt	f ä llt	schl ä ft	tr ä gt
wir	fahren	fallen	schlafen	tragen
ihr	fahrt	fallt	schlaft	tragt
sie	fahren	fallen	schlafen	tragen

IDENTIFYING LOCATION

To say that someone or something is *at home*, use the expression **zu Hause**. Use the expression **nach Hause** (*home, homeward*) to say someone is going home. Use **wo** to ask *where* a location is. And use **wohin** to ask *where* someone is going.

Wo ist er?	Where is he?
Er ist zu Hause.	He is at home.
Wohin fährt er?	Where is he driving?
Er fährt nach Hause.	He is driving home.

Oral Practice

Practice saying the following list of sentences out loud.

Wohin fahren Sie?	Where are you driving?
Ich fahre nach Hause.	I am driving home.
Wohin fährst du, Hans?	Where are you driving, Hans?
Ich fahre nach Deutschland.	I am driving to Germany.
Wohin fährt Herr Weber?	Where is Mr. Weber driving?
Er fährt nach Dortmund.	He is driving to Dortmund.
Wir fahren nach Heidelberg.	We are driving to Heidelberg.
Fahrt ihr nach Köln?	Are you driving to Cologne?
Sie fahren nach Dänemark.	They are driving to Denmark.
Ist Hans müde?	Is Hans tired?
Ja, er ist sehr müde und fällt ins Bett.	Yes, he is very tired and falls into bed.
Sind die Kinder müde?	Are the children tired?
Ja, sie sind sehr müde und fallen ins Bett.	Yes, they are very tired and fall into bed.
Wer schläft im Park?	Who is sleeping in the park?
Ein Freund schläft im Park.	A friend is sleeping in the park.
Schläfst du im Park?	Do you sleep in the park?
Nein, ich schlafe zu Hause.	No, I sleep at home.
Trägst du einen Hut?	Do you wear a hat?
Nein, ich trage keinen Hut.	No, I do not wear a hat.

Written Practice 5

Using the pronouns or nouns given, write questions that ask whether someone is traveling *by bus* (**mit dem Bus**) or *by train* (**mit dem Zug**). For example:

(Hans) Fährt Hans mit dem Bus oder mit dem Zug?

1. (du) _____

_?



2. (sie <i>s</i> .)	?
3. (Sie)	?
4. (Herr Weber)	?
5. (sie <i>pl</i> .)	?
6. (er)	?
7. (die Kinder)	?

Written Practice 6

Answer each of the following questions in the affirmative using **ja**. For example:

Hast du einen Bruder? Ja, ich habe einen Bruder.

- 1. Schreibt Herr Mann ein Buch? ______.
- 2. Hört ihr die Musik? ______.
- 3. Tragen Sie einen Hut? _____.

Now answer each question in the affirmative using **ja** and in the negative using **nein** and **nicht**. For example:

Seid ihr zu Hause? Ja, wir sind zu Hause. Nein, wir sind nicht zu Hause.

- 4. Sind wir in Österreich? _____.
- 5. Fahren Sie mit dem Bus? _____.

6. Schläft Onkel Peter im Park? ______.

- 7. Fallen die Kinder ins Bett? ______.
- 8. Kommt ihr nach Hause? _____.

99 🗝

Cardinal Numbers Eleven to Twenty

You already know the numbers from zero to ten. Here are the numbers from eleven to twenty.

elf	eleven	sechzehn	sixteen
zwölf	twelve	siebzehn	seventeen
dreizehn	thirteen	achtzehn	eighteen
vierzehn	fourteen	neunzehn	nineteen
fünfzehn	fifteen	zwanzig	twenty
Tumzenn	Jijieen	Zwalizig	iweniy

Notice that the final **-s** in the number **sechs** is dropped when it becomes **sechzehn**. And the number **sieben** drops the second syllable when it becomes **siebzehn**.

Let's look at these numbers in some example sentences.

Meine Wirtin hat elf Kinder.	My landlady has eleven children.
Martin kauft vierzehn Fahrkarten.	Martin is buying fourteen tickets.
Mein Bruder ist zwanzig Jahre alt.	My brother is twenty years old.

Oral Practice

Practice saying the following list of sentences out loud.

Wie viel Kinder habt ihr?	How many children do you have?	
Wir haben zehn Kinder.	We have ten children.	
Wer hat fünfzehn Kinder?	Who has fifteen children?	
Herr Benz hat fünfzehn Kinder.	Mr. Benz has fifteen children.	
Kaufen Sie einen Schlüssel?	Are you buying a key?	
Ich kaufe zwölf Schlüssel.	I am buying twelve keys.	
Wie viel CDs kaufst du?	How many CDs are you buying?	
Ich kaufe neunzehn CDs.	I am buying nineteen CDs.	
Wie alt bist du?	How old are you?	
Ich bin sechzehn Jahre alt.	I am sixteen years old.	
Wie alt sind Karl und Tina?	How old are Karl and Tina?	
Karl ist elf Jahre alt und Tina ist siebzehn.	Karl is eleven years old and Tina is seventeen.	



Wie viel ist zwanzig minus sechs? Zwanzig minus sechs ist vierzehn. Wie viel ist dreizehn plus sieben? Dreizehn plus sieben ist zwanzig. How much is twenty minus six? Twenty minus six is fourteen. How much is thirteen plus seven? Thirteen plus seven is twenty.

Written Practice 7

Using the information in parentheses, tell how old someone or something is. For example:

(die Schule/10) Die Schule ist zehn Jahre alt.

- 1. (die Kinder/13)
- 2. (das Museum/15) _____
- 3. (du/20)

QUIZ

1. Write the present tense conjugation of the following verbs using the subjects provided.

	werden	suchen	spielen
ich			
du			
er			
wir			
ihr			
Sie			
die Kinder			



In this exercise you will see a person, an occupation, and a second person in parentheses. Say that the first person is becoming that occupation. Say that the second person is also (**auch**) becoming that occupation. For example:

(Hans/Lehrer/ich) Hans wird Lehrer. Ich werde auch Lehrer.	
2.	(mein Bruder/Arzt/du)
3.	(Sie/Krankenschwester/ich)

4. Write the present tense conjugation of the following verbs with the subjects provided.

	fahren	schlafen	tragen
ich			
du			
er			
ihr			
die Kinder			

Answer each question in the affirmative using **ja** and in the negative using **nein** and **kein**. For example:

	Hast du ein Buch? <u>Ja, ich habe ein Buch.</u> Nein, ich habe kein Buch.	
5.	Trägst du eine Bluse?	
6.	Kaufen Sie die Fahrkarten?	



Write a question for each person in parentheses asking about the person's age and then write an answer that gives the age. For example:

(Hans/11) Wie alt ist Hans?	
Hans ist elfJahre alt.	
7. (Iris/12)	?
8. (dein Sohn/19)	 ?

Circle the letter of the word or phrase that best completes each sentence.

Es :	sehr warm.		
(a) sind		(c)	wird
(b) hat		(d)	wieder
Werden Sie	?		
(a) nach Ha	ause	(c)	Ärztin
(b) trägt		(d)	heute
	 (a) sind (b) hat Werden Sie (a) nach Hat 	(b) hatWerden Sie?(a) nach Hause	(a) sind(c)(b) hat(d)Werden Sie?(a) nach Hause(c)

CHAPTER 7



In this chapter you will learn:

Present Tense Verb Irregularities Inseparable Verb Prefixes Colors Common/Professional Titles

Present Tense Verb Irregularities

There are a few more unique aspects of the German present tense that must be discussed. You are already aware that some present tense conjugations require an umlaut over the vowel **-a-** in the second and third person singular (**du fährst**, **er**



fährt). Only one verb requires an umlaut over the vowel **-o**-: **stoßen** (*to punch*; *to kick*).

ich stoße	wir stoßen
du st ö ßt	ihr stoßt
er st ö ßt	sie stoßen

Notice that there is not an -st ending on the second person singular **du stößt**. When the stem of a verb ends with -s, -ss, - β , -z, or -tz, only a -t is added:

heißen	to be called	du heißt	you are called
passen	to fit	du passt	you fit
reisen	to travel	du reist	you travel
reizen	to annoy	du reizt	you annoy
schützen	to protect	du schützt	you protect

Some verbs in the present tense have another kind of irregularity in the conjugation of the second and third person singular. Many verbs that have the vowel **-e-** in the stem change that vowel to **-i-** or **-ie-**. Let's look at some examples of verbs that change the stem vowel **-e-** to **-i-**.

	essen (to eat)	sprechen (<i>to speak</i>)	nehmen (<i>to take</i>)
ich	esse	spreche	nehme
du	isst	spr i chst	nimmst
er	isst	spr i cht	n i mmt
wir	essen	sprechen	nehmen
ihr	esst	sprecht	nehmt
sie	essen	sprechen	nehmen

Now let's look at some examples of verbs that change the stem vowel to -ie-.

	lesen (to read)	sehen (to see)	stehlen (<i>to steal</i>)
ich	lese	sehe	stehle
du	l ie st	s ie hst	st ie hlst
er	l ie st	s ie ht	st ie hlt
wir	lesen	sehen	stehlen
ihr	lest	seht	stehlen
sie	lesen	sehen	stehlen

Refer to Appendix A for a complete list of irregular verbs.

105

Oral Practice

Practice saying the following list of sentences out loud.

Was nimmst du?	What are you taking (having)?
Ich nehme eine Tasse Kaffee.	I am taking a cup of coffee.
Was nimmt Johannes?	What is Johannes taking?
Er nimmt eine Tasse Tee.	He is taking a cup of tea.
Was nehmen Sie, Herr Müller?	What are you taking, Mr. Mueller?
Ich nehme ein Glas Milch.	I am taking a glass of milk.
Was essen Sie?	What are you eating?
Ich esse ein Butterbrot.	I am eating a sandwich.
Was isst dein Sohn?	What is your son eating?
Mein Sohn isst Eis.	My son is eating ice cream.
Was liest du, Hans?	What are you reading, Hans?
Ich lese die Zeitung.	I am reading the newspaper.
Was liest Andrea?	What is Andrea reading?
Andrea liest einen Brief.	Andrea is reading a letter.
Wer sieht den Mann?	Who sees the man?
Wir sehen den Mann.	We see the man.
Was stiehlt der Mann?	What does the man steal?
Er stiehlt eine Tasche.	He steals a purse.
Der Mann ist ein Dieb.	The man is a thief.

Written Practice 1

Write the present tense conjugation of the following verbs with the pronouns provided.

	sprechen	sehen
ich		
du		
er		



	sprechen	sehen
wir		
ihr		
sie		

There is another aspect of spelling to be considered. If a verb stem ends in **-d** or **-t**, an **-e**- will follow the stem before the conjugational endings for the second person singular and plural and the third person singular are added. For example:

	finden (<i>to find</i>)	warten (<i>to wait</i>)
ich	finde	warte
du	findest	wartest
er	findet	wartet
wir	finden	warten
ihr	findet	wartet
sie	finden	warten

Inseparable Verb Prefixes

Prefixes alter the meaning of verbs. English does this primarily with verbs that are derived from Latin: *press*—de*press*, com*press*, sup*press*, and so on. But German uses prefixes extensively with a wide variety of verbs. One type of prefix is the inseparable prefix—prefixes that do not separate from the verb when the verb is conjugated. These prefixes are: **be-**, **emp-**, **ent-**, **er-**, **ge-**, **ver-**, and **zer-**. These prefixes change the meaning of the verb.

For example, **kaufen** means *to buy*; *verkaufen* means to *sell*. Suchen means *to look for*; *besuchen* means *to visit*. The change in meaning, however, does not affect the conjugation of these verbs.

	verkaufen	besuchen
ich	verkaufe	besuche
du	verkaufst	besuchst
er	verkauft	besucht
wir	verkaufen	besuchen
ihr	verkauft	besucht
sie	verkaufen	besuchen



Here are a few commonly used verbs that have an inseparable prefix.

bestellen empfinden entsetzen erwarten to order (food, etc.) to feel to horrify to expect, await

gehören verstehen zerstören to belong to to understand to destroy

Oral Practice

Practice saying the following list of sentences out loud.

Sprechen Sie Deutsch? Do you speak German? Ja, ich spreche und verstehe Deutsch. Yes, I speak and understand German. Sprichst du Arabisch? Do you speak Arabic? Nein, ich spreche Italienisch. No, I speak Italian. Wer spricht Russisch? Who speaks Russian? Frau Wolkow spricht Russisch. Ms. Volkov speaks Russian. Was verkaufst du? *What are you selling?* Ich verkaufe mein Auto. I am selling my car. Robert kauft es. Robert is buying it. Was bestellst du? What are you ordering? Ich bestelle ein Glas Bier. I am ordering a glass of beer. Mein Freund bestellt eine Tasse Tee. *My friend is ordering a cup of tea.* Der Film entsetzt meine Mutter. The movie horrifies my mother. Verstehen Sie die Dame? Do you understand the lady? Nein, ich verstehe sie nicht. No, I do not understand her.



Written Practice 2

Rewrite the following sentences, changing the verb in bold print to the verb provided in parentheses. Note the change in meaning of the sentences.

1. Er sieht meine Freundin. (He sees my girlfriend.)

(besuchen to visit)
(erwarten to expect)
(verstehen to understand)
(finden to find)
Erik hat die Schlüssel. (Erik has the keys.)
(sehen to see)
(suchen to look for)
(stehlen to steal)
(verkaufen to sell)

Oral Practice

Practice saying the following list of sentences out loud.

Lernen Sie Deutsch? Sprechen Sie Deutsch? Verstehen Sie Deutsch? Lesen Sie Deutsch? Schreiben Sie Deutsch? Das Buch gehört Robert. Die CDs gehören Robert. Der Hut gehört Tina. Die Schlüssel gehören Tina. Was suchst du? Ich suche ein Buch. Was schreibst du? Ich schreibe einen Brief. Are you learning German? Do you speak German? Do you understand German? Do you read German? Do you write German? The book belongs to Robert. The book belongs to Robert. The hat belongs to Tina. The keys belong to Tina. What are you looking for? I am looking for a book. What are you writing? I am writing a letter.



You already know the colors schwarz, weiß, and rot. Here are a few more:

braun	brown	grün	green
gelb	yellow	rosa	pink
grau	gray		

When you use a color as a predicate adjective after **sein** or **werden**, it requires no ending. However, when a color or any other adjective modifies many singular subject nouns directly, it requires an **-e** ending. The only exception is **rosa**. It makes no changes. Adjectives that end in **-el** will also make a change, by dropping the **e** when an ending is added: **dunkel—dunkle**. Let's look at some examples.

Mein Wagen ist rot.	My car is red.
Der rote Wagen ist neu.	The red car is new.
Ihre Bluse ist grün.	Her blouse is green.
Ihre grüne Bluse ist sehr alt.	Her green blouse is very old.
Die Tasse ist gelb.	The cup is yellow.
Die gelbe Tasse ist nicht hier.	The yellow cup is not here.
Die Vase ist rosa.	The vase is pink.
Wo ist die rosa Vase?	Where is the pink vase?

Oral Practice

Practice saying the following list of sentences out loud.

Die braune Jacke ist neu.	The brown jacket is new.
Das weiße Haus ist in Washington.	The White House is in Washington.
Der alte Herr ist mein Vater.	The old gentleman is my father.
Das kleine Glas ist für Tina.	The little glass is for Tina.
Ist der junge Mann ein Freund?	Is the young man a friend?
Ist die rosa Bluse für deine Mutter?	Is the pink blouse for your mother?
Ist der grüne Hut neu oder alt?	Is the green hat new or old?
Das große Buch ist ein Wörterbuch.	The big book is a dictionary.



Written Practice 3

Fill in the blanks with the adjectives provided in parentheses.

- 1. (klein) Das ______ Mädchen ist meine Tochter.
- 2. (weiß) Meine _____ Bluse ist nicht alt.
- 3. (dunkel) Es wird sehr _____.
- 4. (jung) Ist Ihr Onkel _____ oder alt?
- 5. (neu) Wo ist die _____ Tasse?
- 6. (grau) Der _____ Hut ist nicht hier.
- 7. (deutsch) Die _____ Frau kauft eine Tasse Kaffee.

Written Practice 4

Look at each statement on the left. Then place the letter of the statement on the right that logically follows. Not all letters will be used.

- 1. Wer stiehlt das Geld? _____
- 2. Sie kauft eine neue Bluse.
- 3. Hans spricht Russisch. _____
- 4. Was liest du? _____
- 5. Ist der neue BMW rot? _____
- 6. Sie bestellt eine Tasse Tee. _____
- 7. Erik nimmt ein Glas Milch.
- 8. Lesen Sie ein Buch? _____
- 9. Ist die Tasse grau? _____
- 10. Sie spricht Arabisch.

- a. Er ist elf Jahre alt.
- b. Ich verstehe sie nicht.
- c. Der Dieb.
- d. Nein, sie ist weiß.
- e. Ist sie gelb?
- f. Ich nehme ein Butterbrot.
- g. Thomas bestellt Bier.
- h. Er versteht es auch.
- i. In der Schweiz.
- j. Ein Buch.
- k. Nein, ich lese eine Zeitung.
- 1. Nein, er ist grün.



Common/Professional Titles

Most titles are similar in both English and German. There are common titles that refer to everyone, and other titles that designate someone's profession. For example:

Common Titles:	
Herr Meier	Mr. Meier
Frau Meier	Ms. Meier, Mrs. Meier, Miss Meier
Professional Titles:	
Doktor Bauer ist Arzt.	Dr. Bauer is a physician.
Doktor Keller ist Ärztin.	Dr. Keller is a physician (female).
Doktor Schmidt ist Zahnarzt.	Dr. Schmidt is a dentist.
Professor Benz schreibt ein Buch.	Professor Benz is writing a book.

When addressing someone with a common title (**Herr**, **Frau**), just use the title and the last name.

Guten Tag, Herr Schröder.	Hello, Mr. Schroeder.
Gute Nacht, Frau Kamps.	Good night, Ms. Kamps.

When someone has a professional title, use both the common and professional titles together.

Guten Abend, Herr Doktor.	Good evening, doctor.
Auf Wiedersehen, Frau Doktor.	Good-bye, doctor.
Guten Tag, Herr Professor.	Good afternoon, professor.
Guten Morgen, Frau Professor.	Good morning, professor.

And if a doctor or professor has a wife, she, too, can be addressed with the professional title.

Wiederschauen, Frau Doktor.	Good-bye, ma'am (wife of the doctor).
Wiedersehen, Frau Professor.	Good-bye, ma'am (wife of the professor).



Written Practice 5

Complete each sentence by filling in the blanks with any appropriate word or phrase.

1.	Meine Mutter liest	
2.	Die Kinder spielen im	
3.	Der alte Mann	Englisch und Deutsch.
4.	Ich habe kein Geld. Ich kann es nicht	
5.	Der Dieb	meine Tasche.
6.	Ist	heiß oder kalt?
7.	Es ist	. Wo ist die Lampe?
8.	Siehst du	?
9.	Guten	, Frau Doktor.
10.	Der	Hut ist sehr alt.
11.	Ist euer Vater	?
12.	Ist der neue Wagen braun oder	?
13.	Ich finde	·
14.	Martin	ein Butterbrot und ein Glas Milch.
15.	Die	gehören Tina.

Written Practice 6

Form a question about each sentence by changing the words or phrases in bold print to **wer**, **was**, **wann**, **wo**, **wohin**, **wie viel**, **wie alt**, or **warum**. For example:

Martin kauft ein Heft. Was kauft Martin?

- 1. Angela besucht eine Freundin in Berlin.
- 2. Mein Vater fährt nach Österreich.

?

CHAPTER 7 Irregularities in Present Tense Verbs



3.	Die Kinder finden eine alte Uhr .	
4.	Sie trägt ein Sweatshirt, denn es ist sehr kalt .	
5.	Meine Tochter ist zwölf Jahre alt .	
6.	? Ich gehe heute in die Stadt.	
7.	Zwei Jungen spielen Tennis im Park .	
8.	? Der Professor hat achtzehn Schlüssel.	
9.	? Er fährt mit dem Bus nach Hause .	
10.	? Karin liest einen Brief .	
11.	? Die Kinder warten im Park.	
12.	? Erik hat kein Geld.	
13.	? Sonja versteht Russisch und Italienisch.	
14.	? Ich lese das Buch, denn es ist sehr interessant .	
15.	? Onkel Heinz trägt einen Hut .	



3.

1. Write the present tense conjugation of the following verbs using the pronouns provided.

	reisen	sehen	sprechen	verstehen
ich				
du				
er				
wir				
ihr				
sie				

Rewrite each sentence below, changing the italicized verbs to the ones provided in parentheses.

2. Andrea *kauft* eine neue Bluse.

(suchen)	?
(verkaufen)	?
(finden)	?
(sehen)	?
Hast du das Buch?	
(verstehen)	?
(lesen)	?
(finden)	?
(stehlen)	?



115

Answer each of the following questions with any appropriate statement.

- 4. Was kaufen die Kinder?
- 5. Wohin reisen Sie?
- 6. Warum trägt Ihr Sohn ein Sweatshirt?

Circle the letter of the word or phrase that best completes each sentence.

7	Dec ist salar such	
1.	Das ist sehr groß.	
	(a) Lehrer	(c) Wörterbuch
	(b) Kinder	(d) Brief
8.	Andrea sehr gut Tenn	nis.
	(a) spielt	(c) habt
	(b) hat	(d) verkauft
9.	Der schlechte Film n	neine Frau.
	(a) spricht	(c) zu Hause
	(b) nach Hause	(d) entsetzt
10.	Die Touristen fahren	
	(a) mit dem Zug	(c) neu
	(b) zu Hause	(d) interessante

This page intentionally left blank

CHAPTER 8



Talking About Location

In this chapter you will learn:

Using the Verb Kommen

Telling Time

Using the Verbs Gehen and Fahren

Using the Verbs Wohnen and Leben

Word Order

Some Coordinating Conjunctions

Using the Verbs Wissen and Kennen

Infinitives Ending in -ieren

Separable Verb Prefixes

Accusative Case

Accusative Pronouns

Using the Verb Kommen

The verb **kommen** (*to come*) is a high-frequency verb. In the present tense this verb has no irregularities.

ich komme	I come	wir kommen	we come
du kommst	you come	ihr kommt	you come
er kommt	he comes	sie kommen	they come

When you want to know where someone comes from, ask:

Woher kommen Sie?	Where do you come from?
Woher kommst du?	Where do you come from?
Woher kommt ihr?	Where do you come from?
Woher kommt dieser Mann?	Where does this man come from?
Woher kommt diese Frau?	Where does this woman come from?

Use the preposition **aus** (*out*; *from*) to reply to this with the name of a city, a country, or a continent.

Wir kommen aus Wien.	We come from Vienna.
Ich komme aus England.	I am from England.
Er kommt aus Asien.	He comes from Asia.

Oral Practice

Practice saying the following list of sentences out loud.

Woher kommen Sie?	Where do you come from?
Ich komme aus Amerika.	I come from America.
Woher kommt dieser Herr?	Where does this gentleman come from?
Er kommt aus Schweden.	He comes from Sweden.
Woher kommt diese Dame?	Where does this lady come from?
Sie kommt aus Düsseldorf.	She comes from Düsseldorf.
Kommt der Student aus China?	Does the student come from China?



?

?

?

Nein, er kommt aus Japan.	No, he comes from Japan.
Kommen diese Leute aus Asien?	Do these people come from Asia?
Nein, sie kommen aus Afrika.	No, they come from Africa.
Nein, sie kommen aus Australien.	No, they come from Australia.
Nein, sie kommen aus Nordamerika.	No, they come from North America.
Nein, sie kommen aus Südamerika.	No, they come from South America.

The pronoun **man** means *one* or *you* when it refers to people in general. It is commonly used with **kommen**.

Wie kommt man zum Theater?	How does one (do you) get to the theater?
Wie kommt man zum Park?	How does one get to the park?

Written Practice 1

Rewrite each sentence, changing the subject in bold print to the pronoun **man**. For example:

Verstehen Sie das? Versteht man das?

- 1. Warum fahrt **ihr** mit der Straßenbahn?
- 2. Wie kommen **deine Eltern** vom Rathaus zum Bahnhof?
- 3. Wisst **ihr**, wohin Gudrun reist?
- 4. Hier sprechen die Leute Deutsch.

Oral Practice

Practice saying the following list of sentences out loud.

Wie kommt man zum Bahnhof?	<i>How do you (does one) get to the train station?</i>
Man kommt mit dem Bus zum Bahnhof.	You get to the train station by bus.
Wie kommt man zum Rathaus?	How do you get to city hall?
Man kommt mit der Straßenbahn zum Rathaus.	You get to city hall by streetcar.
Wie kommt man zur Kunsthalle?	How do you get to the art museum?
Man kommt mit dem Bus zur Kunsthalle.	You get to the art museum by bus.
Wie kommt man nach Berlin?	How do you get to Berlin?
Man kommt mit dem Zug nach Berlin.	You get to Berlin by train.
Wie kommt man nach Kanada?	How do you get to Canada?
Man kommt mit dem Flugzeug nach Kanada.	You get to Canada by airplane.
Kommst du mit dem Auto nach Paris?	Are you coming to Paris by car?
Ja, ich komme mit dem Auto nach Paris.	Yes, I am coming to Paris by car.

Written Practice 2

Write the present tense conjugation of **kommen** with the following pronouns and nouns.

ich	 wir	
du	 ihr	
er	 sie	
man	 dieser Herr	
die Kinder	 diese Dame	

Written Practice 3

Using the words in parentheses, answer the questions. For example:

Woher kommst du? (Bonn) Ich komme aus Bonn.

- 1. Woher kommt Herr Braun? (London)
- 2. Woher kommt der Amerikaner? (New York)

3. Woher kommt die Österreicherin? (Wien)

- 4. Woher kommt Frau Benz? (Deutschland)
- 5. Woher kommt diese Dame? (Italien)

Telling Time

When telling time, place the hour number in front of the word **Uhr**. For example, **Es ist drei Uhr** means *It is three o'clock*. When telling at what time something occurs, precede the phrase with the preposition *um*. For example, **Er kommt um drei Uhr nach Hause** means *He comes home at three o'clock*.

There are numerous phrases that can be used with the verb **kommen**. Let's look at a few of them.

Er kommt spät.	He comes late.
Um sechs Uhr kommt er von der Arbeit.	At six o'clock he comes from work.
Ich komme in einer halben Stunde.	I will come in a half hour.
Wir kommen in zwei Wochen.	We are coming in two weeks.
Wer kommt ins Zimmer?	Who is coming into the room?
Er kommt in den Himmel.	He is going to heaven.
Er kommt in die Hölle.	He is going to hell.



Oral Practice

Practice saying the following list of sentences out loud.

Kommt er spät zur Party?	Is he coming to the party late?
Ja, er kommt sehr spät zur Party.	Yes, he is coming very late to the party.
Kommt sie immer spät?	Does she always come late?
Ja, sie kommt immer zu spät.	Yes, she always comes too late.
Mein Vater kommt immer um sechs Uhr von der Arbeit.	My father always comes from work at six o'clock.
Um wie viel Uhr kommst du von der Arbeit?	What time do you come from work?
Ich komme sehr spät von der Arbeit.	I come from work very late.
Wann kommen Sie zum Bahnhof?	<i>When are you coming to the train station?</i>
Ich komme in einer halben Stunde.	I am coming in a half hour.
Martin kommt in einer Stunde.	Martin is coming in an hour.
Wann kommt ihr zur Party?	When are you coming to the party?
Wir kommen um sechs Uhr	We are coming to the party at six
zur Party.	o'clock.
zur Party. Wann kommst du nach Hause?	o'clock. When are you coming home?
Wann kommst du nach Hause? Ich komme in zwei Wochen	When are you coming home?
Wann kommst du nach Hause? Ich komme in zwei Wochen nach Hause.	When are you coming home? I am coming home in two weeks. Who is coming next week?
Wann kommst du nach Hause? Ich komme in zwei Wochen nach Hause. Wer kommt nächste Woche?	When are you coming home? I am coming home in two weeks. Who is coming next week?

Using the Verbs Gehen and Fahren

Both **gehen** and **fahren** can be translated as *to go*. However, **gehen** is more precisely *to go on foot* and **fahren** *to travel* or *to drive* by some form of transportation (**Bus**, **Zug**, **Straßenbahn**, and so forth). English does not have to be so specific when using the verb *to go*:



What time are you going to school?	(It could be on foot. It could be by bus.)
When are you going to Berlin?	(It could be by train or airplane.)
German prefers to be specific:	

Um wie viel Uhr gehst du	What time are you going to school?
zur Schule?	(on foot)
Wann fährst du nach Berlin?	When are you going to Berlin?
	(by a form of motorized transportation)

And when the distance is great and you're going to travel by airplane, you use the verb **fliegen** (*to fly*).

Wohin fliegt ihr nächste Woche?	Where are you flying (going) next week?
Wir fliegen nächste Woche	We are flying (going) to China next week.
nach China.	

Using the Verbs Wohnen and Leben

The verbs **wohnen** and **leben** can be translated as *to live*, but the former means *to reside* somewhere, and the latter means to *be alive*. Let's look at some example sentences.

Wo wohnen Sie, Herr Bauer?	Where do you live, Mr. Bauer?
Ich wohne in Hamburg.	I live in Hamburg.
Mein Großvater lebt noch.	My grandfather is still living.

Oral Practice

Practice saying the following list of sentences out loud.

Wo wohnen Sie jetzt?	Where do you live now?
Ich wohne jetzt in Freiburg.	I live in Freiburg now.
Wo wohnt Ihre Tochter?	Where does your daughter live?
Meine Tochter wohnt jetzt in Bonn.	My daughter lives in Bonn now.

Lebt Ihr Großvater noch?	Is your grandfather still living?
Ja, er lebt noch, aber er ist sehr alt.	Yes, he is still living, but he is very old.
Lebt Ihre Großmutter noch?	Is your grandmother still living?
Nein, sie lebt nicht mehr.	No, she is no longer living.
Wann gehst du zum Bahnhof?	When are you going to the train station?
Ich gehe um neun Uhr zum Bahnhof.	I am going to the train station at nine o'clock.
Wann fährt er zum Rathaus?	When is he going to city hall?
Er fährt morgen zum Rathaus.	He is going to city hall tomorrow.
Fliegt ihr nach Europa?	Are you flying to Europe?
Ja, wir fliegen nach Europa.	Yes, we are flying to Europe.
Von Frankfurt nach München fahren wir mit dem Auto.	<i>We are going by car from Frankfurt to Munich.</i>
Von Hamburg nach Berlin fahren wir mit dem Zug.	We are going by train from Hamburg to Berlin.
Vom Bahnhof zum Rathaus fahren wir mit der Straßenbahn.	From the train station to city hall we are going by streetcar.
Wohin fahren diese Leute?	Where are these people going?

Word Order

When a word or phrase other than the subject begins a sentence, the verb precedes the subject. For example:

Wir fahren nach Hamburg. (subject followed by verb)

but

Heute fahren wir nach Hamburg. (verb followed by subject)

Ich fahre mit der Straßenbahn. (subject followed by verb)

but

Vom Bahnhof zum Rathaus *fahre ich* mit der Straßenbahn. (verb followed by subject)



Written Practice 4

Rewrite each sentence, starting it with the word or phrase in parentheses and changing the word order accordingly. For example:

Ich gehe zur Schule. (heute) Heute gehe ich zur Schule.

1. Die Touristen reisen nach Italien. (morgen)	
2. Wir sehen viele Kinder. (im Park)	
3. Ich bestelle ein Glas Bier. (im Restaurant)	
4. Sie fahren mit dem Auto. (vom Rathaus zur Schule)	

5. Mein Vater fliegt nach Australien. (heute)

Some Coordinating Conjunctions

You have already encountered four important conjunctions: **und** (*and*), **oder** (*or*), **denn** (*because*), and **aber** (*but*). These are called coordinating conjunctions because they combine two sentences (clauses) into one.

Karl liest ein Buch und Marianne schreibt einen Brief.	Karl reads a book, and Marianne writes a letter.
Gehen wir zum Rathaus, oder gehen wir zum Bahnhof?	Are we going to city hall, or are we going to the train station?
Er trägt ein Sweatshirt, denn es wird sehr kalt.	<i>He is wearing a sweatshirt, because it is getting very cold.</i>
Der Mann lebt noch, aber er ist sehr alt.	The man is still living, but he is very old.

Notice: The German conjunction **und** does not require a comma to separate the two clauses as do the other coordinating conjunctions.



Using the Verbs Wissen and Kennen

These two verbs mean *to know*, but the former means *to have knowledge*, and the latter means *to be acquainted with*. The verb **wissen** has an irregular conjugation in the present tense. Let's compare the conjugations of these two verbs.

	wissen	kennen
ich	weiß	kenne
du	weißt	kennst
er	weiß	kennt
wir	wissen	kennen
ihr	wisst	kennt
sie	wissen	kennen

In sentences, these two verbs are used like this:

Wissen Sie, wo Herr Bauer wohnt?	Do you know where Mr. Bauer lives?
Nein, das weiß ich nicht.	No, I do not know that.
Kennst du Frau Meier?	Do you know Ms. Meier?
Ja, ich kenne sie gut.	Yes, I know her well.

Oral Practice

Practice saying the following list of sentences out loud.

Weißt du, wo meine Schlüssel sind?	Do you know where my keys are?
Nein, das weiß ich nicht.	No, I do not know.
Weiß man, wer da wohnt?	Does anyone know who lives there?
Ich weiß, wer da wohnt.	I know who lives there.
Erik wohnt da. Kennst du Erik?	Erik lives there. Do you know Erik?
Nein, ich kenne Erik nicht.	No, I do not know Erik.
Kennen Sie diese Frau?	Do you know this woman?
Ja, ich kenne sie. Das ist Frau Kamps.	Yes, I know her. That is Ms. Kamps.
Sie wohnt in Bonn, aber Herr Kamps wohnt in Leipzig.	She lives in Bonn, but Mr. Kamps lives in Leipzig.



Written Practice 5

Complete the sentences by filling in the blanks with the appropriate verbs: **gehen** or **fahren**, **wohnen** or **leben**, **wissen** or **kennen**. Conjugate the verbs accordingly.

- 1. Meine Eltern _____ jetzt in Freiburg.
- 2. _____ Ihre Großmutter noch?
- 3. Wir ______ den Mann nicht. Wie heißt er?
- 4. Er _____ mit dem Zug nach Rom.
- 5. Herr Benz _____ in der Schillerstraße.
- 6. Wohin _____ du?
- 7. _____ Sie, wo Frau Schneider wohnt?
- 8. Ich _____ zum Rathaus. Es ist nicht weit von hier.
- 9. Warum ______ ihr zu Fuß?
- 10. _____ Sie meine Eltern nicht?

Infinitives Ending in *-ieren*

There is a large category of verbs that end in **-ieren**. These verbs tend to come from foreign sources, and in many instances English speakers can recognize the meanings of such verbs at first glance. For example:

arrangieren	to arrange	marschieren	to march
diskutieren	to discuss	organisieren	to organize
fotografieren	to photograph	probieren	to try, to taste
imitieren	to imitate	spazieren	to stroll
immigrieren	to immigrate	studieren	to study

These verbs are always regular in the present tense.

	diskutieren	studieren
ich	diskutiere	studiere
du	diskutierst	studierst
er	diskutiert	studiert
wir	diskutieren	studieren
ihr	diskutiert	studiert
sie	diskutieren	studieren



Though you will encounter many such verbs in German, there are a few German verbs that look like **-ieren** verbs but are not. This distinction will become important in the next few chapters when you begin working with other tenses. The present tense of these verbs is conjugated the same, but it is in the various past tenses that the verbs will differ from regular **-ieren** verbs. One such German verb that is not an **-ieren** verb is **verlieren** (*to lose*).

ich verliere	wir verlieren
du verlierst	ihr verliert
er verliert	sie verlieren

Written Practice 6

Combine each string of words as a sentence, conjugating the verbs appropriately. For example:

ich/suchen/mein/Schlüssel Ich suche meine Schlüssel.

1.	wir/fotografieren/das Rathaus
2.	Martin/verlieren/das Geld
3.	ich/studieren/Deutsch/und/Russisch
4.	die Kinder/probieren/den Pudding
5.	diese Leute/spazieren/im Park

Separable Verb Prefixes

In Chapter 7 you were introduced to inseparable prefixes. There are also numerous separable prefixes that are derived from two large groups of words: prepositions and adverbs. Here are some examples of separable prefixes: **an-**, **auf-**, **aus-**, **ein-**, **mit-**, **um-**, **vor-**, and **zu-**. Some example verbs with these prefixes are:

ankommen	to arrive	mitgehen	to go along
aufmachen	to open	umsteigen	to transfer (to other transportation)
ausgeben	to spend	vorstellen	to introduce
einsteigen	to get on (transportation)	zumachen	to close



There are many other separable prefixes, but you can quickly identify them by the position of the stress in the verb. If the stress is on the prefix (**áufmachen**), the prefix is separable. If the stress is on the stem of the verb (**besúchen**), the prefix is inseparable. When a verb with a separable prefix is conjugated in the present tense, the prefix separates from the verb and is placed at the end of the sentence. For example:

aufmachen (to open)

Ich mache das Fenster **auf**. Du machst das Fenster **auf**. Er macht das Fenster **auf**. Wir machen das Fenster **auf**. Ihr macht das Fenster **auf**. Sie machen das Fenster **auf**. Wer macht das Fenster **auf**?

ausgeben (to spend)

Ich gebe zu viel Geld **aus**. Du gibst zu viel Geld **aus**. Er gibt zu viel Geld **aus**. Wir geben zu viel Geld **aus**. Ihr gebt zu viel Geld **aus**. Sie geben zu viel Geld **aus**. Wer gibt zu viel Geld **aus**? I open the window. You open the window. He opens the window. We open the window. You open the window. They open the window. Who is opening the window?

I spend too much money. You spend too much money. He spends too much money. We spend too much money. You spend too much money. They spend too much money. Who spends too much money?

Written Practice 7

Write the present tense conjugation of each of the following verbs.

	ankommen	einsteigen	vorstellen
ich			
du			
er			
wir			



	ankommen	einsteigen	vorstellen
ihr			
sie			

Accusative Case

The subject of a German sentence is in the nominative case. For example:

Der Mann ist alt.	The man is old.
Meine Lampe ist neu.	My lamp is new.
Wo ist dein Sweatshirt ?	Where is your sweatshirt?
Ihre Kinder haben keine CDs.	Your children do not have any CDs.

Direct objects are in the accusative case. The direct object in a sentence is the word that receives the action of the verb. Ask *what* or *whom* of the verb to identify the direct object. For example:

I buy a new blouse.	(What do I buy?) (a new blouse = direct object)
I know this woman.	(<i>Whom</i> do I know?) (<i>this woman</i> = direct object).
It works the same in Germa	an.
Ich kaufe eine neue Bluse.	(<i>Was</i> kaufe ich?) (eine neue Bluse = direct object)
Ich kenne diese Frau.	(<i>Wen</i> kenne ich?) (diese Frau = direct object)

It's important to be able to identify a direct object, because in German, masculine nouns used as direct objects make a declensional change. Let's compare the nominative and accusative cases of masculine nouns.

Accusative
den Mann
einen Lehrer
keinen Freund
meinen Tisch
Ihren Wagen



As you can plainly see, the modifier (**der**, **ein**, **kein**, **mein**, **Ihr**) of a masculine noun requires an **-en** ending when it is used in the accusative case, that is, when it is used with a direct object. Now compare masculine nouns used as subjects of sentences and as direct objects of sentences.

Subjects—Nominative Case	
Mein Lehrer wohnt in Heidelberg.	My teacher lives in Heidelberg.
Wo ist Ihr Wagen?	Where is your car?
Direct Objects—Accusative Case	
Kennen Sie meinen Lehrer?	Do you know my teacher?
Ein Freund kauft Ihren Wagen.	A friend buys your car.

But with feminine, neuter, and plural nouns, there is no declensional change from the nominative case to the accusative case.

Subjects-N	ominative	Case
------------	-----------	------

Meine Tante ist sehr alt.	My aunt is very old.
Wo ist das Heft?	Where is the notebook?
Die Schlüssel sind in der Tasche.	The keys are in the purse.

Direct Objects—Accusative Case

Morgen besuche ich meine Tante.	Tomorrow I will visit my aunt.
Robert verliert das Heft.	Robert loses the notebook.
Iris findet die Schlüssel.	Iris finds the keys.

Oral Practice

Practice saying the following list of sentences out loud.

Kennen Sie meine Eltern?	Do you know my parents?
Nein, ich kenne sie nicht.	No, I do not know them.
Ich stelle meinen Vater und meine Mutter vor.	I introduce my father and my mother.
Kennst du den Amerikaner?	Do you know the American?
Ja, ich kenne den Amerikaner.	Yes, I know the American.

Er wohnt in Cleveland, aber studiert in Hamburg.	<i>He lives in Cleveland but is studying in Hamburg.</i>
Ich stelle den Amerikaner vor.	I introduce the American.
Wann kommt Herr Schneider an?	When does Mr. Schneider arrive?
Ich weiß nicht. Ich frage meinen Mann.	I do not know. I will ask my husband.
Wir steigen in den Bus ein und fahren nach Hause.	We get on the bus and go home.
In der Schillerstraße steigen wir um.	We transfer at Schiller Street.
Wo steigt ihr ein?	Where do you get on?
Wir steigen in der Hauptstraße ein.	We get on on Main Street.
Wo steigen sie um?	Where do they transfer?
Sie steigen in der Waldstraße um.	They transfer on Wald Street.
Hans, machst du das Fenster auf?	Hans, are you opening the window?
Ja, es ist sehr heiß heute.	Yes, it is very hot today.
Wer macht die Tür zu?	Who closes the door?
Meine Eltern machen die Tür zu.	My parents close the door.
Wir gehen zum Bahnhof.	We are going to the train station.
Mein Bruder geht mit.	My brother is going along.

Written Practice 8

Rewrite the sentences using the nouns in parentheses. These will be direct objects and will require the accusative case.

1.	Kennen Sie?	
	(mein Onkel)	?
	(diese Dame)	?
	(der Professor)	?
	(das Mädchen)	?
2.	Dieser Mann kauft	
	(ein Wagen)	

6



(mein Haus)	<u> </u>
(Ihre CDs)	
(der Teppich)	

Accusative Pronouns

Just as masculine nouns change in the accusative case when they are used as direct objects, so do most pronouns. In English it looks like this, for example:

Subject: He learns German.

Direct Object: Do you know him?

German pronouns act in the same way.

Subject Pronouns— Nominative Case	Direct Object Pronouns— Accusative Case
ich	mich
du	dich
er	ihn
sie s.	sie
es	es
wir	uns
ihr	euch
sie <i>pl</i> .	sie
Sie	Sie
wer	wen
was	was

In sentences they look like this:

Der Mann kennt mich nicht.
Der Mann kennt dich nicht.
Der Mann kennt ihn nicht.
Der Mann kennt sie nicht.
Der Mann kennt uns nicht.
Der Mann kennt euch nicht.

The man does not know me. The man does not know you. The man does not know him. The man does not know her. The man does not know us. The man does not know you.

Der Mann kennt sie nicht.	The man does not know them.
Der Mann kennt Sie nicht.	The man does not know you.
Wen kennt der Mann?	Whom does the man know?
Was sieht der Mann?	What does the man see?

When you replace a noun with a pronoun, it must be the same gender and case as the noun. For example:

Eine Frau kommt.	A woman is coming.
Sie kommt.	She is coming.
Sehen Sie den Mann?	Do you see the man?
Sehen Sie ihn?	Do you see him?

Written Practice 9

Rewrite the sentences using the nouns or pronouns in parentheses. These will be direct objects and will require the accusative case.

1.	Wer verkauft?	
	(mein Wagen)	?
	(ein Hut)	?
	(die Fahrkarten)	?
	(das Auto)	?
	(es)	?
2.	Kennt ihr?	
	(meine Eltern)	?
	(der Lehrer)	?
	(die Leute)	?
	(mein Freund)	?
	(er)	?



QUIZ

Rewrite each sentence as a question. Use the phrases in bold print as signals to use **wo**, **wohin**, or **woher**. For example:


Er geht nach Hause. Wohin geht er?

- Die Kinder spielen im Park. _____?
 Mein Onkel kommt aus Italien. ____?
- 3. Morgen fahren die Touristen nach Polen. _____?

Rewrite the sentence with the words in parentheses.

4.	Meine Eltern fotografieren
	(die Kinder)
	(dieser Mann)
	(Ihr Bruder)
	(diese Frau)
	(wir)

Provide the accusative case form of each word or phrase.



136

12

•

Circle the letter of the word or phrase that best completes each sentence.

6.	Es ist elf Uhr! Du kommst zu	1!
	(a) nach Hause	(c) Hause
	(b) spät	(d) vom Bahnhof
7.	versteht Sie nicht.	
	(a) Man	(c) Den Mann
	(b) Diese Leute	(d) Wir
8.	Um wie viel kommt	er von der Arbeit?
	(a) Stunde	(c) Uhr
	(b) in einer halben Stunde	(d) zehn Uhr
9.	siehst du im Park?	
	(a) Wen	(c) Eine junge Frau
	(b) Der alte Mann	(d) Ein Bus
10.	. Ich die junge Amerikanerin vor.	
	(a) gehe	(c) steige
	(b) komme	(d) stelle

CHAPTER 9



Talking About the Past

In this chapter you will learn: Possessive Adjectives Regular Past Tense Irregular Past Tense Accusative Case Prepositions Plurals

Possessive Adjectives

You have already encountered some of the possessive adjectives. Each possessive adjective has a subject pronoun counterpart, from which it is derived. Here is a complete list:

-	138
V	120

Subject Pronoun	Possessive Adjective
ich	mein
du	dein
er	sein
sie s.	ihr
es	sein
wir	unser
ihr	euer
sie <i>pl</i> .	ihr
Sie	Ihr
wer	wessen

Except for **wessen** (*whose*), a feminine or masculine ending is required in the accusative case: **mein**, **meine**, **meinen/sein**, **seine**, **seinen/unser**, **unsere**, **unsere**, and so forth. In sentences, the possessive adjectives look like this:

Ich verliere mein Buch.	I lose my book.
Du verlierst dein Buch.	You lose your book.
Er verliert sein Buch.	He loses his book.
Sie verliert ihr Buch.	She loses her book.
Es (Das Kind) verliert sein Buch.	He/She (The child) loses his/her book.
Wir verlieren unser Buch.	We lose our book.
Ihr verliert euer Buch.	You lose your book.
Sie verlieren ihr Buch.	They lose their book.
Sie verlieren Ihr Buch.	You lose your book.
Wessen Buch verlieren sie?	Whose book do they lose?

Masculine, feminine, and neuter nouns use **sein**, **ihr**, and **sein** (*his*, *her*, *its*) as their possessive adjectives. All plural nouns use **ihr** (*their*).

Der Mann verkauft sein Haus.	The man sells his house.
Die Frau verkauft ihren Wagen.	The woman sells her car.
Das Mädchen verkauft sein Buch.	The girl sells her book.
Diese Leute verkaufen ihre Autos.	These people sell their cars.

Oral Practice

Practice saying the following list of sentences out loud.

Wir diskutieren unser Problem.	We discuss our problem.
Das ist aber auch mein Problem.	But that is my problem, too.
Der Student macht seine Tür auf.	The student opens his door.
Die Ärztin macht ihr Fenster zu.	The physician closes her window.
Wessen Wagen kaufen Sie?	Whose car are you buying?
Ich kaufe seinen Wagen.	I am buying his car.
Wessen Haus kauft ihr?	Whose house are you buying?
Wir kaufen ihr Haus.	We are buying her house.
Wessen Kleider verkauft ihr?	Whose clothes are you selling?
Wir verkaufen unsere Kleider.	We are selling our clothes.
Wessen Bücher verkauft der Chef?	Whose books is the boss selling?
Der Chef verkauft seine Bücher.	The boss is selling his books.

Written Practice 1

Answer each question with the possessive adjective provided in parentheses. For example:

Wessen Buch hast du? (mein) Ich habe mein Buch.

1. Wessen Kleider findest du? (sein)
2. Wessen Freundin kennst du? (ihr)
3. Wessen Wagen kauft ihr? (euer)
4. Wessen Kind siehst du? (mein)
5. Wessen Milch nimmt er? (dein)
6. Wessen Eltern wohnen in Leipzig? (Ihr)
7. Wessen Chef weiß nichts? (unser)





Written Practice 2

For each sentence, change the possessive adjective in bold print to the one in parentheses. For example:

Er findet sein Buch.

(ihr) Er findet ihr Buch.

1. Ich besuche meine Eltern in München.

(Ihr)	·
(euer)	
(unser)	
2. Wer findet ihren Bleistift?	
(mein)	?
(sein)	?
(unser)	?

Regular Past Tense

German, just like English, has both a regular past tense formation and an irregular past tense formation. The regular past tense adds the suffix **-te** to the stem of the verb plus the appropriate conjugational endings. This is similar to how English adds the suffix *-ed* to a verb to form the past tense (*look—looked*, *jump—jumped*, and so forth).

To form the regular past tense in German, drop the infinitive ending **-en** and add the endings **-te**, **-test**, **-te**, **-ten**, **-tet**, and **-ten**. Let's look at some regular verbs in the past tense.

	bestellen (<i>ordered</i>)	studieren (studied)	lernen (<i>learned</i>)	zumachen (<i>closed</i>)
ich	bestell te	studier te	lern te	mach te zu
du	bestell test	studier test	lern test	mach test zu
er	bestell te	studier te	lern te	mach te zu
wir	bestell ten	studier ten	lern ten	mach ten zu
ihr	bestelltet	studier tet	lern tet	mach tet zu
sie	bestell ten	studier ten	lern ten	mach ten zu



In the past tense the first person singular (**ich**) and the third person singular (**er**) will always have the same ending. And the rules for using separable and inseparable prefixes apply in the past tense just as they do in the present tense.

Written Practice 3

Conjugate the following verbs in the past tense.

	fragen	gehören	vorstellen
ich			
du			
er			
wir			
ihr			
sie			
wer			

Oral Practice

Practice saying the following list of sentences out loud.

Wo lerntest du Deutsch?	Where did you learn German?
Ich lernte in Berlin Deutsch.	I learned German in Berlin.
Wohntest du in Berlin?	Did you live in Berlin?
Ja, ich wohnte zwei Jahre in Berlin.	Yes, I lived in Berlin for two years.
Studiertest du in Berlin?	Did you study in Berlin?
Nein, ich studierte an der Universität in Hamburg.	No, I studied at the university in Hamburg.
Wo spieltet ihr Tennis?	Where did you play tennis?
Wir spielten Tennis im Park.	We played tennis in the park.
Wo hörtet ihr Radio?	Where did you listen to the radio?

Wir hörten Radio im Wohnzimmer.	We listened to the radio in the living room.
Wen fragtest du?	Whom did you ask?
Ich fragte den Chef.	I asked the boss.
Warum verkauftest du diese Kleider?	Why did you sell these clothes?
Ich verkaufte die Kleider, denn sie sind alt.	I sold the clothes, because they are old
Wo arbeiteten Sie?	Where did you work?
Ich arbeitete in der Stadt.	I worked in the city.

Remember that a verb stem that ends in **-d** or **-t** will add an extra **-e-** before the conjugational endings, as illustrated by **Ich arbeitete** in the previous sentence.

Irregular Past Tense

Some English verbs do not form the past tense with the suffix *-ed*. These verbs are irregular and form the past tense by means of a vowel change. For example, in the case of the verb *to go*, a completely new verb is formed—*went*. Some examples of these English verbs are:

Infinitive	Past Tense
to go	went
to speak	spoke
to stand	stood
to write	wrote

German does the same thing. The irregular past tense is formed by a vowel change, and the appropriate conjugational endings are added to the verb. Here are some commonly used irregular verbs in the third person singular (**er**) past tense.

Infinitive	Past Tense	Meaning
ausgeben	gab aus	spent
bleiben	blieb	stayed
einsteigen	stieg ein	got on (transportation)
essen	aß	ate
fahren	fuhr	drove

Infinitive	Past Tense	Meaning
finden	fand	found
fliegen	flog	flew
gehen	ging	went
heißen	hieß	was called
kommen	kam	came
lesen	las	read
schreiben	schrieb	wrote
sehen	sah	saw
sprechen	sprach	spoke
stehlen	stahl	stole
tragen	trug	carried; wore
verstehen	verstand	understood

See Appendix A for a complete list of irregular verbs.

When conjugated with the various persons, irregular verbs add the endings -, -st, -, -en, -t, and -en to the stem of the irregular past tense. Notice that the ich and er forms have no endings added.

	verstehen (<i>understood</i>)	gehen (went)	ausgeben (<i>spent</i>)
ich	verstand	ging	gab aus
du	verstandest	gingst	gabst aus
er	verstand	ging	gab aus
wir	verstanden	gingen	gaben aus
ihr	verstandet	gingt	gabt aus
sie	verstanden	gingen	gaben aus

Again, take note of **du verstandest** and **ihr verstandet** in this list to see how the extra **-e**- is added when a verb stem ends in **-d** or **-t**.

Written Practice 4

Conjugate the following irregular verbs in the past tense with the subjects provided.

	fahren	kommen	fliegen
ich			
du			





	fahren	kommen	fliegen
er			
wir			
ihr			
sie			
dieser Mann			

A few verbs not only make a vowel change but also add the **-te**, **-test**, **-tet**, or **-ten** suffixes in the irregular past tense. For example:

	wissen (knew)	kennen (was acquainted)	nennen (<i>named</i>)
ich	wusste	kannte	nannte
du	wusstest	kanntest	nanntest
er	wusste	kannte	nannte
wir	wussten	kannten	nannten
ihr	wusstet	kanntet	nanntet
sie	wussten	kannten	nannten

Just as in the present tense, the past tense in English begins most *yes* or *no* questions with a form of *to do. Did you understand him? Did you see your Friend?* In German such questions begin with the verb. Verstandest du ihn? Sahen Sie Ihren Freund? In questions that begin with an interrogative (wie lange, wo, and so forth), the verb and subject follow the interrogative word. Wo wohnten diese Leute? Where did these people live?

Oral Practice

Practice saying the following list of sentences out loud.

Wie lange blieben Sie in der Stadt?	How long did you stay in the city?
Ich blieb zwei Tage in der Stadt.	I stayed in the city for two days.
Wer blieb zu Hause?	Who stayed home?
Seine Kinder blieben zu Hause.	His children stayed home.
Was schrieb der Chef?	What did the boss write?
Der Chef schrieb drei Briefe.	The boss wrote three letters.



Wusstet ihr, wo die Leute wohnten?	Did you know where the people lived?
Ja, wir wussten, wo sie wohnten.	Yes, we knew where they lived.
Wussten Sie, was Thomas sah?	Did you know what Thomas saw?
Nein, wir wussten nicht, was er sah.	No, we did not know what Thomas saw.
Kamst du mit dem Flugzeug?	Did you come by airplane?
Nein, ich kam mit dem Auto.	No, I came by car.
Wohin gingen sie?	Where did they go?
Sie gingen zum Bahnhof.	They went to the train station.
Sie fuhren mit dem Zug nach Bern.	They went to Bern by train.
Kannten Sie diese Leute?	Did you know these people?
Ja, ich kannte sie gut.	Yes, I knew them well.
Kanntest du unseren Chef?	Did you know our boss?
Nein, ich kannte ihn nicht.	No, I did not know him.

Three important verbs need to be considered individually because of the extensive role they play in the German language. These verbs are **haben**, **sein**, and **werden**. Each one is irregular in the present tense and likewise irregular in the past tense. Their past tense conjugations follow:

	haben (had)	sein (was/were)	werden (<i>became</i>)
ich	hatte	war	wurde
du	hattest	warst	wurdest
er	hatte	war	wurde
wir	hatten	waren	wurden
ihr	hattet	wart	wurdet
sie	hatten	waren	wurden

Oral Practice

Practice saying the following list of sentences out loud.

Hatten Sie ein Problem? Nein, ich hatte kein Problem. Was hatten die Leute? Did you have a problem? No, I did not have a problem. What did the people have? Die Leute hatten viele Fragen. Wo warst du gestern? Ich war gestern in der Stadt. Wer war im Restaurant? Mein Chef war im Restaurant. Wann wurde es so kalt? Es wurde gestern so kalt. Wer wurde die neue Chefin? Frau Benz wurde die neue Chefin. The people had a lot of questions. Where were you yesterday? I was in the city yesterday. Who was in the restaurant? My boss was in the restaurant. When did it become (get) so cold? It became (got) so cold yesterday. Who became the new boss? Ms. Benz became the new boss.

Written Practice 5

Write the past tense of the following regular and irregular verbs in the third person singular (**er**) conjugation.

essen	 lesen	
sagen	 sprechen	
bleiben	 heißen	
haben	 gehen	
sein	 warten	
arbeiten	 werden	
finden	 wissen	
verstehen	 ankommen	

Written Practice 6

Rewrite the following sentences putting them in the past tense.

- 1. Ich komme mit dem Bus.
- 2. Es wird heute sehr kalt.

0



3.	Warum esst ihr im Wohnzimmer?	9
4.	Meine Tochter studiert an einer Universität in Amerika.	:
5.	Wo steigen wir um?	 י
6.	Die Männer zerstören das alte Haus.	:
7.	Wen siehst du im Wohnzimmer?	 י
8.	Der Chef diskutiert die Probleme.	:
9.	Ich bin immer krank.	
10.	Weißt du, wer die Bücher verkauft?	 ?

Accusative Case Prepositions

The accusative case of nouns and pronouns is used not only with direct objects but also when a noun or pronoun is the object of an accusative preposition. The accusative prepositions are as follows:

bis	until; as far as	ohne	without
durch	through	wider	against (poetic older form)
für	for	um	around
gegen	against		

Prepositions are not always used in the same way in every language. The definitions of the prepositions illustrated above are only their general meanings. But their translations can differ when used in a specific sense. For example, **um** means *around*. However, when using it to express at what time something occurs, **um** then means *at*. 148

The preposition **bis** is used alone with names of places, words that express time, and adverbs. In other sentences **bis** is combined with another preposition. For example:

Er reiste bis Leipzig.	He was traveling as far as Leipzig.
Sie blieb bis Montag hier.	She stayed here until Monday.
Ich war bis gestern Abend da.	I was there until last evening.

but

Er blieb bis zu seinem Tod in Bonn.He stayed in Bonn until his death.Sie gingen bis zum Rathaus.They went as far as city hall.

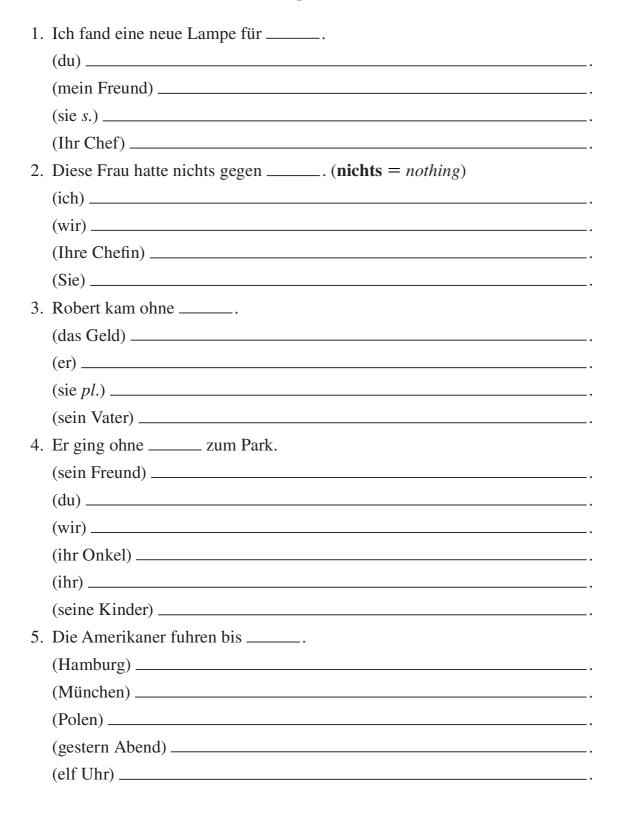
Oral Practice

Practice saying the following list of sentences out loud.

Was hatte Onkel Peter?	What did Uncle Peter have?
Er hatte ein Geschenk für seinen Sohn.	He had a gift for his son.
Er hatte ein Geschenk für ihn.	He had a gift for him.
Er kaufte ein Geschenk für seine Tochter.	He bought a gift for his daughter.
Er kaufte ein Geschenk für sie.	He bought a gift for her.
Gegen wen sprach der Chef?	Whom did the boss speak against?
Er sprach gegen diese Leute.	He spoke against these people.
Er sprach gegen sie.	He spoke against them.
Er sprach auch gegen mich.	He also spoke against me.
Wir fuhren durch einen Tunnel.	We drove through a tunnel.
Wir fuhren bis Heidelberg.	We drove as far as Heidelberg.
Kamen Sie ohne Ihre Kinder?	Did you come without your children?
Ja, ich kam ohne sie.	Yes, I came without them.
Die Kunsthalle ist um die Ecke.	The art museum is around the corner.

Written Practice 7

Rewrite each sentence with the words in parentheses.





150

Plurals

English plurals are, for the most part, quite simple to form. Most end in *-s*. German has a few plurals that end in *-s* as well. But these are foreign words such as: **die Parks**, **die Hotels**, **die Autos**. The majority of German nouns form their plurals in a variety of patterns. Let's look at some of these patterns.

MASCULINE NOUNS

If a noun ends in **-er**, **-en**, or **-el**, it will not have an added ending but may add an umlaut to a vowel in the word.

der Lehrer	becomes	die Lehrer	teachers
der Wagen	becomes	die Wagen	cars
der Mantel	becomes	die Mäntel	coats

Many other masculine nouns form the plural with an -e or **umlaut** + -e.

der Brief	becomes	die Briefe	letters
der Bleistift	becomes	die Bleistifte	pencils
der Bahnhof	becomes	die Bahnhöfe	train stations

FEMININE NOUNS

Most feminine nouns end in -(e)n in their plural forms.

die Stunde	becomes	die Stunden	hours
die Frau	becomes	die Frauen	women

Feminine nouns formed with the suffix -in add -nen in the plural.

die Studentin	becomes	die Studentinnen	students
die Chefin	becomes	die Chefinnen	bosses



NEUTER NOUNS

If a noun ends in a suffix that forms a diminutive (**-chen** or **-lein**), no ending is added to form the plural.

das Mädchen	becomes	die Mädchen	girls
das Röslein	becomes	die Röslein	little roses
Many nouns with on	e syllable form the p	blural by adding -er or u	mlaut + -er.
das Haus	becomes	die Häuser	houses
das Kind	becomes	die Kinder	children
das Land	becomes	die Länder	countries

These rules are generalizations about the formation of plurals. Many nouns break the rules. Some masculine nouns use an **-en** or **-er** ending to form the plural.

der Student	becomes	die Studenten	students
der Mann	becomes	die Männer	men

Some feminine nouns add an **umlaut** but no suffix to form the plural.

die Mutter	becomes	die Mütter	mothers
die Tochter	becomes	die Töchter	daughters

Some neuter nouns add the suffix -e to form the plural.

das Gedicht	becomes	die Gedichte	poems
das Element	becomes	die Elemente	elements

The only true way to be certain of the plural formation of a noun is to check it in a dictionary. In time and with experience, you will come to use plurals automatically, just as you know in English that *children* is the plural of *child* or that *geese* is the plural of *goose*.



Written Practice 8

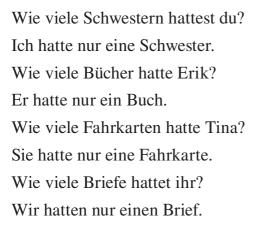
Form the plurals of the following nouns. Write each one with the definite article.

1.	das Buch	
2.	der Arm	
3.	der Vater	
4.	die Schwester	
5.	der Boden	_
6.	das Rathaus	
7.	der Himmel	
8.	die Ärztin	_
9.	das Kleid	
10.	die Tante	
11.	der Bruder	
12.	das Heft	
13.	die Zeitung	
14.	der Tisch	
15.	der Teppich	
16.	die Lampe	

Oral Practice

Practice saying the following list of sentences out loud.

Hattest du nur eine Lampe?	Did you only have one lamp?
Nein, ich hatte viele Lampen.	No, I had a lot of lamps.
Hatten Sie nur einen Wagen?	Did you only have one car?
Nein, ich hatte zwei Wagen.	No, I had two cars.
Hattet ihr nur einen Bruder?	Did you only have one brother?
Nein, wir hatten vier Brüder.	No, we had four brothers.



How many sisters did you have? I only had one sister. How many books did Erik have? He only had one book. How many tickets did Tina have? She only had one ticket. How many letters did you have? We only had one letter.

QUIZ

Answer each question with the possessive adjective in parentheses. For example:

Wessen Haus ist das? (mein) Das ist mein Haus.

- 1. Wessen Fahrkarten haben Sie? (unser) _____.
- 2. Wessen Zeitung las Gudrun? (mein)
- 3. Wessen Freund besuchte Erik? (sein)

Rewrite the sentence below, replacing the possessive adjective in bold print with the ones provided in parentheses.

4. Herr Schmidt verkaufte seinen Wagen.

(mein)		
(dein)		
(ihr)	 	
(euer)		
(unser)		



?

_____?



Write the past tense conjugations for the following verbs using the subjects provided.

5.	bestellen	ausgeben	sein
ich			
du			
er			
wir			
ihr			
sie			
die Leute			

Change the following present tense questions into the past tense.

- 6. Wer macht die Tür auf?
- 7. Verstehst du, was er sagt?

Rewrite the sentence below, filling in the blank with the words in parentheses. Make any necessary changes to pronouns or word endings.

8. Die Touristen hatten ein Geschenk für _____.

(ich)		
(er)		
(meine Tante)		
(dein Sohn)		
(sie <i>s</i> .)		
(ihre Eltern)		



Circle the letter of the word or phrase that best completes each sentence.

- 9. Tante Gerda _____ Angelika Geli.
 - (a) wartete (c) ging mit
 - (b) nannte (d) geht
- 10. Wer _____ das interessante Buch?
 - (a) las (c) verkaufen
 - (b) verkauften (d) last

This page intentionally left blank

CHAPTER 10

Time and Calendar

In this chapter you will learn: *More Irregular Verbs in the Present and Past Tenses Dative Case Dative Pronouns More About Word Order Cardinal Numbers Twenty and Above More About Telling Time Ordinal Numbers Days and Months Sports and Hobbies*



More Irregular Verbs in the Present and Past Tenses

There are several other important verbs that are irregular. They have a high-frequency use in German and should be identified early. Some of these irregular verbs have a vowel change and add the suffixes **-te**, **-test**, **-ten**, and **-tet**. Look at the examples below (note only the third person singular conjugation is shown here).

Present and Past Tense					
Infinitive		Present Tens	e	Past Tense	
bringen	to bring	bringt	brings	brachte	brought
denken	to think	denkt	thinks	dachte	thought
rennen	to run	rennt	runs	rannte	ran
senden	to send	sendet	sends	sandte	sent

Other irregular verbs are:

Infinitive		Present Tens	se	Past Tense	
anfangen	to begin	fängt an	begins	fing an	began
anrufen	to telephone	ruft an	telephones	rief an	telephoned
brechen	to break	bricht	breaks	brach	broke
fallen	to fall	fällt	falls	fiel	fell
fressen*	to eat	frisst	eats	fraß	ate
geben	to give	gibt	gives	gab	gave
helfen	to help	hilft	helps	half	helped
laufen	to run	läuft	runs	lief	ran
liegen	to lay	liegt	lies	lag	lay
nehmen	to take	nimmt	takes	nahm	took
schneiden	to cut	schneidet	cuts	schnitt	cut
stehen	to stand	steht	stands	stand	stood
tun	to do	tut	does	tat	did
vergessen	to forget	vergisst	forgets	vergaß	forgot

Oral Practice

Practice saying the following list of sentences out loud.

Der Metzger brachte das Fleisch. Der Hund fraß das Fleisch. The butcher brought the meat. The dog ate the meat.

*This verb is used with animals only.



Written Practice 1

Conjugate the following verbs in the present tense with the pronouns provided.

	denken	anfangen	helfen
ich			
du			
er			
	brechen	fallen	vergessen
du			
er			
wir			





	fallen	bringen	stehen
ich			
er			
wir			
	rennen	anrufen	schneiden
ich			
du			

Conjugate the following verbs in the past tense with the pronouns provided.

Dative Case

You have already encountered the nominative case, which identifies the subject of a sentence, and the accusative case, which identifies the direct object of a sentence and which is used following accusative prepositions. The dative case identifies the indirect object of a sentence.

When you ask *to whom* or *for whom* with the subject and verb of a sentence, you can identify the indirect object. For example:

I gave Karl a gift. (To whom did I give a gift?) The indirect object is Karl.

I bought Tina a flower. (For whom did I buy a flower?) The indirect object is Tina.

The indirect object in a German sentence will be in the dative case. In the accusative case, only masculine nouns make a declensional change. In the dative case, all nouns make a declensional change. Let's compare the nominative, accusative, and dative cases of the three genders and the plural forms.

	Masculine	Feminine	Neuter	Plural
nom	der Mann	die Frau	das Kind	die Kinder
acc	de n Mann	die Frau	das Kind	die Kinder
dat	de m Mann	d er Frau	dem Kind	den Kindern

Any determiner (**der**, **mein**, **kein**, **dieser**, etc.) used in the dative case will have the same dative endings illustrated above, for example: **einem Mann**, **diesem Mann**,



keinem Mann; **dieser Frau**, **meiner Frau**, **Ihrer Frau**; **einem Kind**, **deinem Kind**, **unserem Kind**; **diesen Kindern**, **seinen Kindern**, **keinen Kindern**. Take note that a dative plural noun that does not have an -n ending will add that ending: **Kindern**. In sentences, the dative case looks like this:

Ich gab dem Mann ein Geschenk.I gave the man a gift.Ich kaufte meiner Frau eine Blume.I bought my wife a flower.

Written Practice 2

Rewrite the nouns provided on the left in the dative case with **ihr**, **mein**, and **dies**. For example:

der Mann	ihrem Mann	meinem Mann	diesem Mann
der Metzger			
die Wohnung			
das Land			
die Bücher			
die Uhr			

Oral Practice

Practice saying the following list of sentences out loud.

Was gibst du dem Ausländer?	What are you giving the foreigner?
Ich gebe dem Ausländer eine Fahrkarte.	I give the foreigner a ticket.
Was gaben Sie Ihrer Tante?	What did you give your aunt?
Ich gab meiner Tante eine Rose.	I gave my aunt a rose.
Was kauftet ihr den Männern?	What did you buy the men?
Wir kauften den Männern Bier.	We bought the men beer.
Wir senden unserem Freund einen Brief.	We send our friend a letter.



Wir sandten deiner Tochter ein Paket. Wer sandte den Studenten neue Bücher? We sent your daughter a package.

Who sent the students new books?

Dative Pronouns

German pronouns also have a dative case formation.

Nominative Case	Dative Case
ich	mir
du	dir
er	ihm
sie s.	ihr
es	ihm
wir	uns
ihr	euch
sie <i>pl</i> .	ihnen
Sie	Ihnen
wer	wem

Use the dative pronouns when the pronouns are indirect objects in a sentence. For example:

Ich gebe dir eine Blume.	I give you a flower.
Ich kaufe ihr eine Tasse Tee.	I buy her a cup of tea.

Oral Practice

Practice saying the following list of sentences out loud.

To whom are you giving the books?
I give him the books.
What are you bringing for your teacher?
I bring her a gift.
To whom are you writing this letter?



Ich schreibe Ihnen diesen Brief.
Er sandte mir eine Postkarte.
Er sandte dir eine Ansichtskarte.
Er sandte uns ein Telegramm.
Er sandte euch ein Geschenk.
Er sandte ihnen vier Briefe.

I am writing this letter to you. He sent me a postcard. He sent you a picture postcard. He sent us a telegram. He sent you a gift. He sent them four letters.

Written Practice 3

Rewrite the sentences below, filling in the blanks with the words in parentheses. Make the appropriate declensional changes.

1.	Der Metzger gab ein Geschenk.	
	(ich)	
	(du)	
	(sie <i>pl</i> .)	
	(mein Sohn)	•
	(meine Söhne)	
	(die Ausländerin)	
2.	Wer schreibt einen Brief?	
	(sie s.)	?
	(wir)	?
	(Sie)	?
	(ihr)	?
	(die Polizei)	?
	(Ihre Kinder)	?
3.	Was sendet er?	
	(wir)	?
	(sie <i>pl</i> .)	?
	(ihr)	?
	(Sie)	?
	(ich)	?

164

In German if the indirect object and the direct object of a sentence are both nouns, the indirect object will precede the direct object.

Wir geben dem Lehrer einen Kuli. We give the teacher a ballpoint pen.

If the indirect object is a pronoun and the direct object is a noun, the indirect object will precede the direct object.

Wir geben ihm einen Kuli.	We give him a ballpoint pen.
---------------------------	------------------------------

However, when the direct object is a pronoun, the direct object will precede the indirect object, whether the indirect object is a noun or a pronoun.

Wir geben ihn dem Lehrer.	We give it to the teacher.
Wir geben ihn ihm.	We give it to him.

Written Practice 4

Rewrite each sentence twice. In the first sentence, change the indirect object to a pronoun. In the second sentence, change both the indirect object and the direct object to a pronoun. For example:

Sie gab dem Lehrer ein Geschenk. Sie gab ihm ein Geschenk. Sie gab es ihm.

- 1. Robert schrieb seiner Frau einen Brief.
- 2. Ich kaufte meinem Sohn ein Auto.
- 3. Senden Sie Ihren Eltern neue Bücher?

_? _?



4. Gudrun brachte ihrer Freundin ein Heft.

5. Wir verkauften den Männern die Kleider.

Cardinal Numbers Twenty and Above

In earlier times, the number twenty-four was said as *four and twenty*. (Do you remember the nursery rhyme that begins, "Four and twenty blackbirds baked in a pie . . ."?) That approach to numbers over twenty still exists in German. Let's become familiar with such numbers.

20	zwanzig	21	einundzwanzig
30	dreißig	32	zweiunddreißig
40	vierzig	43	dreiundvierzig
50	fünfzig	54	vierundfünfzig
60	sechzig	65	fünfundsechzig
70	siebzig	76	sechsundsiebzig
80	achtzig	87	siebenundachtzig
90	neunzig	98	achtundneunzig
100	(ein)hundert	900	neunhundert
340	dreihundertvierzig	672	sechshundertzweiundsiebzig
1 000	(ein)tausend	4 000	viertausend
1 000 000	eine Million	3 000 000	drei Millionen
1 000 000 000	eine Milliarde	1 000 000 000 000	eine Billion

German numbers are always written as one word; however, they tend to be shown as numerals and not as words. Notice that the German word **Billion** means *trillion* in U.S. English. **Milliarde** means *billion*.

More About Telling Time

You already know the expression used to tell time on the hour.

Es ist acht Uhr.	It is eight o'clock.
Er kommt um neun Uhr.	He comes at nine o'clock.

Just as in English, German has a variety of ways to express certain times on the clock. There are three ways of expressing the quarter hour.

3:15 Es ist drei Uhr fünfzehn.
Es ist Viertel nach drei. (das Viertel = quarter)
Es ist ein Viertel vier.

Notice the third expression, which says that the time is one quarter before the next hour—**vier** (*four*).

On the half hour, you say:

6:30 Es ist sechs Uhr dreißig.

Es ist halb sieben.

Notice the second expression, which says that the time is halfway to the next hour—**sieben** (*seven*).

On the three-quarters of the hour, you say:

9:45 Es ist neun Uhr fünfundvierzig.

Es ist Viertel vor zehn.

Es ist drei Viertel zehn.

Notice the second and third time expressions, which say that the time is on the way to the next hour—**zehn** (*ten*).

Now look at some varied examples of time.

12:05 Es ist zwölf Uhr fünf.

Es ist fünf (Minuten) nach zwölf.



- 1:10 Es ist ein Uhr zehn.Es ist zehn (Minuten) nach eins.
- 2:22 Es ist zwei Uhr zweiundzwanzig.Es ist zweiundzwanzig (Minuten) nach zwei.
- 4:35 Es ist vier Uhr fünfunddreißig.Es ist fünf Minuten nach halb fünf.
- 10:48 Es ist zehn Uhr achtundvierzig.Es ist zwölf Minuten vor elf.

German does not use *A.M.* or *P.M.* Instead, the twenty-four-hour clock is used. For example:

0.05	null Uhr fünf	12:05 а.м.
4.15	vier Uhr fünfzehn	4:15 а.м.
6.30	sechs Uhr dreißig	6:30 а.м.
13.00	dreizehn Uhr	1:00 р.м.
15.30	fünfzehn Uhr dreißig	3:30 р.м.
24.00	vierundzwanzig Uhr	12:00 midnight

German uses a period to separate the hour from the minutes: 2.30 two-thirty.

Written Practice 5

Complete the phrases that express the times shown on the left.

- 1. (6.30) Es ist ______ sieben.
- 2. (9.35) Es ist neun Uhr _____.
- 3. (12.55) Es ist fünf Minuten vor _____
- 4. (2.15) Es ist ______ nach zwei.
- 5. (11.30) Es ist halb _____.



6. (4.45) Es ist vier Uhr _____.

7. (3.55) Es ist fünf Minuten _____

Ordinal Numbers

Ordinal numbers are those that can be used as adjectives. In English most ordinal numbers end in *-th*: *eighth*, *sixteenth*, *hundredth*, and so forth. In German the numbers through nineteen end in **-te**. From twenty and above, they end in **-ste**. For example:

5th	fünfte	fifth	20th	zwanzigste	twentieth
10th	zehnte	tenth	31st	einunddreißigste	thirty-first
14th	vierzehnte	fourteenth	99th	neunundneunzigste	ninety-ninth

Just like English, German has a few irregular ordinals. They are:

1st	erste	first
3rd	dritte	third
7th	siebte	seventh

In sentences German ordinals look like this:

Das erste Gedicht heißt Rote Rosen.	The first poem is called Red Roses.
Unser dritter Sohn ist in Mannheim.	Our third son is in Mannheim.
Sie ist am Dreiundzwanzigsten geboren.	She was born on the twenty-third.

When the ordinals are used to express dates, they follow **am** (the contraction of an + dem = am): **am vierten Mai** (*on the fourth of May*).

Days and Months

Let's look at the days of the week and the months of the year in German. Notice how much they resemble their English equivalents. First, **Wochentage** (*days of the week*):



Sonntag	Sunday	Donnerstag	Thursday
Montag	Monday	Freitag	Friday
Dienstag	Tuesday	Samstag	Saturday
Mittwoch	Wednesday	(or) Sonnabend	Saturday

Now, **Monate** (months):

Januar	January	Juli	July
Februar	February	August	August
März	March	September	September
April	April	Oktober	October
Mai	May	November	November
Juni	June	Dezember	December

All days of the week and months of the year are masculine: **der Montag**, **der Oktober**.

Use am (an + dem) to say *on* a day of the week: am Freitag (on Friday). Use im (in + dem) to say *in* a month of the year.

Robert kommt am Sonntag.	Robert is coming on Sunday.
Sie ist im Juli geboren.	She was born in July.

Oral Practice

Practice saying the following list of sentences out loud.

Wann kommt dein Cousin zu Besuch?	When is your cousin coming for a visit?
Er kommt am Dienstag zu Besuch.	He is coming on Tuesday for a visit.
Wann seid ihr wieder in Mannheim?	When are you in Mannheim again?
Wir sind am Mittwoch wieder in Mannheim.	We are back in Mannheim again on Wednesday.
Wann ist das Kind geboren?	When was the child born?
Das Kind ist im Februar geboren.	The child was born in February.
Wann sind die Zwillinge geboren?	When were the twins born?
Die Zwillinge sind im Juni geboren.	The twins were born in June.


Wann bist du geboren?	When were you born?
Ich bin im Dezember geboren.	I was born in December.
Ich bin am elften Mai geboren.	I was born on the eleventh of May.
Sie ist am ersten September geboren.	She was born on the first of September.
Sie sind am dritten Oktober geboren.	They were born on the third of October.
Wer ist am Achtundzwanzigsten geboren?	Who was born on the twenty-eighth?
Unsere Tochter ist am Achtundzwanzigsten geboren.	Our daughter was born on the twenty-eighth.
Use im Jahre to express in what yea	r something occurs.
Er ist im Jahre 1992 geboren.	He was born in 1992.
(1812 = achtzehnhundertzwölf)	


Im Jahre 2000 wohnte sie noch In 2000 she still lived in Bonn.

(2000 = zweitausend)

Written Practice 6

Rewrite each sentence, filling in the blank with the dates provided in parentheses. Change the cardinal number to the appropriate ordinal number.





Sports and Hobbies

Germans are very much into fitness. They belong to gyms and athletic leagues and participate in various sports. Welche Sportart treiben Sie? (*What sport do you participate in?*) is what is said to ask what sport someone is pursuing. You can answer with: Ich spiele... (*I play*...) and name the sport.

Oral Practice

Practice saying the following list of sentences out loud.

Welche Sportart treiben Sie?	What sport do you participate in?
Ich spiele Fußball.	I play soccer.
Welche Sportart treibst du, Monika?	What sport do you participate in, Monica?
Ich spiele Basketball.	I play basketball.
Welche Sportart treibt ihr?	What sport do you participate in?
Wir spielen Eishockey.	We play hockey.
Wir spielen Golf.	We play golf.
Wir spielen Handball.	We play handball.
Wir spielen Tischtennis.	We play table tennis.
Was macht ihr gern?	What do you like to do?
Wir spielen gern Schach.	We like to play chess.
Was machst du gern, Thomas?	What do you like to do, Thomas?





Ich schwimme gern.	I like swimming.
Was machen Sie gern, Herr Benz?	What do you like to do, Mr. Benz?
Ich fahre gern Rad.	I like biking.
Ich laufe gern Ski.	I like skiing.
Ich lese gern.	I like reading.
Ich wandere gern.	I like hiking.
Ich sammele Briefmarken.	I collect stamps.
Mein Hobby ist Basteln.	My hobby is doing handicrafts.

Use the word **gern** after a verb to say what you *like* doing.

Ich spiele gern Tennis.I like playing tennis.Wir tanzen gern.We like dancing.

Written Practice 7

Using the phrases in parentheses, write sentences that tell what you like to do. For example:

(Briefe schreiben) Ich schreibe gern Briefe.

1.	(Schach spielen)
2.	(wandern)
3.	(schimmen)
4.	(Golf spielen)
5.	(Rad fahren)
6.	(Ski laufen)
7.	(lesen)



QUIZ

1. Write the present tense conjugation of the following verbs with the pronouns provided.

	laufen	fressen	geben
ich			
du			
er			

Write the past tense conjugation of the following verbs with the pronouns provided.

	denken	anfangen	helfen
ich			
du			
er			

2. Rewrite each noun in the dative case using kein, Ihr, and dies-.

	kein	Ihr	dies-
das Fenster			
die Kinder			
die Treppe			
der Besuch			
die Leute			



3. Rewrite the following sentence using the dative case for the pronouns provided in parentheses.

Sie geben drei Fahrkarten.
(ich)
(du)
(er)
(sie s.)
(ihr)

4. Rewrite each sentence twice. In the first sentence, change the indirect object to a pronoun. In the second sentence, change both the indirect object and the direct object to a pronoun. For example:

Sie gab dem Lehrer ein Geschenk. Sie gab ihm ein Geschenk. Sie gab es ihm.

Iris schrieb ihrem Mann einen Brief.

Sie gaben den Kindern neue Kulis.

Write out the times in sentences. For example:

3:00 Es ist drei Uhr.

- 5. 12.30 _____.
- 6. 9.45
- 7. 1.15



8. Rewrite the following sentence, filling in the blank with the date as provided by the numbers in parentheses.

Ich bin am Februar geboren.	
(1)	
(3)	
(7)	
(16)	
(28)	

Circle the letter of the word or phrase that best completes each sentence.

9.	Der Film fängt	um	_Uhr an.
	(a) neunzehn		(c) zweiundzwanzigsten
	(b) einundzwar	nzigste	(d) spät
Δ	Ist doin	Doctoln?	

10. Ist dein _____ Basteln?

- (a) Basketball (c) Radfahren
- (b) Handball (d) Hobby

This page intentionally left blank

PART TWO TEST

Write the present tense forms of the following verbs with the pronouns provided.

1.	werden
	ich
	du
	er
	wir
2.	anfangen
	ich
	du
	er
	wir
3.	sehen
	ich
	du
	er
	wir
4.	fahren
	ich
	du
	er
	ihr
5.	stehlen
	ich
	du
	er
	ihr
6.	mitgehen
	ich
	du
	er
	ihr

7.	fahren
	ich
	du
	er
	wir
8.	besuchen
	ich
	du
	er
	wir
9.	helfen
	ich
	du
	er
	wir
10.	gehen
	ich
	du
	wir
	ihr
11.	sein
	ich
	du
	wir
	ihr
12.	haben
	ich
	du
	wir
	ihr

Write the past tense conjugation of the following verbs with the pronouns provided.

Use the words or phrases in bold print as signals for the kind of question you should form from each sentence. Change the word or phrase in bold print to **wer**, **wen**, **wem**, **was**, **wann**, **wo**, or **wohin**. For example:

Martin kauft ein Heft. Was kauft Martin?

13.	Erik besuchte eine Freundin in Berlin.	9
14.	Meine Eltern fahren nach Mannheim.	_: ?
15.	Sie fand eine alte Uhr .	•
16.	Ich gehe heute nach Hause.	_?
17.	Tina gab mir einen Kuli.	_?
18.	Er fährt mit dem Bus nach Hause .	?
19.	Karin liest einen Brief.	?
20.	Die Kinder warten im Park .	?
		_?

Fill in the blanks with the appropriate verb: **gehen** or **fahren**, and **wissen** or **kennen**. Conjugate the verb accordingly.

- 21. Ich ______ die Frau nicht. Wie heißt sie?
- 22. Wir _____ mit dem Zug nach Paris.
- 23. Warum _____ du zu Fuß?
- 24. _____ Sie, wo Herr Bauer wohnt?
- 25. _____ Sie meine Eltern nicht?

_?

Rewrite each sentence with the direct objects in parentheses.

26.	Seine Freunde fotografieren	
	(die Kinder)	·
	(dieser Mann)	·
	(wir)	·
27.	Wer verkauft?	
	(ein Hut)	?
	(das Auto)	?
	(es)	?
28.	Kennen Sie?	
	(meine Eltern)	?
	(der Lehrer)	?
	(er)	?

Provide the accusative case and dative case forms of each word or phrase.

	Accusative Case	Dative Case
29. meine Mutter		
30. der Zahnarzt		
31. die Kinder		
32. sein Heft		
33. diese Bücher		

Rewrite the following sentences changing them from the present tense to the past tense.

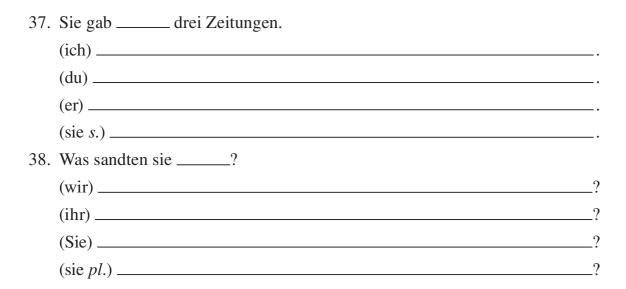
34. Wer macht das Fenster auf?

35. Sie fliegen nach Asien.

36. Verstehst du, was sie fragt?

180

Rewrite each sentence, filling in the blank with the correct forms of the pronouns provided.



Rewrite each sentence twice. In the first sentence, change the indirect object to a pronoun. In the second sentence, change both the indirect object and the direct object to a pronoun. For example:

?

?

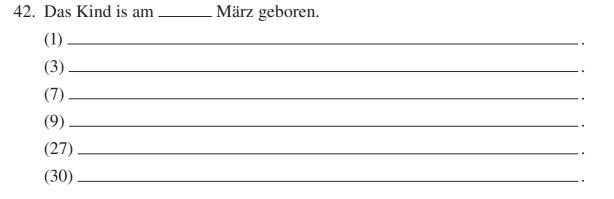
Sie gab dem Lehrer ein Geschenk. Sie gab ihm ein Geschenk. Sie gab es ihm.

39. Gibst du diesem Mann eine Zeitung?

40. Thomas sandte seinen Eltern einen Brief.

41. Ich kaufte meiner Freundin eine Blume.

Rewrite the sentence below, filling in the blank with the dates as provided by the numbers in parentheses.



Circle the letter of the word or phrase that best completes each sentence.

43.	Es sehr warm.		
	(a) sind	(c)	wird
	(b) hat	(d)	wieder
44.	Ich Robert, wo das R	lesta	urant ist.
	(a) frage	(c)	werde
	(b) spiele	(d)	wird
45.	fahren Sie morgen?		
	(a) Heute	(c)	Wer
	(b) Wohin	(d)	Zu Hause
46.	siehst du im Park?		
	(a) Wen	(c)	Eine junge Frau
	(b) Der alte Mann	(d)	Ein Bus
47.	Ich die junge Dame	vor.	
	(a) gehe	(c)	steige
	(b) komme	(d)	stelle
48.	Das ist sehr groß.		
	(a) Lehrer	(c)	Haus
	(b) Kinder	(d)	Brief

PART TWO TEST

- 49. Meine Eltern fahren _____.
 - (a) mit dem Zug (c) neu
 - (b) zu Hause (d) Berlin
- 50. Das _____ Glas war sehr alt.
 - (a) neu (c) schwarz und weiß
 - (b) schlecht (d) gelbe

This page intentionally left blank



PART THREE

LOTS MORE ABOUT VERBS

This page intentionally left blank

CHAPTER 11



More Talking About the Past

In this chapter you will learn:

Present Perfect Tense Present Participles Verbs That Take the Dative Prepositions That Take the Dative Geography

Present Perfect Tense

So far in this book, you have learned the formation of the German simple past tense. That tense is used primarily in written language. In spoken language, events in the past are expressed, for the most part, in the present perfect tense. 188

The English present perfect tense consists of the conjugation of *to have* plus a past participle: *I have listened*, *they have spoken*, and so on. The German present perfect tense is formed similarly.

The verb **haben** is conjugated in the present tense and is accompanied by a past participle. Participles of regular verbs have the following structure: ge + verb stem + t. For example:

fragen: ge + frag + t = gefragt	er hat gefragt	he has asked
machen: ge + mach + t = gemacht	er hat gemacht	he has made

If the infinitive has a separable prefix, that prefix will precede the **ge-** prefix of the participle. For example:

zumachen:

```
zu + ge + mach + t = zugemacht er hat zugemacht he has closed
```

And if the infinitive has an inseparable prefix, that prefix replaces the **ge-** prefix of the participle. For example:

besuchen: be $+$ such $+$ t $=$ besucht	er hat besucht	he has visited
erwarten: er + wart + et = erwartet	er hat erwartet	he has expected

If the stem of the verb ends in **-d** or **-t**, add an **-e**- before the final **-t**, as in **erwartet**.

Verbs that end with **-ieren** never have a **ge-** prefix added to the participle. For example:

studieren	er hat studiert	he has studied
diskutieren	er hat diskutiert	he has discussed



Written Practice 1

Conjugate the following regular verbs in the present perfect tense with the pronouns provided.

	lachen	versuchen	vorstellen
ich			
du			
er			
wir			
ihr			
sie			

IRREGULAR PAST PARTICIPLES

German has a long list of irregular past participles. If an irregular verb has no prefix, the participle will begin with the prefix **ge-** and most often end in **-en**. If the verb has a separable prefix, that prefix will precede the **ge-** prefix of the participle. And if the verb has an inseparable prefix, that prefix replaces the **ge-** prefix of the participle. Let's look at some examples of irregular past participles.

Verbs Without a Prefix

essen	gegessen	er hat gegessen	he has eaten
finden	gefunden	er hat gefunden	he has found
geben	gegeben	er hat gegeben	he has given
lesen	gelesen	er hat gelesen	he has read
schreiben	geschrieben	er hat geschrieben	he has written
sehen	gesehen	er hat gesehen	he has seen
singen	gesungen	er hat gesungen	he has sung
sprechen	gesprochen	er hat gesprochen	he has spoken
stehlen	gestohlen	er hat gestohlen	he has stolen
trinken	getrunken	er hat getrunken	he has drunk

Notice that **essen** requires a **g** after the **ge-** prefix of the participle.

Verbs with a Separable Prefix

ansehen	to look at	angesehen	er hat angesehen	he has looked at
ausgeben	to spend	ausgegeben	er hat ausgegeben	he has spent



aussprechen	to pronounce	ausgesprochen	er hat ausgesprochen	he has pronounced
mitnehmen	to take along	mitgenommen	er hat mitgenommen	he has taken along

Verbs with an Inseparable Prefix

besitzen	to possess	besessen	er hat besessen	he has possessed
erhalten	to receive	erhalten	er hat erhalten	he has received
versprechen	to promise	versprochen	er hat versprochen	he has promised
verstehen	to understand	verstanden	er hat verstanden	he has understood

Irregular Participles Ending in -t

absenden	to dispatch	abgesandt	er hat abgesandt	he has dispatched
erkennen	to recognize	erkannt	er hat erkannt	he has recognized
kennen	to be acquainted	gekannt	er hat gekannt	he has been acquainted
nennen	to name	genannt	er hat genannt	he has named
senden	to send	gesandt	er hat gesandt	he has sent
wissen	to know	gewusst	er hat gewusst	he has known

Be aware that you will encounter verbs whose participles will look like their infinitives. For example:

Infinitive		Participle	
erhalten	to obtain	hat erhalten	has obtained
bekommen	to receive	hat bekommen	has received

Written Practice 2

Conjugate the following irregular verbs in the present perfect tense with the pronouns provided.

sprechen	versprechen	aussprechen
	sprechen	sprechen versprechen



	wissen	beschreiben (<i>describe</i>)	aussehen (look like)
ich			
du			
er			
wir			
ihr			
sie			

Although German verbs in the present perfect tense can be translated by the English present perfect tense, the English tendency is to use the simple past tense. For example:

Ich habe ihn besucht.

I have visited him. (present perfect) *I visited him*. (simple past)

Therefore, where it sounds appropriate, the English past tense will be used in this book to translate the German present perfect tense.

A NOTE ABOUT WORD ORDER: The verb **haben** is positioned in a present perfect sentence with the subject just as it would be in any other tense. But the past participle in the present perfect tense is always the last element of a sentence.

Wir haben zwei lange Gedichte gelernt. We learned two long poems.

Look at that structure in the Oral Practice that follows.

Oral Practice

Practice saying the following list of sentences out loud.

Haben Sie die Musik gehört?	Did you hear the music?
Ja, ich habe die schöne Musik gehört.	Yes, I heard the pretty music.
Nein, ich habe nichts gehört.	No, I heard nothing.

Niemand hat die Musik gehört.	No one heard the music.
Hast du seinen Roman gelesen?	Did you read his novel?
Ja, ich habe ihn gelesen.	Yes, I read it.
Nein, ich habe ihn noch nicht gelesen.	No, I still have not read it.
Was hat er gekauft?	What did he buy?
Er hat nichts gekauft.	He did not buy anything.
Karin hat ihr Fahrrad verkauft.	Karin sold her bicycle.
Wie lange habt ihr auf mich gewartet?	How long have you waited for me?
Wir haben eine Stunde auf dich gewartet.	We waited an hour for you.
Haben Sie noch nicht gegessen?	Have you not eaten yet?
Nein, ich habe noch nicht gegessen.	No, I have not eaten yet.
Ich bin sehr hungrig. Und ich habe Durst.	I am very hungry. And I am thirsty.
Die alte Frau hat krank ausgesehen.	The old woman looked sick.
Robert hat meine Tasche gefunden.	Robert found my purse.
Die Kinder haben nichts verstanden.	The children understood nothing.
Aber er hat langsam gesprochen.	But he spoke slowly.

Written Practice 3

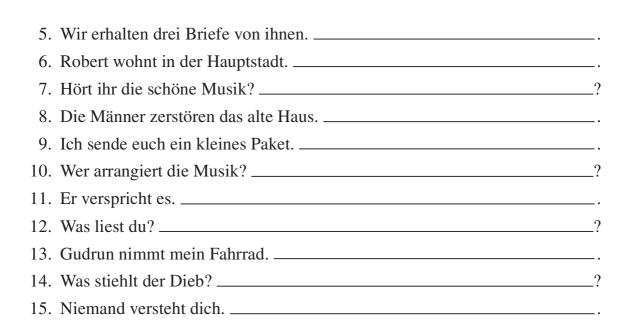
Rewrite the following present tense sentences changing them to the present perfect tense. For example:

Er kauft einen Hut. Er hat einen Hut gekauft.

- 1. Was sagst du? _____?
- 2. Wir lernen Deutsch. _____.
- 3. Die Kinder spielen gern im Park. ______.
- 4. Sehen Sie meinen Sohn? _____?

-0

CHAPTER 11 More Talking About the Past



Present Participles

English present participles are used extensively to express an action in progress or an incomplete action.

Although German also has present participles, they are not used in conjugations like English present participles. German present participles are used as modifiers.

A present participle is formed quite simply by adding **-d** to an infinitive: **fahren**—**fahren***d*, **singen**—**singen***d*, **schlafen**—**schlafen***d*. When a present participle modifies a noun, it requires an adjective ending.

das schlafende Kind	the sleeping child
der fahrende Sänger	the traveling (wandering) minstrel
die singende Frau	the singing woman

As illustrated earlier, past participles are used in the structure of the present perfect tense. But, like present participles, they can also be used as modifiers. For example:



ein gebrochener Mensch das geschriebene Wort ein gesuchter Wissenschaftler

a broken man the written word a much sought-after scientist

Verbs That Take the Dative

German has a concept that does not exist in English: a category of verbs that require an object in the dative case. The translation of a sentence that has a dative verb in it appears in English to have a direct object. But in German, that object is not a direct object. It is a dative object.

Ich glaube **dem Mann** nicht. *I do not believe the man*.

In the English sentence *the man* is a direct object. But **dem Mann** is in the dative case, because **glauben** is a dative verb. Other dative verbs are:

dienen	to serve	gehören	to belong to
folgen	to follow	helfen	to help
gefallen	to please; like	imponieren	to impress

The verbs **gefallen** and **gehören** are used in a special way. In the case of **gefallen**, the verb is used to express liking something. In English the structure is *subject* + *like* + *direct object*:

```
I + like + the book. My mother + likes + the new car.
```

But the German structure is different, because the literal sentence is *something is pleasing to someone*.

Das Buch gefällt mir.	(The book pleases me.) I like the book.
Der neue Wagen gefällt meiner	(The new car pleases my mother.)
Mutter.	My mother likes the new car.

The verb **gehören** is also followed by the dative case. Unlike English, the preposition *to* is not needed for the meaning in German.

Das gehört mir.

Der neue Wagen gehört meiner Mutter. The book belongs to me. The new car belongs to my mother.

All dative verbs can be used in all the tenses. For example:

Ich glaube dem Mann nicht.	I do not believe the man.
Ich glaubte dem Mann nicht.	I did not believe the man.
Ich habe dem Mann nicht geglaubt.	I did not believe the man.
Wir helfen unserer Tante.	We help our aunt.
Wir halfen unserer Tante.	We helped our aunt.
Wir haben unserer Tante geholfen.	We have helped our aunt.

Oral Practice

Practice saying the following list of sentences out loud.

Hast du ihm nicht geglaubt?
Nein, ich habe ihm niemals geglaubt.
Wem habt ihr geholfen?
Wir haben unserer Kusine geholfen.
Sein Singen hat mir sehr imponiert.
Ihr Tanzen hat uns sehr imponiert.
Niemand hat dem König gedient.
Wer dient der Königin?
Der Mann folgt uns.
Nein. Niemand folgt uns.
Wie gefällt dir mein Fahrrad?
Es gefällt mir gut.
Gehört Ihnen dieser Roman?
Nein, er gehört mir nicht.
Dieser Roman gehört meiner Kusine.

Did you not believe him? No, I have never believed him. Whom did you help? We helped our cousin. His singing really impressed me. Her dancing really impressed us. No one served the king. Who is serving the queen? The man is following us. No. No one is following us. How do you like my bike? I like it a lot. Does this novel belong to you? No, it does not belong to me. This novel belongs to my cousin.





Prepositions That Take the Dative

The dative case is used for indirect objects and follows dative verbs. It is also required for objects of dative prepositions. The dative prepositions are:

aus	out; from	nach	after
außer	except	seit	since
gegenüber	opposite; across from	von	from
mit	with	zu	to
bei	<i>by</i> ; <i>at</i> (for example,		
	living at someone's house)		

The preposition **gegenüber** follows a pronoun and can follow or precede a noun. If the noun refers to a person, it tends to follow the noun.

Wir sitzen einer schönen Frau gegenüber.	We sit across from a pretty woman.
Wir sitzen ihr gegenüber.	We sit across from her.
Wir wohnen gegenüber der Bibliothek.	We live across from the library.

The other dative prepositions precede both nouns and pronouns. In sentences, the dative prepositions look like this:

Die Mädchen kamen aus dem Theater.	The girls came out of the theater.
Niemand hörte es außer meinem Freund.	No one heard it except my friend.
Tina hat bei ihrer Tante gewohnt.	Tina lived at her aunt's house.
Ich habe mit dem Hund gespielt.	I played with the dog.
Nach der Oper gingen wir nach Hause.	After the opera we went home.
Seit zwei Stunden wartet er im Flur.	<i>He has been waiting in the hallway for two hours.</i>
Ich fahre von Hamburg nach Bremen.	I drive from Hamburg to Bremen.
Fährt diese Straßenbahn zum Bahnhof?	Does this streetcar go to the train station?

When going home, or to a city, country, or continent, use **nach** to mean to.

Wir fahren nach Deutschland. Wir fahren nach Hause. We are going to Germany. We are going home.

Use **nach** with the dative case to mean *after*.

nach dem Konzert after the concert nach einer Stunde

Oral Practice

Practice saying the following list of sentences out loud.

Die Kinder kommen aus der Schule.	<i>The children are coming out of the school.</i>
Wer kommt aus der Bibliothek?	Who is coming out of the library?
Niemand kommt aus der Bibliothek.	No one is coming out of the library.
Niemand versteht mich außer Karl.	No one understands me except Karl.
Niemand besucht mich außer meinem Onkel.	No one visits me except my uncle.
Niemand hilft mir außer dir.	No one helps me except you.
Sie hat bei uns gewohnt.	She lived at our house.
Habt ihr bei euren Eltern gewohnt?	Did you live at your parents' house?
Nein, wir haben bei Freunden gewohnt.	No, we lived with friends.
Mit wem hat er getanzt?	With whom did he dance?
Er hat mit der schönen Studentin getanzt.	He danced with the pretty student.
Sie half mir nach der Arbeit.	She helped me after work.
Sie halfen mir nach dem Fußballspiel.	They helped me after the soccer game.
Ich wohne seit März in Darmstadt.	I have been living in Darmstadt since March.
Ich bin seit drei Wochen hier.	I have been here for three weeks.
Das ist ein Geschenk von der Königin.	That is a gift from the queen.
Ich habe es vom König erhalten.	I received it from the king.
Um wie viel Uhr gehst du zur Schule?	What time do you go to school?
Um wie viel Uhr ging er zur Arbeit?	What time did he go to work?



after an hour



It is common to form contractions with the prepositions **von** and **zu**.

von + dem \rightarrow vomzu + dem \rightarrow zumzu + der \rightarrow zur

Written Practice 4

Rewrite each sentence with the nouns or pronouns provided in parentheses. Apply the dative case appropriately.

1.	Der Ausländer hat mit gesprochen.
	(die Kinder)
	(meine Tante)
	(der König)
	(ich)
	(wir)
	(sie <i>pl</i> .)
2.	Gudrun wohnt seit April bei
	(ihre Eltern)
	(meine Schwester)
	(ein Freund)
	(er)
	(sie s.)
	(ich)
3.	Sie bekommt einen Brief von
	(ihre Eltern)
	(ein Ausländer)
	(dein Bruder)
	(du)
	(ihr)

Geography

In this book you have already encountered several geographical regions and cities. Let's take a look at a few more.

Afrika Asien Australien die Antarktis die Erde Africa Asia Australia Antartica the Earth die Erdteile Europa Mittelamerika Nordamerika Südamerika

the continents Europe Central America North America South America

Oral Practice

Practice saying the following list of sentences out loud.

Wo liegt Deutschland?	Where is Germany located?
Deutschland liegt in Europa.	Germany is located in Europe.
Liegt Hamburg im Norden oder Süden?	Is Hamburg located in the north or the south?
Hamburg liegt im Norden.	Hamburg is located in the north.
Wo liegt Belgien?	Where is Belgium located?
Belgien liegt im Westen.	Belgium is located in the west.
Wo liegt Bulgarien?	Where is Bulgaria located?
Bulgarien liegt im Osten.	Bulgaria is located in the east.
Ist Griechenland im Norden?	Is Greece in the north?
Nein, Griechenland ist im Süden.	No, Greece is in the south.
Andere europäische Länder sind:	Other European countries include:
Estland	Estonia
Frankreich	France
Großbritannien	Great Britain
Irland	Ireland
Lettland	Latvia
Litauen	Lithuania
die Niederlande	the Netherlands





Norwegen	Norway
Portugal	Portugal
Rumänien	Romania
Russland	Russia
die Slowakei	Slovakia
Spanien	Spain
Tschechien	Czech Republic
Ukraine	Ukraine
Weißrussland	White Russia

Written Practice 5

Combine each country and capital in a sentence. Use the example sentence as your pattern. Notice the usage of a final possessive **-s** on the country name.

(Deutschland, Berlin) Die Hauptstadt Deutschlands ist Berlin.

1.	(Frankreich, Paris)
2.	(Italien, Rom)
3.	(Russland, Moskau)
4.	(Norwegen, Oslo)
5.	(Polen, Warschau)
6.	(Spanien, Madrid)
7.	(Tschechien, Prag)
8.	(Griechenland, Athen)
9.	(Japan, Tokio)
10.	(Österreich, Wien)



QUIZ

1. Write the present perfect tense conjugation for the following verbs with the pronouns provided.

	dienen	verkaufen	vorstellen
ich			
du			
er			
wir			
ihr			
sie			

2. Provide the past participle for the following verbs.

sagen	 trinken	
imponieren	 erkennen	
gehören	 aussehen	
schreiben	 helfen	
essen	 glauben	
tun	 stehlen	
lesen	 besitzen	

3. Write the present, past, and present perfect conjugations of each of the following verbs with the pronouns provided. For example:

	fragen		
ich	frage	fragte	habe gefragt
du	fragst	fragtest	hast gefragt
	finden		
ich			
du			

_ _



ausgeben

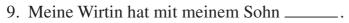
du er

Using the appropriate form of the dative case, rewrite each sentence filling in the blank with the words in parentheses.

4.	Warum glaubt er nicht?	
	(sein Bruder)	?
	(diese Dame)	?
	(die Männer)	?
	(ich)	?
	(wir)	?
5.	Ich habe gestern mit gesprochen.	
	(deine Kusine)	·
	(der König)	·
	(er)	·
	(sie <i>s</i> .)	·
	(sie <i>pl</i> .)	·

Circle the letter of the word or phrase that best completes each sentence.

6. Warum hat der Mann so	gesprochen?
(a) niemals	(c) gefallen
(b) schnell	(d) gestern
7. Ich habe dreißig Minuten	dich gewartet.
(a) heute	(c) getan
(b) vom	(d) auf
8. Habt ihr diesen Roman	?
(a) mit einem Freund	(c) schreibt
(b) gelesen	(d) zu euren Eltern



- (a) gespielt (c) verstanden
- (b) aufgemacht (d) erkannt
- 10. Der neue Manager steht unserem Chef _____.
 - (a) gegenüber (c) von
 - (b) bei (d) außer



This page intentionally left blank

CHAPTER 12

Important Details

In this chapter you will learn: Present Perfect Tense with Sein A Special Use of Vor Expressing Hunger and Thirst with Haben Accusative-Dative Prepositions Other Verb Prefixes Subordinating Conjunctions Food and Beverages

Present Perfect Tense with Sein

German has a concept in the present perfect tense that no longer exists in English. Certain German verbs require **sein** as their auxiliary in the present perfect tense rather than **haben**. In an earlier form of English, the same thing occurred with the





verb *to be*. Consider this line from the Bible: *The Lord is come*. Today, that would be said as: *The Lord has come*.

When **sein** is the auxiliary in the present perfect tense, the past participles still have the same regular and irregular formations as those with **haben**. For example:

reisen		fahren	
ich bin gereist	I have traveled	ich bin gefahren	I have driven
du bist gereist	you have traveled	du bist gefahren	you have driven
er ist gereist	he has traveled	er ist gefahren	he has driven
wir sind gereist	we have traveled	wir sind gefahren	we have driven
ihr seid gereist	you have traveled	ihr seid gefahren	you have driven
sie sind gereist	they have traveled	sie sind gefahren	they have driven

Of course, the question is: How do you know when to use **haben** and when to use **sein**? In general, use **haben** with verbs that are transitive, that is, verbs that take a direct object.

Er hat den Roman gelesen.	He read the novel. (Novel is the direct
	object.)

And use **sein** with verbs of motion, that is, verbs whose action requires movement from one place to another. For example:

Er ist nach Deutschland gefahren.	He drove to Germany. (Shows movement
	from an original location to Germany.)

It is possible to test for verbs of motion by giving a command with the verb. If the action can be carried out without moving the feet from one place to another, the verb is probably transitive and will use **haben** as its auxiliary. For example:

Sing. Read a book. Keep the money.

But if the feet have to move to carry out the action of the verb, the verb is probably a verb of motion and will use **sein** as its auxiliary. For example:

Run. Go home. Fly to Munich.

Sein is also used with verbs that show a change of physical state or a state over which a person has no direct control.



Er ist in Amerika gestorben.

He died in America. (Dying is a change of physical state and is one over which a person has no control.)

It is also possible to test for this usage of **sein** by giving a command with the verb. If there is no tangible action of the verb and it describes a state or condition, the verb will probably use **sein** as its auxiliary. For example:

Be nice. Become a doctor. Don't die.

You have already encountered many verbs in the present and past tenses that use **sein** as the auxiliary in the present perfect tense. Let's look at some conjugations in the third person singular.

Regular Verbs

folgen	er ist gefolgt	he has followed
marschieren	er ist marschiert	he has marched
reisen	er ist gereist	he has traveled
spazieren	er ist spaziert	he has strolled

Irregular Verbs

ankommen	er ist angekommen	he has arrived
bleiben	er ist geblieben	he has stayed
einsteigen	er ist eingestiegen	he has gotten on (transportation)
fahren	er ist gefahren	he has driven
fallen	er ist gefallen	he has fallen
fliegen	er ist geflogen	he has flown
gehen	er ist gegangen	he has gone
kommen	er ist gekommen	he has come
laufen	er ist gelaufen	he has run
mitgehen	er ist mitgegangen	he has gone along
rennen	er ist gerannt	he has run
sterben	er ist gestorben	he has died
umsteigen	er ist umgestiegen	he has transferred

Note: Remember that the German present perfect tense tends to be translated into English in the simple past tense. But the example sentences above were translated into English in the present perfect tense to emphasize that **sein** means to have in this conjugation.



Written Practice 1

Write the present perfect tense conjugation of the following verbs with the pronouns provided.

	spazieren	kommen	umsteigen
ich			
du			
er			
wir			
ihr			
sie			
	bleiben	sterben	folgen
ich	bleiben	sterben	folgen
ich du	bleiben	sterben	folgen
	bleiben	sterben	folgen
du	bleiben	sterben	folgen
du er	bleiben	sterben	folgen

Oral Practice

Practice saying the following list of sentences out loud.

Wann kommt dein Vater?	When is your father coming?
Er ist schon gekommen.	He has already come.
Wann kommen deine Eltern?	When are your parents coming?
Sie sind schon gekommen.	They have already come.
Wir sind in der Hauptstraße eingestiegen.	We got on on Main Street.
Wir sind am Marktplatz ausgestiegen.	We got off at the market square.
Wie lange seid ihr da geblieben?	How long did you stay there?
Wir sind den ganzen Tag da geblieben.	We stayed there the whole day.
Wohin ist Tina geflogen?	Where did Tina fly?



Sie ist nach Tokio geflogen. Sie ist gestern angekommen. Lebt der Kranke noch? Nein, er ist leider gestorben. Wohnen Ihre Eltern noch in Bonn?

Nein, sie sind vor einem Jahr gestorben.Wann ist er nach Norwegen gereist?Er ist vor drei Tagen nach Norwegen gereist.

She flew to Tokyo. She arrived yesterday. Is the patient still alive? No, unfortunately he died. Do your parents still live in Bonn? No, they died a year ago. When did he travel to Norway? He traveled to Norway three days ago.

A Special Use of Vor

Use vor with the dative case to express how much time ago something occurred.

vor einer Woche	a week ago	vor einem Tag	one day ago
vor zwei Wochen	two weeks ago	vor zehn Tagen	ten days ago
vor einem Monat	a month ago	vor einem Jahr	one year ago
vor drei Monaten	three months ago	vor elf Jahren	eleven years ago

The verbs **sein** and **werden** are important verbs and must be looked at separately. They both use **sein** as their auxiliary in the present perfect tense, because these verbs describe a state: *to be* and *to become*. Their conjugations look like this in the present perfect tense:

sein		werden	
ich bin gewesen	I have been	ich bin geworden	I have become
du bist gewesen	you have been	du bist geworden	you have become
er ist gewesen	he has been	er ist geworden	he has become
wir sind gewesen	we have been	wir sind geworden	we have become
ihr seid gewesen	you have been	ihr seid geworden	you have become
sie sind gewesen	they have been	sie sind geworden	they have become

A third important verb to discuss is **haben**. It is a transitive verb and therefore uses **haben** in its present perfect tense conjugation.



ich habe gehabt du hast gehabt er hat gehabt I have had you have had he has had wir haben gehabt ihr habt gehabt sie haben gehabt we have had you have had they have had

Use the contraction im (in + dem) with the four seasons of the year (die vier Jahreszeiten). All seasons are masculine.

im Winter	in the winter	im Sommer	in the summer
im Frühling	in the spring	im Herbst	in the fall/autumn

Oral Practice

Practice saying the following list of sentences out loud.

Wo sind Sie gewesen, Herr Benz?	Where were you, Mr. Benz?
Ich bin in Frankreich gewesen.	I was in France.
Ich habe meine Verwandten besucht.	I visited my relatives.
Es ist schon kalt geworden.	It has already become cold.
Ja, das Wetter im Winter ist immer kalt.	Yes, the weather in winter is always cold.
Haben Sie einen warmen Mantel?	Do you have a warm coat?
Ich habe lange in diesem Klima gelebt.	I have lived a long time in this climate.
Ich habe immer einen warmen Mantel gehabt.	I have always had a warm coat.
Ist Ihr Sohn krank gewesen?	Was your son sick?
Ja, er hat eine Erkältung bekommen.	Yes, he caught a cold.
Er ist sehr krank gewesen.	He was very sick.
Er ist nicht zur Schule gegangen.	He did not go to school.
Er ist vier Tage zu Hause geblieben.	He stayed home four days.
Meine Tochter ist im Sommer krank gewesen.	<i>My daughter was sick in the summer.</i>
Im Frühling ist die ganze Familie nach Belgien gereist.	In the spring the whole family traveled to Belgium.
Im Herbst ist die ganze Familie nach Irland geflogen.	In the fall the whole family flew to Ireland.



Written Practice 2

Rewrite the following present tense sentences changing them to the present perfect tense.

1. Ich bin sehr müde.	·
2. Wird deine Schwester wieder gesund?	?
3. Der Zug kommt um elf Uhr zehn an.	
4. Die Kinder bleiben in der Stadt.	
5. Die Touristen gehen zum Rathaus.	
6. Meine Eltern gehen im Park spazieren.	
7. Wir haben Hunger	
8. Wohin fährst du?	?
9. Die Jungen laufen zum Marktplatz.	
10. Sie haben kein Geld.	

Expressing Hunger and Thirst with Haben

When talking about *hunger* or *thirst*, it is possible to use the German adjectives **hungrig** and **durstig**. However, a more commonly used expression uses **haben** with the noun form of both words.

Ich habe Hunger.	I am hungry.
Ich habe Durst.	I am thirsty.

Accusative-Dative Prepositions

You have already encountered prepositions that take the accusative case and prepositions that take the dative case in this book. There is another category of prepositions that can take either the accusative case or the dative case. These prepositions are:

an	at; to; on	über	over, above; about
auf	on	unter	under; among



hinter	behind	vor	before, in front of
in	in, into	zwischen	between
neben	next to		

This use of two cases may seem confusing at first glance, but there is a simple explanation for it. If the preposition is used with the accusative case, it is being used to show motion to a place. If the preposition is used with the dative case, it is being used to show a location. For example:

Showing Motion to a Place—Accusative

Ich hänge ein Bild an die Wand.	I hang a picture on the wall.
Ich lege das Buch auf den Tisch.	I lay the book on the table.
Ich laufe hinter die Tür.	I run behind the door.
Ich gehe in die Schule.	I go into the school.
Ich setze mich neben den Lehrer.	I seat myself next to the teacher.
Ich hänge ein Bild über den Tisch.	I hang a picture over the table.
Ich lege Papier unter den Stuhl.	I lay paper under the chair.
Ich stelle eine Stehlampe vor das Klavier.	I place a floor lamp in front of the piano.
Ich stelle einen Stuhl zwischen die Tische.	I place a chair between the tables.
Showing Location—Dative Ein Bild hängt an der Wand.	A picture is hanging on the wall.
	A picture is hanging on the wall. The book is lying on the table.
Ein Bild hängt an der Wand.	
Ein Bild hängt an der Wand. Das Buch liegt auf dem Tisch.	The book is lying on the table.
Ein Bild hängt an der Wand. Das Buch liegt auf dem Tisch. Ich stehe hinter der Tür.	The book is lying on the table. I stand behind the door.
Ein Bild hängt an der Wand. Das Buch liegt auf dem Tisch. Ich stehe hinter der Tür. Ich bin in der Schule.	The book is lying on the table. I stand behind the door. I am in the school.
Ein Bild hängt an der Wand. Das Buch liegt auf dem Tisch. Ich stehe hinter der Tür. Ich bin in der Schule. Ich sitze neben dem Lehrer.	The book is lying on the table. I stand behind the door. I am in the school. I am sitting next to the teacher.
Ein Bild hängt an der Wand. Das Buch liegt auf dem Tisch. Ich stehe hinter der Tür. Ich bin in der Schule. Ich sitze neben dem Lehrer. Ein Bild hängt über dem Tisch.	The book is lying on the table. I stand behind the door. I am in the school. I am sitting next to the teacher. A picture is hanging over the table.



There is a tendency in German to use a more specific word for the English verb *to put*. If you are putting something in a horizontal position, you should use **legen** (*to lay*). If you are putting something in a vertical position, you should use **stellen** (*to place upright*). Use the accusative case with these two verbs and the accusative dative prepositions.

Er legt das Heft auf das Bett. *He lays the notebook on the bed.*

If you use **stellen** in this sentence instead of **legen**, it will mean that he is propping up the notebook so it can stand on one edge.

Er stellt die Vase auf das Klavier. He places the vase on the piano.

If you use **legen** in this sentence instead of **stellen**, it will mean that he is laying the vase on its side.

When persons or objects are already located in a horizontal or vertical position use **liegen** (*to lie, be situated*) and **stehen** (*to stand*) respectively, with the dative case. For example:

Das Heft liegt auf dem Bett.	The notebook is lying on the bed.
Die Vase steht auf dem Klavier.	The vase is standing on the piano.

Notice that **legen** and **stellen** are regular verbs and **liegen** and **stehen** are irregular verbs. Let's look at the principal parts of their conjugations in the three tenses you know.

Present:	er legt	er stellt	er liegt	er steht
Past:	er legte	er stellte	er lag	er stand
Present Perfect:	er hat gelegt	er hat gestellt	er hat gelegen	er hat gestanden

Oral Practice

Practice saying the following list of sentences out loud.

Warum läuft der Hund an die Tür? Why is the dog running to the door?Jemand steht an der Tür und klopft. Someone is standing at the door and knocking.

Ich habe mich ans Fenster gesetzt.	I seated myself at the window.
Ich habe mich zwischen die Jungen gesetzt.	I seated myself between the boys.
Ich habe die Kleider in den Schrank gehängt.	I hung up the clothes in the wardrobe.
Ich habe den Tisch neben das Sofa gestellt.	I placed the table next to the sofa.
Der Brief hat unter dem Stuhl gelegen.	The letter lay under the chair.
Sie hat den Brief auf den Tisch gelegt.	She laid the letter on the table.
Das neue Hotel ist neben dem Rathaus.	The new hotel is next to city hall.
Die Touristen haben vor dem Rathaus gestanden.	The tourists stood in front of city hall.
Wohin hat sie den Regenschirm gestellt?	Where did she put the umbrella?
Sie hat den Regenschirm hinter den Schrank gestellt.	She put the umbrella behind the wardrobe.
Karin hängt das Poster über das Bett.	Karin hangs the poster over the bed.
Was hängt über deinem Bett?	What hangs above your bed?
Über meinem Bett hängt ein Poster.	A poster hangs above my bed.
Frau Kamps legt das Baby aufs Bett.	Ms. Kamps lays the baby on the bed.
Wer schläft auf dem Bett?	Who is sleeping on the bed?
Das Baby schläft auf dem Bett.	The baby is sleeping on the bed.

Did you notice the words **ans** and **aufs** in these sentences? Certain prepositions can form contractions. You have already encountered a few. Let's add to that list. The following prepositions combine with **das** in the accusative case.

ans	(an + das)
aufs	(auf + das)
ins	(in + das)



In certain contexts the rules of movement to a place and location do not apply with these prepositions. For example, **warten auf** means *to wait for* and requires the use of the accusative case. But there is no actual movement of a person or object. With such verb and preposition combinations, the appropriate case must be memorized. Let's look at some of these verb and preposition combinations. The letter A designates the use of the accusative case, and the letter D designates the use of the dative case.

warten auf A	Ich warte auf ihn.	I am waiting for him.
glauben an A	Er glaubt an Gott.	He believes in God.
denken an A	Sie denkt an ihre Mutter.	She thinks about her mother.
sich verlieben in A	Ich verliebe mich in sie.	I fall in love with her.
sein unter D	Er war unter den Gästen.	He was among the guests.
reden über A	Sie redet über das Problem.	She talks about the problem.

When you encounter a new verb with one of the accusative-dative prepositions, check in a dictionary to determine which case to use.

The preposition **entlang** follows a noun and is used in the accusative case to indicate motion down the middle of a place or *along* a location.

Wir sind den Fluss entlang gegangen. We went along the river.

But when **entlang** is used in combination with **an**, the case needed is the dative case. Its meaning is then *alongside* a place.

Wir sind am Fluss entlang gegangen. We went alongside the river.

Written Practice 3

Rewrite each sentence filling in the blank with the words in parentheses.

Er geht an _____. (die Tür) Er geht an die Tür.

1. Wir haben eine Stunde auf _____ gewartet.

(er) _____

(du) _____

	(dieser Ausländer)
	(unsere Wirtin)
	(die Diplomaten)
	(ihr)
2.	Ich denke niemals an
	(diese Probleme)
	(meine Arbeit)
	(unser König)
	(sie <i>s</i> .)
	(Sie)
	(sie <i>pl</i> .)

Other Verb Prefixes

You are already aware of the separable and inseparable prefixes. There are a few other prefixes that are sometimes separable and sometimes inseparable. They are:

durch-	Separable dúrchfallen	to fail	Inseparable durchfáhren	to drive through
hinter-	N/A		hinterlássen	to leave behind
über-	űberhängen	to hang over	übertréiben	to exaggerate
um-	úmkommen	to die	umármen	to embrace
unter-	únterbringen	to put up, accommodate	unterbréchen	to interrupt
voll-	vólltanken	to fill up the tank	vollénden	to complete
wider-	wíderspiegeln	to reflect	widerstéhen	to resist
wieder-	wiederkehren	to return	wiederhólen	to repeat

When the accent is on the prefix of the verb, the prefix is separable: **dúrch-fallen—er fällt durch** (*he fails*). When the accent is on the stem of the verb, the prefix is inseparable: **übertréiben—er übertréibt** (*he exaggerates*).

9



Written Practice 4

Write the present, past, and present perfect conjugations of the following verbs with the pronouns provided. For example:

	haben			
	er	hat	hatte	hat gehabt
1.	unterbro			
	ich			
	du			
	ihr			
2.	widersp	oiegeln		
	er			
	wir			
	du			

Subordinating Conjunctions

Subordinating conjunctions introduce a clause that, when stated alone, does not make complete sense. For example:

Er hat gesagt, dass es spät wurde. He said that it was getting late.

The subordinate clause *that it was getting late* does not make complete sense on its own. In German the subordinating conjunction (which in this sentence would be **dass** [*that*]) is the signal that there will be a word order change in the sentence: The conjugated verb will be the last element in the sentence. Notice the position of the conjugated verb in the following subordinate clauses.

Ich weiß, dass er kein Geld hat.	I know that he has no money.
Er schreibt, dass seine Mutter	He writes that his mother has died.
gestorben ist .	

Some of the commonly used subordinating conjunctions are:



In sentences,

als	when (past tense)
ob	whether, if
nachdem	after

o achdem	whether, if after	wenn	when(ever)
sentences	s, they look like this:		
e	t, ob die Kinder r haben.	Erik asks wh are hungi	hether the children ry.
Ich besuc in Berr	he Martin, wenn ich n bin.	I visit Martii	n whenever I am in Bern.
	n Stuttgart waren, wir oft ins Theater.		ere in Stuttgart, we often ne theater.
	das Baby gegessen hat, die Eltern Karten gespielt.	After the bal played ca	by ate, the parents urds.
	die Dokumente gefunden, nd wir in Paris gewesen sind.	Tina found t were in P	he documents while we Paris.

während

while

Written Practice 5

Complete each sentence with the clauses provided. For example:

Er schreibt, dass... Die Kinder lernen jetzt Deutsch. Er schreibt, dass die Kinder jetzt Deutsch lernen.

1. Sie wissen nicht, dass...

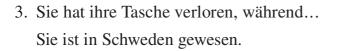
Es ist wieder sehr kalt geworden.

Onkel Peter ist vor zwei Tagen gestorben.

2. Niemand fragt, ob...

Sie wohnen noch in Freiburg.

Wir glauben ihnen.



Sie hat mit den Kindern gespielt.

Die Königin fragt, ob...
 Der König ist noch in Frankreich.

Ihre Kinder sind schon nach Italien gereist.

Die alte Frau hat Hunger gehabt.

Der Wissenschaftler hat den Leuten geholfen.

Food and Beverages

You already know how to use the verbs **essen** and **trinken**. Now you need some food and beverages to use them with. And remember, when you order food and beverages, use the verb **bestellen**.

das Essen	food	die Getränke	beverages
die Bratwurst	roasted sausage	das Pils	lager beer
die Erbsen	peas	der Wein	wine
der Fisch	fish	das Wasser	water
das Hähnchen	chicken	die Coca	Coca-Cola
die Kartoffeln	potatoes	die Cola	Coca-Cola
der Käse	cheese	der Sekt	(German) champagne
der Kohl	cabbage	der Schinken	ham
das Rindfleisch	beef	das Obst	fruit
das Gemüse	vegetables		





Oral Practice

Practice saying the following list of sentences out loud. Then restate the sentences using the vocabulary in the preceding list.

Ich esse gern Bratwurst und Käse.	I like eating roasted sausage and cheese.
Er trinkt gern Wein oder Sekt.	He likes drinking wine or champagne.
Ich habe nur Gemüse bestellt.	I only ordered vegetables.

QUIZ

1. Write the present perfect conjugation of the following verbs with the pronouns provided.

	gehen	marschieren	umsteigen
ich			
du			
er			
wir			
	ankommen	reisen	folgen
ich			
du			
ihr			
sie <i>pl</i> .			

2. In the blanks provided write the auxiliary **haben** if the verb is transitive or write the auxiliary **sein** if the verb is intransitive or is a verb of motion.

 gelaufen	 gesehen
 gesprochen	 gelernt
 mitgegangen	 gekommen



 diskutiert	 gestorben
 verstanden	 gewusst
 geschrieben	 versprochen
 geworden	 gewesen
 gehabt	 getrunken
 geblieben	 abgesandt

3. Write the accusative and dative forms of the following words and phrases.

	Accusative	Dative
(ich)		
(du)		
(er)		
(sie <i>s</i> .)		
(wir)		
(ihr)		
(sie <i>pl</i> .)		
(dieser Ausländer)		
(das Mädchen)		
(die Musik)		
(viele Romane)		

4. Rewrite the sentence below filling in the blank with the words in parentheses.

Er ist vor angekommen.
(ein Tag)
(drei Wochen)
(eine Woche)
(eine Minute)
(ein Jahr)
(zwei Jahre)



5. Rewrite the sentence below with the subordinate clauses provided.

Mein Bruder schreibt, dass...

Seine Frau ist Ärztin geworden.

Er hat ein Haus in der Hauptstadt gekauft.

Unser Onkel kommt im Februar zu Besuch.

Niemand hat seinen neuen Roman gelesen.

Circle the letter of the word or phrase that best completes each sentence.

6.	Der alte Herr ist.	gestorben.
----	--------------------	------------

- (a) noch (c) morgen
 - (b) leider (d) ins Wohnzimmer
- 7. Wir haben die _____ Musik gehört.
 - (a) schöne (c) dienen
 - (b) alt (d) langsam
- 8. Ich bin _____ in Russland gewesen.
 - (a) während (c) vor
 - (b) niemand (d) niemals
- 9. Niemand hat _____ bestellt.
 - (a) ins Wohnzimmer (c) an die Tür
- (b) dem Chef (d) den Wein
- 10. Mein Großvater liegt auf _____.(a) dem Bett (c) im Flur
 -) dem Bett (c) 1m Flur
 - (b) das Wohnzimmer (d) den Schrank

CHAPTER 13

Talking About the Future

In this chapter you will learn: *Future Tense Negatives Adverbs of Time, Manner, and Place Genitive Case Past Perfect Tense Accusative Reflexive Pronouns More Subordinating Conjunctions Things Around the City*

Future Tense

You have already been using a form of the future tense, because German—like English—can use a present tense conjugation to infer the future tense. This is particularly true when there is an adverb in the sentence indicating the future.



Wir gehen morgen in die Stadt. We are going to the city tomorrow.

But there is another way to express the future tense. Just as English has a future tense auxiliary (*shall*, *will*), German uses **werden** as its future tense auxiliary. The future tense structure is quite simple: Conjugate **werden** in the present tense and end the sentence with an infinitive. For example:

Ich werde meine Tante besuchen.	I will visit my aunt.
Wirst du ihm helfen?	Will you help him?
Sie werden in Polen bleiben.	They will stay in Poland.

Written Practice 1

Write the following verbs in the future tense with the pronouns provided.

	fahren	aufmachen	beschreiben
ch			
lu			
er			
wir			
	haben	sein	werden
ch			
r			
hr			
ie <i>pl</i> .			

Since the future tense is composed of **werden** plus an infinitive, you need not be concerned with whether a verb is regular or irregular or whether it has a prefix or not.

Regular verb:	Sie wird fragen.	She will ask.
Irregular verb:	Sie wird sprechen.	She will speak.
Separable prefix:	Sie wird zumachen.	She will close.
Inseparable prefix:	Sie wird bekommen.	She will receive.

Oral Practice

Practice saying the following list of sentences out loud.

Werden Sie Ihrem Freund helfen?	Will you help your friend?
Ja, ich werde ihm helfen.	Yes, I will help him.
Nein, ich werde ihm nicht helfen.	No, I will not help him.
Wird Frau Bauer die Kinder mitnehmen?	<i>Will Ms. Bauer take the children along?</i>
Ja, sie wird die Kinder mitnehmen.	Yes, she will take the children along.
Nein, sie wird sie nicht mitnehmen.	No, she will not take them along.
Werden sie lachen oder weinen?	Will they laugh or cry?
Sie werden wahrscheinlich lachen.	They will probably cry.
Sie werden ein bisschen weinen.	They will cry a little.
Was wirst du tun?	What will you do?
Ich werde einen Job suchen.	I will look for a job.
Was werdet ihr tun?	What will you do?
Wir werden unsere Verwandten suchen.	We will look for our relatives.

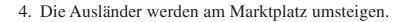
Written Practice 2

Rewrite the future tense sentences below as present tense sentences using **morgen** to infer the future tense. For example:

Ich werde das alte Haus verkaufen. Morgen verkaufe ich das alte Haus.

- 1. Sie wird ein Glas Rotwein bestellen.
- 2. Die Familie wird drei Briefe erhalten.
- 3. Der Vater wird wieder weinen.





- 5. Wirst du wieder nach Portugal fliegen?
- 6. Er wird den interessanten Roman lesen.
- 7. Die Kinder werden unter dem Tisch spielen.

Negatives

226

Like English, German can only have one negative in a sentence. The double negative is not an option. Let's look at some examples.

Ich verstehe nichts .	I do not understand anything (I understand nothing .)	
Er fuhr nicht in die Stadt.	He did not drive to the city.	
Wir haben keine Zeit.	We have no time.	
Niemand hat ihm geholfen.	No one helped him.	
Er hat mich niemals verstanden.	He never understood me.	

Note: The adverb **niemals** is often said as **nie**.

Adverbs of Time, Manner, and Place

German has special rules for using adverbial expressions when more than one adverb will appear in a sentence. Adverbs of time will appear first, adverbs of manner second, and adverbs of place last. First, let's look at these adverbs individually.

When adverbs of time alone are used in a sentence, they follow the conjugated verb.



Ich fahre heute in die Stadt.	I am driving to the city today.
Sie hat jetzt keine Zeit.	She has no time now .

When adverbs of manner alone are used in a sentence, they follow the conjugated verb.

Ich fahre mit dem Bus .	I am going by bus .
Der Vater kommt mit dem Auto .	The father comes by car .

When adverbs of place alone are used in a sentence, they follow the conjugated verb.

Ich fahre nach Berlin.I am driving to Berlin.Der Vater kommt ins Wohnzimmer.The father comes into the living room.

But when more than one adverb is used in a sentence, the adverbs must appear in the assigned order: time, manner, then place.

Wir fahren nach Hamburg .	We are traveling to Hamburg .
Wir fahren morgen nach Hamburg.	<i>Tomorrow</i> we are traveling to Hamburg.
Wir fahren morgen mit dem Zug	Tomorrow we are traveling by train to
nach Hamburg.	Hamburg.

Written Practice 3

Rewrite each sentence, each time adding the adverbs provided in parentheses.

1. Ich komme mit der Straßenbahn.

(nach Hause) ______(heute) ______

2. Wir sind mit dem Zug gereist.

(in die Schweiz) _____.

(vor einer Woche)



The genitive case is the last of the four German cases. Its primary function is to show possession much the way the English 's or the preposition of does.

Whose book is it?	It is my brother's book.
Whose father is he?	He is the father of the bride.

German achieves the possessive meaning by using the genitive case. Let's look at the genitive as it compares to the other cases.

The genitive case of nouns with the definite article:

	Masculine	Feminine	Neuter	Plural
nom	der Mann	die Frau	das Kind	die Kinder
acc	den Mann	die Frau	das Kind	die Kinder
dat	dem Mann	der Frau	dem Kind	den Kindern
gen	des Mannes	der Frau	des Kindes	der Kinder

Other determiners in the genitive case will have the same endings as the definite articles. For example:

eines Mannes	meiner Frau	dieses Kindes	ihrer Kinder
deines Mannes	seiner Frau	keines Kindes	unserer Kinder

In sentences, the genitive case looks like this:

Das Auto des Mannes ist sehr alt.	The man's car is very old.
Kennst du den Sohn dieser Frau?	Do you know this woman's son?
Der Hund meines Kindes ist braun.	My child's dog is brown.
Der Onkel der Kinder ist gestorben.	The children's uncle has died.

Notice that the possessor follows the person or object possessed.

However, when using a possessive form of a person's name or a thing, use only a final **-s** (no apostrophe, as in English), and the possessor precedes the object possessed.

Peters Wagen	Peter's car
Deutschlands Grenzen	Germany's borders



Oral Practice

Practice saying the following list of sentences out loud.

Wessen Handschuhe hast du?	Whose gloves do you have?
Ich habe die Handschuhe des Lehrers.	I have the teacher's gloves.
Ich habe die Handschuhe meiner Schwester.	I have my sister's gloves.
Ich habe die Handschuhe des Kindes.	I have the child's gloves.
Wessen Wagen wird er kaufen?	Whose car will he buy?
Er wird den Wagen der Ärztin kaufen.	He will buy the physician's car.
Er wird den Wagen seines Freundes kaufen.	He will buy his friend's car.
Er wird den Wagen einer Freundin kaufen.	He will buy a girlfriend's car.
Wessen Verwandten wird sie helfen?	Whose relatives will she help?
Sie wird den Verwandten ihres Mannes helfen.	She will help her husband's relatives.
Sie wird den Verwandten meiner Wirtin helfen.	She will help my landlady's relatives.
Sie wird den Verwandten der Gäste helfen.	She will help the guests' relatives.
Ist das das Fahrrad deines Bruders?	Is that your brother's bicycle?
Ja, das ist sein Fahrrad.	Yes, that is his bicycle.
Nein, das ist das Fahrrad meiner Schwester.	No, that is my sister's bicycle.
Ist das der Enkel deiner Nachbarin?	Is that your neighbor's grandchild?
Ja, das ist ihr Enkel.	Yes, that is her grandchild.
Nein, das ist der Enkel eines Gasts.	No, that is a guest's grandchild.
Die Enkelin meines Chefs ist Studentin.	My boss's granddaughter is a student.





Written Practice 4

Write the dative and genitive forms for the following phrases.

	Dative	Genitive
das Fahrrad		
die Leute		
mein Schrank		
seine Nachbarin		
unsere Gäste		
der Handschuh		
die Handschuhe		
ein Roman		
eine Bratwurst		
der Turm		
die Burg		
die Kaufhäuser		
deine Geschwister		
der Dom		

There is a tendency to use an **-es** ending in the genitive case of masculine and neuter singular nouns when those nouns are of one syllable.

des Kindes	child's	des Mannes	man's
But it is als	o correct to add only -s		
des Kinds	child's	des Manns	man's
Nouns that	end in s, ss, ß, z, or tz a	add -es .	
des Hauses	house's	des Schmerzes	pain's
Macaulina	nd poutor singular poup	a that have more t	han ana sullabla but da i

Masculine and neuter singular nouns that have more than one syllable but do not end in **s** add only **-s**.



Pronouns do not have a genitive form. Instead, possessive adjectives are used to show possession. You encountered these in Chapter 9.

mein	ту	ihr	her	ihr	their
dein	your	unser	our	Ihr	your
sein	his/its	euer	your	wessen	whose

The possessive **wessen** does not show a gender or case change, unlike the other possessive adjectives.

Oral Practice

Practice saying the following list of sentences out loud.

Wird dein Bruder da arbeiten?	Will your brother work there?
Nein, der Bruder meines Freunds wird da arbeiten.	No, my friend's brother will work there.
Wird seine Tante da arbeiten?	Will his aunt work there?
Nein, die Tante einer Nachbarin wird da arbeiten.	No, a neighbor's aunt will work there.
Werden eure Geschwister da arbeiten?	Will your brothers and sisters work there?
Nein, die Geschwister des Chefs werden da arbeiten.	<i>No, the boss's brothers and sisters will work there.</i>
Werden Ihre Gäste mitkommen?	Will your guests come along?
Nein, die Gäste meines Bruders werden mitkommen.	No, my brother's guests will come along.
Wird ihre Kusine mitkommen?	Will her cousin come along?
Nein, die Kusine einer Freundin wird mitkommen.	No, a girlfriend's cousin will come along.
Wirst du hier aussteigen?	Will you get off here?
Nein, ich werde am Bahnhof aussteigen.	No, I will get off at the train station.
Nein, ich werde vor der Bank aussteigen.	No, I will get off in front of the bank.
Nein, ich werde vor dem Café aussteigen.	No, I will get off in front of the café.



Past Perfect Tense

In the present perfect tense, the action of the verb started in the past and ended in the present.

He has worked here all day.

In the past perfect tense, the action of the verb started in the past and ended in the past.

He had worked here until his death last year.

In German the only conjugational difference between the present perfect and the past perfect is the tense used for the auxiliaries **haben** and **sein**. In the present perfect tense, the auxiliary is conjugated in the present tense.

Present Perfect Tense

Ich habe es gesehen.	I saw it.	Ich bin schnell gelaufen.	I ran fast.
Du hast es gesehen.	You saw it.	Du bist schnell gelaufen.	You ran fast.
Er hat es gesehen.	He saw it.	Er ist schnell gelaufen.	He ran fast.
Wir haben es gesehen.	We saw it.	Wir sind schnell gelaufen.	We ran fast.
Ihr habt es gesehen.	You saw it.	Ihr seid schnell gelaufen.	You ran fast.
Sie haben es gesehen.	They saw it.	Sie sind schnell gelaufen.	They ran fast.

In the past perfect tense, the auxiliary is conjugated in the past tense.

Past Perfect Tense

Ich hatte es gesehen.	I had seen it.	Ich war schnell gelaufen.	I had run fast.
Du hattest es gesehen.	You had seen it.	Du warst schnell gelaufen.	You had run fast.
Er hatte es gesehen.	He had seen it.	Er war schnell gelaufen.	He had run fast.
Wir hatten es gesehen.	We had seen it.	Wir waren schnell gelaufen.	We had run fast.
Ihr hattet es gesehen.	You had seen it.	Ihr wart schnell gelaufen.	You had run fast.
Sie hatten es gesehen.	They had seen it.	Sie waren schnell gelaufen.	They had run fast.

The change from the present perfect tense to the past perfect tense does not influence other aspects of verb conjugations: prefixes or regularity and irregularity of conjugation.

Written Practice 5

Change the following present perfect tense sentences to the past perfect tense.

- 1. Robert hat mir ein Geschenk gegeben.
- 2. Wir sind zum Park gegangen.

3. Hast du mit dem kleinen Hund gespielt?

- 4. Warum bist du so böse gewesen?
- 5. Unsere Gäste sind in der Stadt geblieben.

Accusative Reflexive Pronouns

Reflexive pronouns are those that reflect back to the subject of the sentence. In other words, they refer to the person who is the subject of the sentence. For example:

Same Person	Different Persons
Tom hurt himself.	<i>Tom</i> hurt <i>her</i> .
We bought ourselves some candy.	We bought them some candy.

The German accusative reflexive pronouns are:

Subject Pronoun	Reflexive Pronoun
ich	mich
du	dich
er	sich
sie s.	sich
es	sich
wir	uns
ihr	euch
sie <i>pl</i> .	sich
Sie	sich





Subject Pronoun	Reflexive Pronoun
wer	sich
was	sich
man	sich

When the direct object or the object of an accusative preposition are the same person as the subject of the sentence, use a reflexive pronoun.

Same Person Ich frage mich, wo sie ist.	I ask myself (wonder) where she is.
Different Persons Ich frage ihn, wo sie ist.	I ask him where she is.

Written Practice 6

Rewrite the following sentence with the new subjects provided in parentheses. Change the reflexive pronoun appropriately.

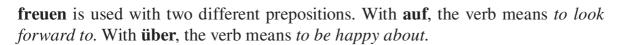
1. Er wird sich in einer Stunde rasieren.

(ich)			·
(du)			
(wir)			•

Some verbs require a reflexive pronoun to complete their meaning. Consider the English verb *to enjoy oneself*. You cannot say *I enjoy*. The meaning is not complete. You have to add the reflexive pronoun to make sense: *I enjoy myself*. German has similar verbs. For example:

sich beeilen	to hurry	sich irren	to be mistaken
sich freuen auf	to look forward to	sich verlieben in	to be in love with
sich freuen über	to be happy about/with		

When in the infinitive form, reflexive verbs are preceded by **sich**. These verbs are incomplete if the reflexive pronoun does not accompany them. Notice that **sich**



Wir freuen uns schon auf deine Party.	We are already looking forward to your party.	
Sie freute sich über das Geschenk.	She was happy about the gift.	
This verb can also be used without a preposition.		

Ich freue mich, dass dein Mann jetzt gesund ist.

I am happy that your husband is well now.

235

Oral Practice


Practice saying the following list of sentences out loud.

Ich wasche die Kinder.	I wash the children.
Ich wasche mich.	I wash myself.
Ich setze mich an den Tisch.	I seat myself at the table.
Thomas setzte sich an den Tisch.	Thomas seated himself at the table.
Thomas rasierte sich langsam.	Thomas shaved (himself) slowly.
Rasierst du dich jetzt?	Are you shaving now?
Irrst du dich wieder?	Are you wrong again?
Das Kind hat sich aufs Sofa gelegt.	The child lay down on the sofa.
Oma wird sich aufs Sofa legen.	Granny will lie down on the sofa.
Wir beeilen uns.	We hurry.
Er hat sich beeilt.	He hurried.
Ich werde mich beeilen.	I will hurry.
Ich freue mich über das Geschenk.	I am happy with the gift.
Ich freue mich auf das Wochenende.	I am looking forward to the weekend.
Er hat sich in Tina verliebt.	He fell in love with Tina.
In wen hattest du dich verliebt?	Whom had you fallen in love with?
Er kaufte Handschuhe für ihn.	He bought gloves for him.
Er kaufte Handschuhe für sich.	He bought gloves for himself.



Written Practice 7

Make sentences by conjugating the following verb phrases in the present tense with the pronouns provided. Use the appropriate reflexive pronoun.



Written Practice 8

Change each sentence to the future tense. Replace the subjects with the words provided in parentheses. For example:

Sie schreibt einen Brief.

1. Die Kinder waschen sich.

(du) <u>Du wirst einen Briefschreiben.</u>	
(33)	

	(du)
	(er)
	(ich)
2.	Ich steige hier aus.
	(er)
	(ihr)
	(sie <i>pl</i> .)



3. Er arbeitet in Bonn.

(ich)	
(du)	·
(wer)	?

More Subordinating Conjunctions

You already know a variety of interrogative words: wer, wen, wem, wessen, was, wo, wohin, woher, wie, wann, and warum. These same words can function as subordinating conjunctions, which means that the conjugated verb in the subordinate clause will be the last element. Compare the following interrogative words used in both a question and a subordinate clause.

Wer ist das?	Who is that?
Sie fragt mich, wer das ist.	She asks me who that is.
Was haben sie gekauft?	What did they buy?
Weißt du, was sie gekauft haben?	Do you know what they bought?
Wo wohnt Herr Bauer?	Where does Mr. Bauer live?
Wir wissen, wo Herr Bauer wohnt.	We know where Mr. Bauer lives.
Wann hat er den Brief bekommen?	When did he get the letter?
Ich weiß nicht, wann er den Brief bekommen hat.	I do not know when he got the letter.
Wie alt ist ihre Tochter?	How old is her daughter?
Niemand weiß, wie alt ihre Tochter ist.	No one knows how old her daughter is.

You can use all interrogative words as subordinating conjunctions.

When visiting a German city, you will see many of the same sights whether the city is located in the north, south, east, or west. Let's become familiar with some of things you'll see in a city.

das Kaufhaus	department store	der Zirkus	circus
das Kino	movie theater	der Zoo	200
das Motorrad	motorcycle	die Apotheke	<i>drugstore</i> (prescriptions)
das Schiff	ship	die Besichtigung	tour; sightseeing
das Stadtzentrum	city center, downtown	die Brücke	bridge
der Ausflug	excursion	die Burg	castle
der Dom	cathedral	die Drogerie	<i>drugstore</i> (general products)
der Flughafen	airport	die Hafenrundfahrt	trip around harbor
der Hafen	harbor	die Post	post office
der Hauptbahnhof	main railroad station	die Sehenswürdigkeiten	sights
der Laden	shop, small store	die Stadtmauer	city wall
der Turm	tower	die Stadtrundfahrt	trip around the city
der Verkehr	traffic	die Tour	tour

Let's look at a few example sentences.

Wir werden eine Stadtrundfahrt machen.	We are going to take a trip around the city.
Die Touristen machen morgen eine Tour.	<i>The tourists are going on a tour tomorrow.</i>
Morgen machen wir einen Ausflug.	We are going on an excursion tomorrow.
Die Besichtigung des Doms fängt um neun Uhr an.	<i>The tour of the cathedral starts at nine o'clock.</i>
Im Hafen sehen wir viele Schiffe aus dem Ausland.	In the harbor we see many ships from foreign countries.
Von der Brücke sehen wir das ganze Stadtzentrum.	From the bridge we see the entire downtown.
Ich fotografiere die alte Burg und den Turm.	I photograph the old castle and the tower.



QUIZ

Change the sentences conjugated in the present tense to the future tense with the pronouns provided.

	Ich komme mit.
	Er <u>wird mitkommen.</u>
	Wir <u>werden mitkommen.</u>
1.	Ich bestelle ein Bier.
	Du
	Wir
	Sie <i>pl</i>
2.	Er verspricht nichts.
	Sie <i>s</i>
	Ihr
	Man

3. Write the accusative, dative, and genitive declensions for each of the following phrases.

	Accusative	Dative	Genitive
meine Gäste			
ihr Handschuh			
seine Enkelin			
das Kaufhaus			

4. Rewrite the following sentence with the pronouns provided in parentheses. Change the reflexive pronoun appropriately.

Wann hat er sich gewaschen?	
(du)	?
(sie <i>s</i> .)	?
(wir)	?



(ihr)	?
(Sie)	?

5. Change the following questions to subordinate clauses using the phrase provided.

Ich weiß nicht, ...

Wo haben meine Verwandten gearbeitet?

Warum warten die Jungen vor der Bank?

Wie lange wird sie noch arbeiten?

Woher kommen diese Ausländer?

Wie heißen diese Gäste?

6. Conjugate the following verbs in the present perfect tense and the past perfect tense with the pronouns provided.

sich beeilen	8	ussteigen	arbeiten
	-		
	-		
	-		
	-		
	_		
	-		



Circle the letter of the word or phrase that best completes each sentence.

- 7. Die Tochter _____ wird in Amerika arbeiten.
 - (a) der Sohn (c) meines Freundes
 - (b) für den Sohn (d) auf den Freund
- 8. Wir freuen uns schon _____ das Wochenende.
 - (a) auf (c) gegen
 - (b) zu (d) entlang
- 9. Ist _____ des Mannes jung oder alt?
 - (a) die Frau (c) das Mädchen
 - (b) der Dame (d) dem Kind
- 10. _____ Familie hatten sie besucht?
 - (a) Wessen (c) Der
 - (b) Ihr (d) Meiner

This page intentionally left blank

CHAPTER 14

Review of Verb Tenses

In this chapter you will learn: *Comparing German and English Verb Tenses Key Verbs:* Haben, Sein, *and* Werden *Genitive Prepositions Dative Reflexive Pronouns Some Special Masculine Nouns Modal Auxiliaries*

Comparing German and English Verb Tenses

In general, we can say that German and English tenses are used in much the same way. But let's review those few differences that do exist.





PRESENT TENSE

The English present tense has three versions: the habitual, the progressive or incomplete, and the emphatic. German has one present tense form.

The children learn German. Die Kinder lernen Deutsch. *The children are learning German. The children do learn German.*

This variety of English tenses in the present occurs in the other tenses as well. In German there is only one form.

PAST TENSES

When telling something that occurred in the past, German primarily uses the simple past tense in written language and the present perfect tense in spoken language. English tends to prefer the simple past tense.

Written Language:

Sie lernten Deutsch. They learned German. **Spoken Language:** Sie haben Deutsch gelernt. They learned German.

But when emphasizing what began in the past and ends in the future, use the present perfect tense.

Wir haben lange gearbeitet. We have worked long.

When emphasizing what began in the past and ended in the past, use the past perfect tense.

Wir hatten lange gearbeitet. We had worked long.

FUTURE TENSE

The German future tense resembles the English future tense in great degree. Both can use a present tense conjugation to infer the future tense, usually with an accompanying adverbial expression that indicates the future.



Wir fahren morgen nach Bremen. We are driving to Bremen tomorrow.

And both use an auxiliary with an infinitive to show an action in the future tense.

Ich werde in Bonn studieren. I will study in Bonn.

There is another future tense to consider: the future perfect tense. This identifies an action that begins and ends in the future.

Er wird es schon gelesen haben. He will already have read it.

This tense consists of a conjugation of **werden** followed by a past participle and either **haben** or **sein**.

Er wird es gefunden haben.	He will have found it.
Sie wird gegangen sein.	She will have gone.

The use of **haben** or **sein** in this tense depends upon the past participle. With transitive verbs, use **haben**. With intransitive verbs and verbs of motion, use **sein**.

Key Verbs: Haben, Sein, and Werden

You have undoubtedly noticed how significant these three verbs are in German conjugations. Let's review:

HABEN

Haben is used as a transitive verb that means to have.

Ich habe neun CDs. *I have nine CDs.*

It is also used as the auxiliary of transitive verbs in the perfect tenses.

Ich habe es verstanden.	I understood it.
Ich hatte es verkauft.	I had sold it.
Ich werde es gelernt haben.	I will have learned it.



SEIN

Sein is used alone as an intransitive verb that means to be.

Sie ist meine Schwester.

She is my sister.

It is also the auxiliary of intransitive verbs and verbs of motion in the perfect tenses.

Sie ist gestorben.	She has died.
Sie war Lehrerin geworden.	She had become a teacher.
Sie wird gefahren sein.	She will have driven.

WERDEN

Werden is used as an intransitive verb that means to become.

••			
	T: 1		
Tina wird Arztin.	- 11na 15 n	ecoming	a physician.
	1 11101 15 0	country	

It is also the auxiliary of the future tense.

Tina wird Professorin werden.	Tina will become a professor.
Tina wird es gefunden haben.	Tina will have found it.

In addition, **werden** is the auxiliary of the passive voice, which will be taken up in Chapter 17.

Oral Practice

Practice saying the following list of sentences out loud.

Ich freue mich auf ihren Besuch.	I am looking forward to her visit.
Wir freuten uns auf ihren Besuch.	We looked forward to her visit.
Hast du dich auf das Examen gefreut?	Did you look forward to the exam?
Er wird sich auf den Ausflug freuen.	<i>He will be looking forward to the excursion.</i>



Ich komme allein.	I am coming alone.
Sie kam mit einer Flasche Wein.	She came with a bottle of wine.
Seid ihr mit einem Freund gekommen?	Did you come with a friend?
Wir werden allein kommen.	We will come alone.
Ein Fremder ist im Garten.	A stranger is in the garden.
Niemand war in der Küche.	No one was in the kitchen.
Wer ist im Keller gewesen?	Who was in the cellar?
Unser Nachbar wird in den Vereinigten Staaten sein.	Our neighbor will be in the United States.


Written Practice 1

Conjugate the following verbs in the tenses in bold print with the pronouns provided.

aussteigen versprechen pres er _____ wir _____ wir _____ past er wir _____ pres perf er _____ past perf wir _____ er _____ fut er _____ wir _____ fut perf wir _____ er _____

besuchen

sich rasieren





wohnen verstehen ich _____ ich pres past du _____ du pres perf er _____ er past perf wir _____ wir _____ fut ihr _____ ihr fut perf sie *pl*. ______ sie *pl*. ______

In the following conjugations use the pronoun provided for each line.

Genitive Prepositions

Just like the accusative and dative cases, the genitive case has certain high-frequency prepositions.

(an)statt	instead of	während	during
trotz	inspite of, despite	wegen	because of
In sentend	ces, these prepositions look	like this:	
Er kauft e Hemde	einen Hut (an)statt eines es.	He buys a	n hat instead of a shirt.
Trotz des Breme	Wetters fahren sie nach n.	Despite tl Breme	he weather they drive to n.
Während Londo	des Krieges wohnte er in n.	During th	e war he lived in London.
Sie bleibt Hause.	wegen des Schnees zu	She stays	home because of the snow.

These prepositions are sometimes used in the dative case in the colloquial language.

Oral Practice

Practice saying the following list of sentences out loud.

Statt einer Postkarte schickt er mir einen Brief.	Instead of a postcard, he sends me a letter.
Statt eines Briefes schickt sie mir ein Telegramm.	Instead of a letter she sends me a telegram.
Trotz des Regens gehen wir zum Park.	Despite the rain we go to the park.
Trotz des Schnees gehen wir in die Stadt.	Despite the snow we go to the city.
Während des Sommers fliegt sie nach Italien.	During the summer she flies to Italy.
Während des Frühlings fliegt er nach Norwegen.	During the spring he flies to Norway.
Wegen des Krieges bleiben sie zu Hause.	Because of the war they stay at home.
Wegen eines Gewitters bleiben sie zu Hause.	Because of a thunderstorm they stay at home.

249

Written Practice 2

Write each phrase with the genitive prepositions provided.

wegen
ein Examen
diese Besichtigung
die Touristen
während
ein Krieg
das Gewitter
der Tag

can.



3.	trotz
	der Schnee
	seine Geschwister
	eine Nachbarin
4.	anstatt
	die Handschuhe
	eine Küche
	diese Flaschen

Dative Reflexive Pronouns

Just as there are accusative reflexive pronouns, there are also dative reflexive pronouns. Dative reflexive pronouns are used when an indirect object, an object of a dative verb, or an object of a dative preposition is the same person or thing that is the subject of the sentence. The dative reflexive pronouns are:

Subject Pronoun	Reflexive Pronoun
ich	mir
du	dir
er	sich
sie s.	sich
es	sich
wir	uns
ihr	euch
sie <i>pl</i> .	sich
Sie	sich
wer	sich
was	sich
man	sich

Here are some example sentences.

Ich kaufe mir eine Flasche Bier.	I buy myself a bottle of beer.
Er hilft sich so gut er kann.	He helps himself as well as he
Robert spricht mit sich selbst.	Robert is talking to himself.



Certain personal activities (washing, combing the hair, putting on clothes, and so on) tend to use a dative reflexive pronoun followed by a direct object in German, where in English there is only a direct object.

Wir waschen uns die Hände. We wash our hands.

Notice that German uses a definite article with the direct object, where English uses a possessive pronoun.

The phrase *to break* (sich brechen) as in a limb or other body part is a special phrase in German. It requires a dative reflexive pronoun and a direct object.

Sie bricht sich die Hand. She breaks her hand.

Oral Practice

Practice saying the following list of sentences out loud.

Wer spricht mit sich selbst?	Who is talking to himself?
Der alte Mann spricht mit sich selbst.	The old man is talking to himself.
Was tust du?	What are you doing?
Ich putze mir die Zähne.	I am brushing my teeth.
Ich kämme mir die Haare.	I am combing my hair.
Das Kind wäscht sich die Hände.	The child is washing his hands.
Sie zieht sich einen Mantel an.	She is putting on a coat.
Ziehst du dir eine Jacke an?	Are you putting on a jacket?
Nein, ich ziehe mir einen Regenmantel an.	No, I am putting on a raincoat.
Haben Sie sich das Bein gebrochen?	Did you break your leg?
Nein, ich habe mir den Arm gebrochen.	No, I broke my arm.
Er hat sich den Finger gebrochen.	He broke his finger.



Written Practice 3

Exchange the subject and the object in each sentence with the new subjects and objects provided. Make any necessary changes to the reflexive pronouns. For example:

Sie bricht sich die Hand. (du/der Arm) Du brichst dir den Arm.

1. Er zieht sich einen Mantel an.

(sie *s*./die Jacke) ______(ich/der Regenmantel) ______

- 2. Er hat sich die Fahrkarten gekauft.
 - (wir/eine Flasche Wein) _____.

(ihr/die Handschuhe) _____.

(sie *pl.*/ein Roman) ______.

(du/das Sweatshirt)

3. Er hat sich den Arm gebrochen.
(ich/der Finger) ______.
(sie *pl.*/die Finger) ______.

(du/die Beine) _____


Written Practice 4

Rewrite the following sentence with the words in parentheses. Change the reflexive pronouns appropriately. For example:

Er kauft sich ein Sweatshirt. (ich) Ich kaufe mir ein Sweatshirt.

1. Ich habe mir die Hände gewaschen.





Some Special Masculine Nouns

Certain masculine nouns have a special declension. These nouns are words that require an **-n** or **-en** ending in the declension. They tend to be old words, words that end in the vowel **-e**, and foreign words with the accent on the last syllable. Here are some sample words:

Old Words		Words Ending in -e		Foreign Words	
der Herr	gentleman	der Junge	boy	der Soldat	soldier
der Mensch	human	der Löwe	lion	der Sozialist	socialist
der Held	hero	der Knabe	boy	der Elefant	elephant
der Graf	count, earl	der Matrose	sailor	der Musikant	musician

When these words decline, they require an **-(e)n** ending and in the plural they end in **-(e)n** also. For example:

nom	der Mensch	der Löwe	der Elefant
acc	den Mensch en	den Löw en	den Elefant en
dat	dem Menschen	dem Löwen	dem Elefant en
gen	des Menschen	des Löwen	des Elefant en

Plural nominative: die Menschen, die Löwen, die Elefanten.

Notice that the genitive case does not require an -s ending in this declension.

Written Practice 5

1. Decline each noun phrase in the accusative, dative, and genitive cases.

	der Held	der Junge	der Soldat
acc			
dat			
gen			



2.	der Affe (<i>monkey</i>)	der Prinz (prince)	der Diplomat (<i>diplomat</i>)
acc			
dat gen			

Modal Auxiliaries

A modal auxiliary is a conjugated verb that works together with an infinitive. When a modal auxiliary is used, the infinitive is placed at the end of the sentence. The modal auxiliaries color the meaning of the verb in the sentence by telling what obligation, permission, or ability the doer of the action has. Let's meet the modal auxiliaries.

dürfen	may, to be allowed	müssen	must, to have to
können	can, to be able to	sollen	should, to be supposed to
mögen	to like; may	wollen	to want

IN THE PRESENT TENSE

With most of the modal auxiliaries, there is a difference in the present tense between the verb stem in the singular conjugation and the stem in the plural conjugation.

	dürfen	können	mögen
ich	darf	kann	mag
du	darfst	kannst	magst
er	darf	kann	mag
wir	dürfen	können	mögen
ihr	dürft	könnt	mögt
sie	dürfen	können	mögen
	müssen	sollen	wollen
ich	muss	soll	will
du	musst	sollst	willst
er	muss	soll	will
wir	müssen	sollen	wollen
ihr	müsst	sollt	wollt
sie	müssen	sollen	wollen

In sentences, the modal auxiliaries look like this:

Darf ich diese Zeitung nehmen?	May I take this newspaper?
Niemand kann ihn verstehen.	No one can understand him.
Ich mag Butter nicht.	I do not like butter.
Wir müssen den Kindern helfen.	We have to help the children.
Was soll man tun?	What should one do?
Er will sich die Zähne putzen.	He wants to brush his teeth.

Oral Practice

Practice saying the sentences in the following list out loud.

Das darf man nicht tun.	You (One) should not do that.
Ihr dürft nicht Auto fahren.	You are not allowed to drive a car.
Können Sie mich hören?	Can you hear me?
Nein, ich kann nichts hören.	No, I cannot hear anything.
Das mag wohl sein.	That may well be.
Sie mögen mehr als zehn Jahre alt sein.	They may be more than ten years old.
Sie müssen heute Briefe schreiben.	They have to write letters today
Sie mussen neute Driefe semeiben.	They have to write letters today.
Der Mann muss sehr krank sein.	They have to write tellers today. The man must be very sick.
Der Mann muss sehr krank sein.	The man must be very sick.
Der Mann muss sehr krank sein. Ihr sollt jetzt fleißig arbeiten. Der Diplomat soll schwer krank	The man must be very sick. You should work diligently now. The diplomat is supposed to be seriously

IN THE PAST TENSE

When conjugated in the past tense, the modal auxiliaries look like regular verbs and never have an umlaut, even if there is one in the infinitive.





	dürfen	können	mögen
ich	durfte	konnte	mochte
du	durftest	konntest	mochtest
er	durfte	konnte	mochte
wir	durften	konnten	mochten
ihr	durftet	konntet	mochtet
sie	durften	konnten	mochten
	müssen	sollen	wollen
ich	musste	sollte	wollte
du	musstest	solltest	wolltest
er	musste	sollte	wollte
wir	mussten	sollten	wollten
ihr	musstet	solltet	wolltet
sie			
510	mussten	sollten	wollten

IN THE PERFECT TENSES

In the perfect tenses, all the modal auxiliaries use **haben** as their auxiliary. And as participles they look like regular verbs but never have an umlaut.

er hat gedurft	he has been allowed	er hat gemusst	he has had to
er hat gekonnt	he was able to	er hat gesollt	he was supposed to
er hat gemocht	he has liked	er hat gewollt	he has wanted

But the present perfect conjugation illustrated here is used only when there is no other verb in the sentence.

Mein Bruder hat es nicht gekonnt.	My brother was not able to.
Das habe ich nicht gewollt.	I did not want that.

Modal auxiliaries are intended to be used in conjunction with other infinitives. You have seen that in the present and past tenses, the second verb (an infinitive) in the sentence appears at the end of that sentence, unlike English.

Ich will eine Flasche Bier trinken.	I want to drink a bottle of beer.
Ich wollte eine Flasche Bier trinken.	I wanted to drink a bottle of beer.



In the perfect and future tenses, however, this requires a new structure: a double infinitive. When the same sentences are stated in the perfect or future tenses, the infinitive of the modal auxiliary is the last element in the sentence and forms a double-infinitive structure with the second verb. A past participle is not used in the perfect tenses.

Ich habe eine Flasche Bier **trinken** *I wanted to drink a bottle of beer.* **wollen**.

Ich werde eine Flasche Bier **trinken wollen**.

I will want to drink a bottle of beer.

Oral Practice

Practice saying the following list of sentences out loud.

Was hast du tun wollen?	What did you want to do?
Ich habe ins Kino gehen wollen.	I wanted to go to the movies.
Hast du mitkommen können?	Were you able to go along?
Nein, ich habe arbeiten müssen.	No, I had to work.
Wohin habt ihr gehen sollen?	Where were you supposed to go?
Wir haben zum Hotel gehen sollen.	We were supposed to go to the hotel.
Das darfst du nicht tun.	You may not do that.
Ich habe das niemals tun dürfen.	I have never been allowed to do that.
Ich habe niemals tanzen können.	I have never been able to dance.

The modal auxiliary **mögen** (*to like; may*) is used frequently in another form: **möchte** (*would like*). It is a polite replacement for **wollen** (*to want*).

Ich möchte bitte eine Tasse Tee.	I would like a cup of tea, please.
Wir möchten nach Südamerika	We would like to fly to South America.
fliegen.	



Written Practice 6

Make complete sentences by conjugating the following phrases with the pronouns provided. Use the tenses shown in bold.

1. wollen einen Roman lesen

	pres	Ich .	
	past	Ich .	
	pres perf	Wir .	
	fut	Wir	
2.	können seh	r gut Sc	hach spielen
	pres	Du .	
	past	Du .	
	pres perf	Ihr .	
	fut	Ihr .	
3.	müssen ein	bissche	n warten
	pres	Sie s.	
	past	Sie s.	
	pres perf	Sie <i>pl</i> .	
	fut	Sie <i>pl</i> .	
4.	sollen fleißi	ig arbeit	en
	pres	Ich .	
	past	Er .	
	pres perf	Wir .	,
	fut	Man .	

Written Practice 7

Rewrite the following sentences in the past and present perfect tenses.

1. Die Kinder können gut Klavier spielen.

- 2. Ich muss jeden Tag fleißig arbeiten.
- 3. Du sollst dir die Hände waschen.

4. Sie mag kein Eis.

- 5. Hier kann man umsteigen.
- 6. Ihr müsst den Nachbarn helfen.

QUIZ

1. Conjugate the following verbs in the tenses shown with the pronouns provided.

		schicken	waschen	aussteigen
pres	ich			
past	du			
pres perf	er			
past perf	wir			
fut	ihr			
fut perf	sie			



_ - -



2. In the blank provided, write the letter that identifies the case required by each preposition: a = accusative, d = dative, a-d = accusative or dative, and g = genitive.

mit	 von	
wegen	 zu	
in	 trotz	
anstatt	 auf	
während	 durch	
für	 statt	
gegen	 bis	
neben		

Rewrite each sentence using the words in parentheses.

3.	Wegen mussten wir zu Hause bleiben.
	(das Gewitter)
	(der Regen)
	(diese Arbeit)
4.	Statt hat Erik uns helfen müssen.
	(mein Bruder)
	(unsere Geschwister)
	(dieser Matrose)

Using the words in parentheses change the subject and reflexive pronoun in each sentence.

Ich kaufte mir einen Wagen.(er)Er kaufte sich einen Wagen.

5. Ich putze mir die Zähne.

(man) _____

(die Kinder)



	(meine Tochter)
	(wir)
	(du)
6.	Ich habe mir einen warmen Mantel angezogen.
	(du)
	(sie <i>s</i> .)
	(Sie)
	(niemand)
	(Tina)

7. Write the accusative, dative, and genitive forms of the following nouns.

	die Kirche	ein Held	die Gäste
nom			
acc			
dat			
gen			

8. Write the present and past tense conjugations of the following modal auxiliaries with the pronouns provided.

		dürfen	können	mögen
pres past	ich ihr			
		wollen	sollen	müssen
pres	er			
past	wir			

____.



Change each of the following present tense sentences to the present perfect and the future tenses.

?

?

- 9. Kannst du dieses Gedicht verstehen?
- 10. Meine Nachbarin soll ihre Pflicht tun.

CHAPTER 15



Linking Ideas Together

In this chapter you will learn: *Relative Pronouns More About Modal Auxiliaries Double Infinitives Prepositions and Inanimates More About Adverbs*

Relative Pronouns

Relative pronouns are used to link two sentences having a common element together. For example:

The girls play soccer.

The girls attend this school.



In these two sentences, the common element is, of course, *the girls*. The two sentences can be combined into one by changing one of the instances of *the girls* to a relative pronoun. In this case, the relative pronoun is *that*. *That* is used to add pertinent information about the antecedent (the word to which the relative pronoun refers). The result is:

The girls *that* attend this school play soccer.

English has more than one kind of relative pronoun. *Who* and *which* are used to provide additional but nonessential information about the antecedent.

The man, who happens to be my friend, lost the election.

An election, *which* is rare in these parts, will be tomorrow.

English also has an elliptical relative pronoun—that is, a relative pronoun that does not appear in a relative clause, but is understood.

The person they arrested was a drifter. (The person *that* they arrested was a drifter.)

German relative pronouns are the definite articles (**der**, **die**, **das**). They are used like subordinating conjunctions, which means that the conjugated verb is the last element in the clause. The relative pronouns must conform to the gender and number of their antecedents. For example:

der Mann, der	the man, who	das Kind, das	the child, who
die Frau, die	the woman, who	die Leute, die	the people, who

But, in addition to being the same gender and number of the antecedent, the relative pronoun can be of any case: nominative, accusative, dative, or genitive. It depends upon on how the relative pronoun is used in the relative clause: as the subject of the clause, as the direct object, as the object of a preposition, and so forth. For example:

der Mann, der in Bonn wohnt (subject)	the man that lives in Bonn
der Mann, den Tina kennt (direct object)	the man that Tina knows
der Mann, mit dem sie tanzt (dative prep.)	the man that she dances with (the man with whom she dances)



Before we look at a variety of sentences with relative clauses, let's look at the declension of the relative pronouns, paying particular attention to the few occasions in which the declension differs from the definite article.

	Masculine	Feminine	Neuter	Plural	
nom	der	die	das	die	that, who, which
acc	den	die	das	die	that, whom, which
dat	dem	der	dem	denen	that, whom, which
gen	dessen	deren	dessen	deren	whose

Now let's look at some example sentences. Notice how the relative pronoun conforms to the gender and number of its antecedent and is in the case needed for its function within the relative clause.

Der Lehrer, der in der Nähe wohnt, hat in England studiert.	The teacher, who lives in the vicinity, studied in England.
Kennen Sie die Studentin, die die Touristen fotografieren?	Do you know the student that the tourists are photographing?
Er findet das Buch, von dem der Professor gesprochen hat.	<i>He finds the book that the professor spoke about.</i>
Ich besuche meine Verwandten, deren Sohn im Irak ist.	I visit my relatives whose son is in Iraq.

Oral Practice

Practice saying the following list of sentences out loud.

Which house did you buy?
The house that is on Main Street.
The house that Bach had lived in.
<i>Where is the politician that they want to interview?</i>
Where are the rock stars with whom they want to speak?

Wo ist die Tänzerin, über die er einen Artikel schreiben will?	Where is the dancer that he wants to write an article about?
Welche Gedichte willst du lernen?	Which poems do you want to learn?
Die Gedichte, von denen mein Lehrer sprach.	The poems that my teacher talked about.
Die Gedichte, die auf deutsch geschrieben sind.	The poems that are written in German.
Das sind die Briefmarken, die Karl mir gegeben hat.	<i>These are the stamps that Karl gave me.</i>
Das ist der Regenschirm, den Oma in Bonn gekauft hat.	That is the umbrella that Granny bought in Bonn.
Das ist das Wörterbuch, unter dem ich das Geld gefunden habe.	That is the dictionary under which I found the money.
Das ist die Dame, deren Tochter Tänzerin werden will.	<i>That is the lady whose daughter wants to become a dancer.</i>

Written Practice 1

Rewrite each sentence, changing the antecedent in bold print to the ones in parentheses and making any necessary changes.

Wo ist **das Haus**, das Erik kaufen will? (der Hut) <u>Wo ist der Hut</u>, den Erik kaufen will?

1. Ich habe **die Bücher**, die du verloren hast.

(das Heft)
(ein Regenschirm)
(die Flasche)
(der Artikel)
Robert besucht die Tänzerin , deren Vater Diplomat gewesen ist.
(der Matrose)
(die Ausländer)
(eine Dame)
(das Mädchen)



Wo fandest du das Geld , nach dem der Polizist fragte?	
(die Schlüssel)	_?
(der Wagen)	_?
(der Ausländer)	_?
(das Mädchen)	_?
(die Tasche)	_?
Das Mädchen, das ich in Freiburg traf, wohnt jetzt in Wien.	
(der Soldat)	
(die Touristen)	 •
(die Tänzerin)	
(das Kind)	
(der Polizist)	
Das Kind, dessen Schwester gestorben ist, will nicht mitgehen.	
(die Kinder)	
(der Junge)	
(die Tänzerin)	
(das Mädchen)	
(der Student)	
	(die Schlüssel)

More About Modal Auxiliaries

As you know, modal auxiliaries in the perfect and future tenses form a doubleinfinitive structure.

Er hat es nicht verstehen können.	He was not able to understand it.
Wir werden zu Hause bleiben müssen.	We will have to stay at home.

But when a modal auxiliary in a double-infinitive structure is used in a subordinate clause, there is a matter of word order to be considered: The conjugated auxiliary (**haben** or **werden**) of a double-infinitive structure will directly precede the double infinitive. For example:



Er sagt, dass er es nicht hat verstehen
können.He says that he was not able to
understand it.

Weißt du, ob wir zu Hause **werden** bleiben müssen?

He says that he was not able to understand it.Do you know whether we will have to stay at home?

Written Practice 2

Complete each phrase with the sentences provided. Employ the appropriate word order.

1. Die Mutter sagt, dass...

Sie hat die Kinder gut erziehen wollen.

Ihr Sohn wird Soldat werden müssen.

Die Kinder haben kein Bier trinken dürfen.

2. Ich weiß nicht, warum...

Tina hat das Klavier nicht spielen können.

Du wirst nach Belgien reisen sollen.

Die Tänzerin wird in Bremen tanzen wollen.

Double Infinitives

There is a short list of other verbs that can serve as the auxiliaries of infinitives and that, in the perfect and future tenses, form a double-infinitive structure. These verbs are: **lassen**, **sehen**, **hören**, **helfen**, and **lernen**. Let's look at some examples with one of these verbs.

Ich lasse den Wagen reparieren.

Ich ließ den Wagen reparieren.

Ich habe den Wagen reparieren lassen.

Ich werde den Wagen reparieren lassen.

I have the car repaired. I had the car repaired. I have had the car repaired.

I will have the car repaired.

Oral Practice

Practice saying the following list of sentences out loud.

Haben Sie das Radio reparieren lassen?	Did you have the radio repaired?
Nein, ich habe es noch nicht reparieren lassen.	No, I have not had it repaired yet.
Hast du die Kinder im Garten spielen sehen?	<i>Did you see the children playing in the garden?</i>
Ja, ich habe sie im Garten spielen sehen.	Yes, I saw them playing in the garden.
Haben Sie Ihren Sohn singen hören?	Did you hear your son singing?
Ja, ich habe ihn schon singen hören.	Yes, I already heard him singing.
Wirst du deinem Bruder im Garten arbeiten helfen?	Will you help your brother work in the garden?
Ja, ich werde ihm im Garten arbeiten helfen.	Yes, I will help him work in the garden.
Sie wird schwimmen lernen.	She will learn to swim.
Er wird tanzen lernen.	He will learn to dance.
Wir werden Ski laufen lernen.	We will learn to ski.





Written Practice 3

Conjugate each verb phrase in the tenses shown with the pronouns provided.

		können es reparieren	hören sie sprechen
pres	ich		
past	ich		
pres perf	wir		
fut	wir		
	lasse	n ein Hemd machen	wollen ihn interviewen
pres		n ein Hemd machen	
pres past	Sie		
-	Sie Sie		

Prepositions and Inanimates

A preposition can be followed by most nouns or an animate pronoun.

Ich sprach mit dem Herrn.	I spoke with the gentleman.
Ich sprach mit ihm.	I spoke with him.

But when a pronoun represents an inanimate object, it forms a special structure with a preposition: a prepositional adverb. The structure of a prepositional adverb in German is **da-** plus the preposition. For example:

dafür	for it	damit	with it	davon	from it
Whe	n a preposition begins	s with a vo	owel, use dar- plus t	he prepo	sition.
darauf	on it; for it	daraus	from it	darin	in it; therein

Let's compare a few examples with animates and inanimates.



Animate:

Er wartet auf den Matrosen.	He is waiting for the sailor.		
Er wartet auf ihn.	He is waiting for him.		
Inanimate:			
Er wartet auf den Zug.	He is waiting for the train.		
Er wartet darauf.	He is waiting for it.		

Something similar occurs when asking questions with prepositions and inanimate pronouns. In this case, use **wo-** plus the preposition.

womit	with what	worin	in what	wovon	of what
When	n a preposition begin	ns with a v	vowel, use wor- p	lus the p	reposition.
worauf	on what	woraus	out of what	worin	in what; in which
Let's	look at some examp	ole sentend	ces.		
Anin	nate:				
Von	wem sprecht ihr?		About whom c	ire you sj	peaking?
Über	wen schreibt der M	ann?	About whom i	s the mai	n writing?
Inan	imate:				
Wove	on sprecht ihr?		About what ar	e you sp	eaking?

About what is the man writing?

Oral Practice

Worüber schreibt der Mann?

Practice saying the following list of sentences out loud.

Von wem hast du es bekommen?	From whom did you get it?
Ich habe es von einem Fremden bekommen.	I got it from a stranger.
Wovon habt ihr gesprochen?	What were you talking about?
Wir haben von dem Gewitter gesprochen.	We talked about the thunderstorm.



Worüber freute sie sich?	What was she happy about?
Sie freute sich über den Artikel.	She was happy about the article.
Worauf freuen sich die Kinder?	<i>What are the children looking forward to?</i>
Sie freuen sich auf das Wochenende.	They are looking forward to the weekend.
Wofür interessiert er sich?	What is he interested in?
Er interessiert sich für Sport.	He is interested in sports.
Womit hat er kommen wollen?	By what did he want to come?
Er hat mit dem Bus kommen wollen.	He wanted to come by bus.

Written Practice 4

Rewrite each prepositional phrase twice, changing the nouns to pronouns, once as a replacement for the prepositional phrase and once as a question.

vor dem Haus	davor	WOVOY
an einen Freund	an ihn	an wen
1. mit seinem Chef		
2. mit dem Zug		
3. von der Erde		
4. in seine Freundin		
5. in der Stadt		
6. am Tisch		
7. gegen die Leute		
8. gegen die Tür		
9. aus dem Wohnzimmer		
10. nach seiner Tante		

Written Practice 5

In the blanks provided, write the letter or letters of the phrases on the right that answer the questions on the left. Not all letters will be used, and some may be used more than once.

- 1. Wie oft bist du in Norwegen gewesen? _____
- 2. Ist Ihre Tante Ärztin geworden? _____
- 3. Womit seid ihr gefahren? _____
- 4. Haben Sie heute mit Herrn Bach gesprochen? _____
- 5. Wann ist der alte Musikant gestorben? _____
- 6. Ist der Flughafen hier in der Nähe? _____
- 7. Könnt ihr ihn verstehen? _____
- 8. Wann fängt das Konzert an? _____
- 9. Wird sie das Auto reparieren können? _____
- 10. Haben Sie das Geld gefunden? _____

- a. Mit einem Freund.
- b. Hoffentlich.
- c. Ziemlich oft.
- d. Leider nicht.
- e. Von einer Kusine.
- f. Nein, eine Tänzerin.
- g. In einer Stunde.
- h. Wegen des Wetters.
- i. Mit dem Zug.
- j. Vor einem Jahr.
- k. Ja, sehr gut.
- 1. Nein, noch nicht.
- m. Nein, er ist weit von hier.

More About Adverbs

Adverbs modify verbs, other adverbs, and adjectives. Let's look at the types of adverbs that function in each of these cases.

Some adverbs and adverbial phrases describe frequency or time. For example:

gewöhnlich	usually	oft	often
immer	always	selten	seldom
im Sommer	in the summer	vor einem Jahr	a year ago
manchmal	sometimes	wieder	again





In a sentence these adverbs may look like this:

Wir gehen **oft** ins Kino. *We often* go to the movies.

Other adverbs describe a direction to a place or from a place:

dorthin(to) therehierher(to) herenach Hausehome(ward)For example:

Die Jungen sind **dorthin** gelaufen. *The boys ran there*.

Some adverbs or adverbial phrases describe the location where an action takes place:

dort (da)	there	oben	above, overhead; upstairs
draußen	outside	überall	everywhere
hier	here	unten	below; downstairs
in der Stadt	in the city	unter dem Tisch	under the table

For example:

Draußen ist es sehr kalt.

It is very cold outside.

Other adverbs describe an attitude toward someone or something:

hoffentlich	hopefully	natürlich	naturally
leider	unfortunately	selbstverständlich	of course, naturally

For example:

Der Mann ist **leider** gestorben. *Unfortunately*, *the man died*.

Certain adverbs can modify other adverbs or adjectives. They tell to what degree the adverb functions. Let's look at some adverbs that can modify **langsam** (*slowly*, an adverb) or **kalt** (*cold*, an adjective).

außerordentlich kalt	extraordinarily cold	sehr kalt	very cold
außerordentlich langsam	extraordinarily slowly	sehr langsam	very slowly
relativ kalt	relatively cold	ziemlich kalt	fairly cold
relativ langsam	relatively slowly	ziemlich langsam	fairly slowly



Some adverbs are formed by adding the suffix **-erweise** to an adjective. A few such adverbs are:

Adjective	Adverb	
brutal	brutalerweise	brutally
erstaunlich	erstaunlicherweise	astonishingly
glücklich	glücklicherweise	happily; fortunately
möglich	möglicherweise	possibly
normal	normalerweise	normally

Remember that in German sentences there is a pattern of order for adverbs. They occur within sentences with time adverbs appearing first, adverbs of manner second, and adverbs of place third. For example:

Wir fahren selten (time) mit dem
Bus (manner) in die Stadt (place).We seldom go by bus to the city.

See Chapter 13 for details on adverbial word order.

Written Practice 6

Rewrite each sentence adding the adverbs in parentheses. Consider how the meaning is changed by these adverbs.

1.	Ihre Tochter ist intelligent.
	(sehr)
	(außerordentlich)
	(relativ)
	(ziemlich)
	(erstaunlicherweise)
2.	sehen wir viele Probleme.
	(überall)
	(hier)
	(dort)
	(in dieser Stadt)
	(in Europa)



3.	Unsere Familie ist in Griechenland gewesen.
	(oft)
	(selten)
	(manchmal)
	(nie)
	(ziemlich oft)

QUIZ

1. Write the correct forms of the relative pronouns.

	Masculine	Feminine	Neuter	Plural
nom				
acc				
dat				
gen				

2. Change the phrase in bold print to the ones in parentheses. Rewrite each sentence making any necessary changes to the relative pronouns and verbs used.

Das Buch, das ich kaufen will, ist ziemlich alt.

(der Wagen)
(die Bluse)
(die Handschuhe)
(die Kleider)
(das kleine Haus)



3. Write the following verb phrases in the four tenses shown with the pronouns provided.

		hören sie lachen	lassen das Auto waschen
pres	er		
past	wir		
pres perf	ihr		
fut	Sie		
		lernen schwimmen	sehen sie arbeiten
pres	ich	lernen schwimmen	
pres past			
past	du		

Complete each phrase with the sentences that follow. Make any necessary changes to the word order.

4. Wer sagt, dass...?

Mein Vater hat nicht gut fahren können.

Ich interess	siere mich n	nicht für Sp	ort.		
Herr Bach	wird den al	ten VW wi	eder repariere	en lassen.	
Wir haben	ihnen ein P	aket gesch	ckt.		

_.



Erik ließ seinen Wagen waschen.

Meine Schwester wird im Ausland wohnen müssen.

Diese Leute haben dorthin reisen dürfen.

Ich werde fleißig arbeiten.

Circle the letter of the word or phrase that best completes each sentence.


6.	Die Leute, mit	ich gespro	ochen habe, kommen aus England.
	(a) damit	(c)	denen
	(b) anstatt	(d)	der
7.	Wer hat diesen	verloren?	
	(a) Regenschirm	(c)	Krieg
	(b) Küche	(d)	Besichtigung
8.	Diese Schülerin,	sehr gut	t lernt, ist intelligent.
	(a) die	(c)	der
	(b) den	(d)	deren
9.	Sie fragt, warum er es	les	sen wollen.
	(a) wird	(c)	gehabt
	(b) haben	(d)	ist
10.	Die Tänzerinnen,	der Rej	porter spricht, kommen aus Moskau.
	(a) darin	(c)	von denen
	(b) womit	(d)	deren

PART THREE TEST

Write the present perfect tense conjugation for the following verbs with the pronouns provided.

1.	helfen
	ich
	er
	wir
2.	versprechen
	ich
	er
	wir
3.	fliegen
	ich
	er
	wir

Write the past perfect tense conjugation for the following verbs with the pronouns provided.



Provide the past participle for the following verbs.

- 7. fragen _____
- 8. studieren _____
- 9. essen _____
- 10. werden _____

Using the appropriate form of the dative case, complete each sentence with the words in parentheses.

11.	Warum glauben Sie nicht?	
	(Ihr Bruder)	?
	(diese Dame)	_?
	(die Männer)	?
12.	Ich werde morgen mit sprechen.	
	(er)	<u> </u>
	(sie <i>s</i> .)	
	(sie <i>pl</i> .)	<u> </u>
13.	Sie geben die Fahrkarten.	
	(ein Ausländer)	
	(du)	
	(ihr)	•
10.	(ein Ausländer)(du)	

In the blanks provided, write the auxiliary **haben** if the verb is transitive or write the auxiliary **sein** if the verb is intransitive or is a verb of motion.

- 14. _____ gelaufen
- 15. _____ gesprochen
- 16. _____ mitgegangen
- 17. _____ diskutiert
- 18. _____verstanden

280

PART THREE TEST

Rewrite each sentence filling in the blank with the words in parentheses.

19.	Sie sind vor angekommen.
	(zwei Tage)
	(eine Woche)
	(ein Jahr)
20.	Er hat drei Stunden auf gewartet.
	(er)
	(du)
	(ich)

Write the accusative, dative, and genitive forms of the following words and phrases.

	Accusative	Dative	Genitive
21. ich			
22. du			
23. sie <i>pl</i> .			
24. diese Ausländer			
25. das Mädchen			
26. der Artikel			

Change the phrases conjugated in the present tense to the future tense with the pronouns provided. For example:

	Ich komme mit.
	Er wird mitkommen.
	Wir <u>werden mitkommen.</u>
27.	Wir bestellen ein Butterbrot.
	Du

Du	
Er.	
<u>.</u>	
Sie	<i>pl</i>

28. Er geht mit.

	Sie <i>s</i>
	Ihr
	Man
29.	Ihr wascht euch.
	Du
	Er
	Ich

Rewrite the sentence with the pronouns provided in parentheses. Change the reflexive pronouns appropriately.

30. Er bestellt sich ein Glas Milch.

(ich)	·
(du)	
(wir)	
(ihr)	·
(sie <i>pl</i> .)	

Conjugate the following verbs in the tenses shown with the pronouns provided.

	schicken	umsteigen	sich beeilen
31. pres ich			
32. past du			
33. pres perf er			
34. past perf wir			
35. fut ihr			
36. fut perf sie <i>pl</i> .			

Change each of the following present tense sentences to the present perfect and the future tenses.

37.	Ich will es nicht hören.	
38.	Könnt ihr dieses Gedicht verstehen?	
		?
39.	Du kannst Schach spielen.	

Rewrite the sentence changing the words in bold print to the ones in parentheses. Make the appropriate changes to the relative clauses and verbs used.

40. **Das Kind**, dessen Mutter Diplomatin ist, wird in der Hauptstadt wohnen. (die Kinder)

(der Junge)

(das Mädchen)

Complete the sentence with the phrases that follow. Make any necessary changes to the word order.

Der Reporter schreibt, dass...

- 41. Der Diplomat hat nicht gut fahren können.
- 42. Er wird den Helden interviewen wollen.

Circle	the letter of the word or j	phrase th	hat best completes each
43.	Ich habe dreißig Minuter	1	dich gewartet.
	(a) heute	(c)	getan
	(b) vom	(d)	auf
44.	Habt ihr diesen Roman _	?	
	(a) mit einem Freund	(c)	schreibt
	(b) gelesen	(d)	zu euren Eltern
45.	Meine Wirtin hat mit me	inem So	hn
	(a) gespielt	(c)	verstanden
	(b) aufgemacht	(d)	erkannt
46.	Es ist wieder kalt	_•	
	(a) gehabt	(c)	ausgesehen
	(b) gemacht	(d)	geworden
47.	Robert hat zu ges	sprocher	1.
	(a) schnell	(c)	beschrieben
	(b) beschreiben	(d)	vor einer Woche
48.	Ihre Schwester se	ehr kran	k ausgesehen.
	(a) hat	(c)	noch
	(b) ist	(d)	war
49.	Die Küche ist sel	hr klein.	
	(a) unserer Nachbarin	(c)	diese Ausländer
	(b) meinem Enkel	(d)	der Zeit
50.	Du irrst nicht.		
	(a) schon	(c)	ihn
	(b) dich	(d)	jetzt

Circle the letter of the word or phrase that best completes each sentence.



PART FOUR

SOME FINE POINTS

This page intentionally left blank

CHAPTER 16

Comparing Things

In this chapter you will learn: *More About Relative Pronouns A Few Common Idioms Comparative and Superlative of Adjectives and Adverbs A Little German History*

More About Relative Pronouns

There is still more to know about the use of German relative pronouns.

WELCHER AS A RELATIVE PRONOUN

It is possible to substitute a form of **welcher** for relative pronouns that take the form of the definite article. The genitive form is the only exception to this. Compare the following declensions of relative pronouns.





	Masculine	Feminine	Neuter	Plural
nom	der, welcher	die, welche	das, welches	die, welche
acc	den, welchen	die, welche	das, welches	die, welche
dat	dem, welchem	der, welcher	dem, welchem	denen, welchen
gen	dessen	deren	dessen	deren

Let's look at welcher as it appears in sentences.

Der Soldat, welcher im Irak war, ist wieder zu Hause.	The soldier that was in Iraq is home again.
Der Soldat, welchen Tina kennt, ist wieder zu Hause.	The soldier that Tina knows is home again.
Der Soldat, von welchem alle sprechen, ist wieder zu Hause.	The soldier that everyone is speaking about is home again.
Der Soldat, dessen Schwester Ärztin ist, ist wieder zu Hause.	The soldier whose sister is a physician is home again.

Written Practice 1

Rewrite each sentence, changing the phrase in bold print to the ones provided in parentheses. Use a form of **welcher** as the relative pronoun and make any necessary changes to the sentence. For example:

Das Haus, das er kaufen will, ist alt. (das Auto) <u>Das Auto, welches er kaufen will, ist alt.</u>

1. Das Buch, das sie gelesen hat, ist interessant.

Das Mädchen, mit dem Karl sprechen will, kommt aus Polen.
(die Romane)
(der Roman)
(die Zeitung)
(der Brief)

Das Mädchen, mit dem Karl sprechen will, kommt aus Polen.
 (die Touristen)

(der Matrose)



(die Tänzerin) -	
(das Kind)	 ·

WAS AS A RELATIVE PRONOUN

It is possible for an entire clause to be the antecedent of a relative pronoun. If this is the case, in German the relative pronoun becomes **was**. Let's look at some examples.

Er ist Zahnarzt geworden, was uns sehr erstaunte.	He became a dentist, which astounded us very much.
Es fing an zu regnen, was das Picknick schnell verdorben hat.	It began to rain, which quickly spoiled the picnic.
Es geht ihrem Mann jetzt gut, was uns sehr erfreute.	Her husband is feeling well now, which made us very happy.

Was also becomes the relative pronoun when the demonstrative das is the antecedent.

Ich verstehe das, was du sagen willst.	I understand what you want to say.
Verstehst du nichts von dem,	Do you not understand anything of
was er sagt?	what he says?

And **was** is the relative pronoun when the antecedent is either **alles**, **etwas**, **nichts**, **viel(es)**, or a neuter adjective used as a noun. For example:

Das ist alles, was ich geben kann.	That is everything that I can give.
Sie lesen etwas, was ziemlich interessant ist.	They are reading something that is rather interesting.
Der Lehrer versteht nichts, was das Kind schreibt.	The teacher does not understand anything that the child writes.
Es gibt vieles, was uns glücklich macht.	There is much that makes us happy.
Das war das Letzte, was er hörte.	That was the last thing that he heard.

Oral Practice

Practice saying the following list of sentences out loud.

Haben Sie etwas, was billig ist?	Do you have something that is cheap?
Nein, ich habe nichts, was billig ist.	No, I have nothing that is cheap.
Ist das alles, was Sie haben?	Is that all that you have?
Nein, ich habe viel mehr.	No, I have a lot more.
Haben Sie etwas, was nicht so teuer ist?	Do you have something that is not so expensive?
Ja, ich habe vieles, was nicht so teuer ist.	Yes, I have a lot that is not so expensive.
Karl hat den Preis gewonnen, was mich sehr erstaunte.	Karl won the prize, which astounded me very much.
Gudrun ist schnell gerannt, was uns sehr erstaunte.	Gudrun ran fast, which astounded us very much.
Erik wollte Geige spielen, was den Vater sehr erstaunte.	Erik wanted to play the violin, which astounded the father very much.

If a preposition is needed with **was**, a compound word with the prefix **wo-** is formed with that preposition, for example: **womit**, **wofür**. If the preposition begins with a vowel, the prefix is **wor-** is used: **worauf**, **worin**. Following are some example sentences:

Ich habe etwas, wofür du dich interessieren wirst.	I have something that you will be interested in.
Er schreibt nichts, worüber er nicht sprechen soll.	He writes nothing that he should not speak about.



Written Practice 2

Combine the first sentence with the sentences that follow. Form a relative clause with **was** or a **wo-/wor-** compound following the pattern of the example.

	Ich habe nichts.
	Nichts ist interessant. Ich habe nichts, was interessant ist.
1.	Ich habe etwas.
	Ich habe etwas im Park gefunden.
	Meine Mutter hat mir etwas gegeben.
	Du wirst dich über etwas freuen.
	Die Kinder können mit etwas spielen.
2.	Ist das alles?
	Du kannst alles sagen.
	Tina wollte alles kaufen.
	Er interessiert sich für alles.
	Sie wollen über alles sprechen.
3.	? Ich lerne viel,
	Viel steht nicht in Büchern.

Goethe hatte über vieles geschrieben.

Vieles ist interessant.

Ich verstehe nichts, ...
 Die alte Frau sagt nichts.

Du hast nichts in diesem Buch geschrieben.

Man lernt nichts in dieser Klasse.

A Few Common Idioms

Idioms are special phrases or special usages of words that are accepted in a language as an understandable concept, but when translated into another language, idioms most often make little or no sense. For example, the English idiom, *eat your heart out*, would sound absolutely ridiculous if translated literally into German. The same thing occurs when translating German idioms into English.

ES GIBT

German has a special idiomatic expression made up simply of the two words **es gibt**. Literally, those words mean *it gives*, but this expression is used when in English you say *there is* or *there are: There are a lot of toys on the floor*. (**Es gibt viele Spielzeuge auf dem Boden**.) English has both a singular and plural form of this idiom: *there is, there are*. But German has only one form for both the singular and the plural: **es gibt**.

The German idiom functions much the same way as its English counterpart, except that the object that follows **es gibt** must be in the accusative case. You should recall that this means that all masculine nouns will make a declensional change. Let's look at some example sentences.

Es gibt viele Bücher in meiner Bibliothek. There are a lot of books in my library.





Heute mittag gibt es Bratwurst und Suppe. Warum gibt es keinen Wein? For lunch today there are roast sausages and soup. Why is there no wine?

Oral Practice

Practice saying the following list of sentences out loud.

Was gibt es zum Abendessen?	What is there for supper?
Es gibt Gemüsesuppe zum Abendessen.	There is vegetable soup for supper.
Es gibt Rindfleisch und Kartoffeln.	There is beef and potatoes.
Es gibt Fisch und Reis.	There is fish and rice.
Was gibt es zu trinken?	What is there to drink?
Es gibt Kaffee oder Tee.	There is coffee or tea.
Es gibt Sprudel oder Mineralwasser.	<i>There is sparkling water or mineral water.</i>
Es gibt Bier oder Wein.	There is beer or wine.
Was gibt es zum Nachtisch?	What is there for dessert?
Es gibt Eis oder Pudding.	There is ice cream or pudding.
Es gibt einen Obstkuchen.	There is a pie.

WIE GEHT'S

You learned another German idiom early in this book: **Wie geht's?** (*How are you?*) Now that you've had a thorough look at the dative case, it's time to look again at this expression. This idiom uses the pronoun **es** as its subject (**Wie geht es?**), and its objects must be in the dative case.

The question **Wie geht's**? shows the pronoun **es** as a contraction. But when an object is added, the contraction is not used. Following are some examples:

Wie geht es dir?	How are you?
Es geht mir gut, danke. Und dir?	I am fine, thanks. And you?
Wie geht es Ihnen?	How are you?



Es geht mir sehr gut. Und Ihnen?	I am very well. And you?
Ziemlich gut.	Fairly well.
Wie geht es Ihrem Mann?	How is your husband?
Nicht so gut.	Not so well.
Es ging ihm letzte Woche viel besser.	He was much better last week.
Hoffentlich geht es ihm nächste Woche wieder besser.	I hope he will be better again next week.
Es wird mir auch besser gehen.	I will feel better, too.

The pronoun **es** is the subject of other common expressions, in which some mysterious *it* is the cause of meteorological conditions.

Es regnet.	It is raining.
Es schneit.	It is snowing.

Both **regnen** and **schneien** are regular verbs and use the auxiliary **haben** in the perfect tenses.

GERN HABEN

Another useful idiomatic expression is **gern haben**. Its translation is *to like* or *to be fond of*. The verb **haben** can be conjugated in any tense, and the object of that verb is then followed by **gern**. For example:

Hast du mich nicht gern?	Don't you like me?
Tina hatte den neuen Studenten gern.	Tina liked the new student.
Haben Sie sie gern gehabt?	Did you like her?
Ich werde diesen Mann nie gern haben.	I will never like this man.

GEBOREN

The infinitive **gebären** means *to bear* (*a child*). Its conjugation in the various tenses looks like this:



Present ich gebäre	I bear	sie gebärt (or gebiert)	she bears
Past ich gebar	I bore	sie gebar	she bore
Present Perfect ich habe geboren	I have bore	sie hat geboren	she has bore
Future ich werde gebären	I will bear	sie wird gebären	she will bear

The expression to be born is a common one: I was born in July; She was born thirty years ago. In German that expression is composed of the conjugation of the verb **sein** and the past participle **geboren**. In sentences it looks like this:

Mein Vater ist im Jahre 1970 geboren.	My father was born in 1970.
Wann bist du geboren?	When were you born?

Use **ist** with **geboren** when talking about people who are still alive. Use **wurde** with **geboren** when talking about people who are deceased.

Mein Sohn ist vor drei Wochen geboren.	My son was born three weeks ago.
Goethe wurde im Jahre 1749 geboren.	Goethe was born in 1749.

When giving the year that someone was born, you can use the phrase **im Jahre** with the year. It is also possible to use the year alone. In that case, do not use the preposition **in**.

Er ist im Jahre 1977 geboren.	He was born in 1977.
Er ist 1977 geboren.	He was born in 1977.

Do not use **im Jahre** with a month and a date.

Er ist im Oktober 1977 geboren.	He was born in October 1977.
Er ist am achten Oktober 1977 geboren.	He was born on the eighth of
	October, 1977.

296

Oral Practice

Practice saying the following list of sentences out loud.

Wann sind Sie geboren?	When were you born?
Ich bin im April geboren.	I was born in April.
In welchem Jahr bist du geboren?	In what year were you born?
Ich bin im Jahre 1988 geboren.	I was born in 1988.
Wo seid ihr geboren?	Where were you born?
Wir sind in Frankreich geboren.	We were born in France.
Wer ist in Deutschland geboren?	Who was born in Germany?
Professor Benz ist in Deutschland geboren.	Professor Benz was born in Germany.
Mozart wurde in Österreich geboren.	Mozart was born in Austria.
Wurde Bach in Deutschland geboren?	Was Bach born in Germany?
Ja, Bach wurde in Deutschland geboren.	Yes, Bach was born in Germany.
Wo wurde John F. Kennedy geboren?	Where was John F. Kennedy born?
Er wurde in den Vereinigten Staaten geboren.	He was born in the United States.

Written Practice 3

Using the names and years provided, write sentences that tell when someone was born and when someone died. For example:

Benjamin Franklin 1706–1790 Benjamin Frankin wurde 1706 geboren. Er ist 1790 gestorben.

1. Wilhelm II. 1859–1941



2. Otto von Bismarck 1815–1898

3. mein Bruder 1995–2005

4. Karl der Große 742-814

5. meine Mutter 1966–1998

Comparative and Superlative of Adjectives and Adverbs

The basic form of an adjective or adverb is called the positive form. But two other forms exist that play significant roles in language: the comparative and the superlative.

The comparative of an adjective or adverb makes a comparison between two persons or things.

John is *bigger* than Mary. She runs *faster* than her brother.

And like English, German forms a comparative by adding **-er** to the adjective or adverb.

klein	small	kleiner	smaller
schnell	fast	schneller	faster
weit	far	weiter	farther

Adjectives or adverbs with the vowels **a**, **o**, **u**, may require an umlaut in the comparative.



alt	old	älter	older
groß	big	größer	bigger
jung	young	jünger	younger

The word **als** (*than*) is used to identify the person or thing being compared to the subject: **Er ist älter als Erik.** (*He is older than Erik.*)

Comparatives have no ending when used as predicate adjectives or adverbs. But if the comparative is an adjective modifying a noun directly, it will have an adjective ending.

Adverb:	
Er spricht schneller.	He speaks faster.
Sie läuft langsamer als Tanja.	She runs slower than Tanja.
Predicate Adjective:	
Unser Haus ist größer.	Our house is bigger.
Mein Sohn ist kleiner als Ihr Sohn.	My son is smaller than your son.
Adjective Ending:	
Der kleinere Junge ist mein Sohn.	The smaller boy is my son.
Das jüngere Mädchen ist meine Tochter.	The younger girl is my daughter.

The English superlative ends in *-est: tallest, funniest, biggest*, and so forth. German is similar but not identical—the ending **-sten** is added. A predicate adjective or adverb in the German superlative is formed using a prepositional phrase with **an**. Many adjectives and adverbs that contain the vowels **a**, **o**, **u** may require an umlaut in the superlative.

hart	hard	am härtesten	(the) hardest
jung	young	am jüngsten	(the) youngest
klein	small	am kleinsten	(the) smallest
rot	red	am rötesten	(the) reddest
schnell	fast	am schnellsten	(the) fastest
weit	far	am weitesten	(the) farthest

As you see from **hart**, **rot**, and **weit**, when an adjective or adverb ends in **-d**, **-t**, **-s**, **-ss**, **-B**, or **-z**, the superlative suffix will be **-esten**.

am ältesten	(the) oldest
am blödesten	(the) most
am kürzesten	(the) shortest idiotic



If the superlative is an adjective modifying a noun directly, it will have an adjective ending and the preposition **an** is omitted.

Adverb:	
Er spricht am schnellsten.	He speaks the fastest.
Sie läuft am langsamsten.	She runs the slowest.
Predicate Adjective:	
Unser Haus ist am größten.	Our house is the biggest.
Mein Sohn ist am kleinsten.	My son is the smallest.
Adjective Ending:	
Der kleinste Junge ist mein Sohn.	The smallest boy is my son.
Das jüngste Mädchen ist meine Tochter.	The youngest girl is my daughter.


Just as English has a few irregular forms in the comparative and superlative, so, too, does German.

Positive		Comparativ	ve	Superlative	
bald	soon	eher	sooner	am ehesten	soonest
groß	big	größer	bigger	am größten	biggest
gut	good	besser	better	am besten	best
hoch	high	höher	higher	am höchsten	highest
nah	near	näher	nearer	am nächsten	nearest

Written Practice 4

Form the comparative and superlative of the following adjectives.

	Comparative	Superlative
klein	kleiner	am kleinsten
1. kalt		
2. interessant		
3. gut		
4. lang		
5. dunkel		
6. warm		



A Little German History

300

In the days of the Roman Empire, Tacitus wrote about the tribes of northern Europe—the Germanic tribes (**die germanischen Stämme**). They were fierce people who lived a more primitive existence than the Romans or other ethnic groups within the Roman Empire.

The Germanic people evolved over the centuries into the modern Germans who lived in a large number of small principalities. These principalities, as well as other larger states, were part of the Holy Roman Empire (**das heilige römische Reich deutscher Nation**), which in the beginning was ruled by Emperor Charlemagne (**Kaiser Karl der Große**). The word **Kaiser** is the German word for *Emperor* or *Caesar*.

The little German principalities were overseen by lesser nobles than Emperor Charlemagne in *Aix-la-Chapelle* (**Aachen**). These lesser nobles were called:

der Freiherr	baron	die Gräfin	countess
die Freifrau	baroness	der Herzog	duke
der Graf	count	die Herzogin	duchess

As Prussia (**Preußen**) grew more powerful and influential, it began to dominate the smaller principalities, and in the nineteenth century, under the leadership of Otto von Bismarck, a new united land emerged: Germany (**Deutschland**). At the same time, the Prussian king claimed the title **Kaiser** and was no longer referred to as **König**.

After World War I (**der erste Weltkrieg**), the monarchy collapsed, and Germany became a republic (**die Weimarer Republik**). In 1933 Adolf Hitler took over power and led the country with the title *leader* (**der Führer**). His political party was called the **Nazi** party, which is short for the National Socialistic German Workers' Party (**die Nationalsozialistische Deutsche Arbeiterpartei**). Soon after the end of the World War II (**der zweite Weltkrieg**), West Germany became a republic once again (**die Bundesrepublik Deutschland** or **BRD**), and East Germany became a separate republic (**die Deutsche Demokratische Republik** or **DDR**).



The new head of the West German republic was called the chancellor (**der Kanzler**) and the parliament was called the **Bundestag**. With the end of the Cold War (**der kalte Krieg**) in the late 1980s, Germany achieved the reunification (**die Wiedervereinigung**) it had sought since the end of World War II. The capital (**die Hauptstadt**) of West Germany at that time was Bonn. The capital of East Germany was East Berlin (**Ostberlin**). Today the capital of unified Germany is the historical capital, **Berlin**. Over the entrance to the parliament building in the capital city is the inscription **Dem Deutschen Volke** (*To the German people*).

Oral Practice

Practice saying the following list of sentences out loud.

Ich finde Geschichte sehr interessant.	I find history very interesting.
Weißt du etwas über die deutsche Geschichte?	Do you know something about German history?
Nein, ich weiß wenig über die deutsche Geschichte.	No, I know little about German history.
Der erste Kaiser des ersten Reiches war Karl der Große.	The first emperor of the First Reich was Charlemagne.
Der letzte Kaiser des zweiten Reiches war Wilhelm II. (der zweite).	The last emperor of the Second Reich was Wilhelm II.
Adolf Hitler war der Führer des dritten Reiches.	Adolf Hitler was the leader of the Third Reich.
Im Jahre 1989 endete der kalte Krieg.	The Cold War ended in 1989.
Die Mauer zwischen Ost- und Westberlin wurde abgerissen.	The wall between East and West Berlin was pulled down.
Deutschland ist jetzt eine Republik.	Germany is a republic now.
Hat Deutschland einen Kanzler oder eine Kanzlerin?	Does Germany have a male or female chancellor?
Was war die Hauptstadt der Bundesrepublik Deutschland?	What was the capital of the Federal Republic of Germany?
Die Hauptstadt der Bundesrepublik war Bonn.	The capital of the Federal Republic was Bonn.
Was war die Hauptstadt der DDR?	What was the capital of the GDR?

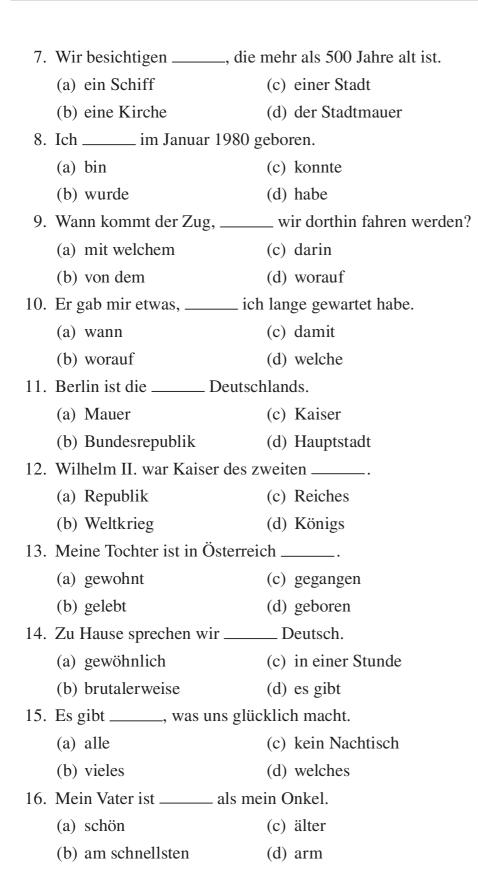
302

Die Hauptstadt der DDR war Ostberlin.	The capital of the GDR was East Berlin.
Was ist die heutige Hauptstadt Deutschlands?	What is the present capital of Germany?
Die heutige Hauptstadt ist Berlin.	The present capital is Berlin.
Wie heißt das deutsche Parlament?	What is the name of the German parliament?
Das deutsche Parlament heißt der Bundestag.	<i>The German parliament is called the</i> Bundestag.

Written Practice 5

Circle the letter of the word or phrase that best completes each sentence.

1. In welchem Jahr	_ er geboren?	
(a) wart	(c) sein	
(b) wurde	(d) kann	
2. Alles, sie sagte, war sehr interessant.		
(a) welches	(c) dass	
(b) das	(d) was	
3. Hast du das schöne Mädchen?		
(a) gern	(c) sehr gut	
(b) welche	(d) gebären	
4. Es gibt		
(a) keinen Nachtisch	(c) kein Wein	
(b) noch	(d) wahrscheinlich	
5. Unser Kind ist geboren.		
(a) Dezember	(c) Donnerstag	
(b) 2001	(d) der zehnte Mai	
6. Der Matrose, ich	h gesprochen habe, ist ein Held.	
(a) für wen	(c) von welchem	
(b) darüber	(d) über ihn	





304

17. Wer kann laufen?	
(a) der langsame	(c) weite
(b) am schnellsten	(d) hoch
18. Erik ist der Student.	
(a) klein	(c) größer
(b) am ärmsten	(d) beste
19. Meine Schwester spielt das k	Clavier
(a) am schlechtesten	(c) kälter
(b) bessere	(d) heißeste
20. Welche Stadt ist?	
(a) kleinere	(c) älteste
(b) näher	(d) das größte

QUIZ

The definite article forms of relative pronouns are given below. Write in their **welcher** counterparts in the spaces provided.

- 1. **nom** der _____ die _____ das _____ die _____
- 2. acc den _____ die _____ das _____ die _____
- 3. dat dem _____ der _____ dem _____ denen _____
- 4. gen dessen _____ deren _____ deren _____

Combine the first sentence with the one that follows, making each one a relative clause with a definite article relative pronoun. Then rewrite the sentence using **welcher** as the relative pronoun. For example:

Er hat ein Auto. Er wird das Auto reparieren lassen. Er hat ein Auto, das er wird reparieren lassen. Er hat ein Auto, welches er wird reparieren lassen.



Der Seemann fuhr auf einem Schiff.
 Das Schiff ging bei einer Insel unter.

Complete the following sentence with the ones that follow. Form each one as a relative clause.

6. Martin hat etwas, ...

Du wirst dich über etwas freuen.

Etwas ist sehr teuer.

Er will etwas verkaufen.

Write a statement using the example as a guide.

 Goethe 1749–1832

 Goethe wurde im Jahre 1749 geboren.

 Er ist im Jahre 1832 gestorben.

- 7. Thomas Jefferson 1743–1826
- 7. Thomas Jonerson 1713 1020

Rewrite each sentence filling in the blanks with the proper forms of the nouns or pronouns given.

- 8. Es geht _____ viel besser.

(meine Frau)	
(der Soldat)	
9. Gibt es?	
(kein Wein)	?
(eine Flasche Bier)	?
(keine Milch)	
(keine Butter)	?
(kein Sekt)	?
10. Ich habe gern.	
(du)	
(sie <i>s</i> .)	
(ihr)	
(der Junge)	
(das Mädchen)	

CHAPTER 17

Using Commands

In this chapter you will learn: Passive Voice Adjective Endings with Der- Words Imperative Plants Animals

Passive Voice

Until now, you have dealt with verbs in the active voice. In the active voice, the subject is the doer of the action of the verb.

John kisses Mary.





John is the doer of the action, the one who does the kissing. But in the passive voice, the doer of the action is put in a passive position in the sentence. And the doer of the action can even be omitted from the sentence. For example:

Mary is being kissed by John.

The subject of this sentence is Mary. But she's not doing the kissing. Look at the same sentence with the doer of the action omitted.

Mary is being kissed.

The subject is still Mary, but the doer of the action isn't even mentioned. Another example:

The money was stolen from the bank.

Who took the money? A robber? The head of the bank? The doer of the action is not stated.

The German passive voice consists of a conjugation of **werden** followed by a past participle. Don't confuse this with the future tense, which is **werden** followed by an infinitive. Let's look at some examples of the German passive voice in the present tense.

das Geld wird gefunden	the money is found
Maria wird geküsst	Maria is kissed
es wird oft gesagt	it is often said
die Schüler werden unterrichtet	the pupils are instructed

The doer of the action, when added to the passive voice structure, becomes the object of the dative preposition **von**.

Das Geld wird von einem Jungen gefunden.	The money is found by a boy.
Was wird von ihr gesagt?	What is said by her?
Maria wird von Johannes geküsst.	Maria is kissed by Johannes.
Die Schüler werden von der Lehrerin unterrichtet.	The pupils are instructed by the teacher.



Naturally, a passive sentence can be stated in other tenses as well. The passive conjugation is simply the conjugation of **werden** in the various tenses with a past participle added:

Present: er wird
Past: er wurde
Present Perfect: er ist geworden
Past Perfect: er war geworden
Future: er wird werden
Future Perfect: er wird geworden sein

There is one significant difference: In the passive voice the participle **worden** is used in place of **geworden**. Let's look at some examples.

Present: Sie wird von ihren Eltern geliebt.	She is loved by her parents.
Past: Sie wurde von ihren Eltern geliebt.	She was loved by her parents.
Present Perfect: Sie ist von ihren Eltern geliebt worden.	She was loved by her parents.
Past Perfect: Sie war von ihren Eltern geliebt worden.	She had been loved by her parents.
Future: Sie wird von ihren Eltern geliebt werden.	She will be loved by her parents.
Future Perfect: Sie wird von ihren Eltern geliebt worden sein.	She will have been loved by her parents.

It is possible to change an active sentence into a passive sentence quite simply. First, determine the tense of the active sentence; that will be the tense of the passive sentence.

Mein Bruder fand den Regenschirm.	My brother found the umbrella.
(past tense)	



Then change the verb of the active sentence into a past participle.

fand \rightarrow gefunden

Change the direct object (accusative case) of the active sentence into the subject (nominative case) of the passive sentence.

den Regenschirm → **Der Regenschirm**...gefunden.

Conjugate werden for the new subject in the tense of the original active sentence.

Der Regenschirm wurde...gefunden.

Make the subject of the active sentence the object of the preposition **von** in the passive sentence.

Der Regenschirm wurde von meinem Bruder gefunden.	The umbrella was found by my brother.
Let's try that again with another activ	ve sentence.
Die Studentin hat den Brief geschrieben.	The student wrote the letter.
Tense: present perfect	
Past participle: geschrieben	
New subject: der Brief	
Conjugation of werden: istworden	
Object of von: von der Studentin	
And when all the elements are put tog	gether, the passive sentence looks like this:

Der Brief ist von der Studentin *The letter was written by the student.* geschrieben worden.



Change the following present tense active sentences to present tense passive sentences. Consider how the meanings change.

- 1. Der Lehrer kauft zwei Bücher.
- 2. Sie liest den Roman.
- 3. Der Bäcker bäckt das Brot.
- 4. Mein Vater ruft mich.
- 5. Die Soldaten singen viele Lieder.

Change the following past tense active sentences to past tense passive sentences.

- 6. Herr Bauer verkaufte das Haus.
- 7. Meine Mutter rief Tante Gerda an.
- 8. Sie tranken zwei Tassen Kaffee.
- 9. Er lernte diese Gedichte.
- 10. Die Wirtin brachte den Morgenkaffee.



Change the following present perfect tense active sentences to present perfect tense passive sentences.

- 11. Er hat den Roman geschrieben.
- 12. Die Kinder haben einen Hut gefunden.
- 13. Meine Schwester hat das Eis gegessen.

Change the following future tense active sentences to future tense passive sentences.

- 14. Der Reporter wird den Artikel schreiben.
- 15. Die Ausländer werden das Museum besuchen.

Oral Practice

Practice saying the following list of sentences out loud.

Die Lampe wurde gebrochen.	The lamp was broken.
Die Vase wurde auch gebrochen.	The vase was broken, too.
Was wurde repariert?	What was repaired?
Der Wagen wurde repariert.	The car was repaired.
Ist das Radio auch repariert worden?	Was the radio repaired, too?
Ja, es ist von Herrn Benz repariert worden.	Yes, it was repaired by Mr. Benz.
Was wird von Tina gebracht werden?	What will be brought by Tina?
Ein Obstkuchen wird von ihr gebracht werden.	A fruit pie will be brought by Tina.



Eine Flasche Wein wird von Thomas gebracht werden.	A bottle of wine will be brought by Thomas.
Von wem werden eure Kinder unterrichtet?	By whom are your children taught?
Unsere Kinder werden von Frau Keller unterrichtet.	Our children are taught by Ms. Keller
Der Kuchen ist von meinem Sohn gebacken worden.	The cake was baked by my son.
Die Lieder sind von meiner Tochter gesungen worden.	The songs were sung by my daughter.
Die Kunsthalle ist von ihnen besucht worden.	The art museum was visited by them.
Der Artikel ist von ihr geschrieben worden.	The article was written by her.
Was ist passiert?	What happened?
Der Bahhof ist zerstört worden.	The railroad station was destroyed.
Was ist geschehen?	What happened?
Mein Pass ist gestohlen worden.	My passport has been stolen.

Adjective Endings with Der- Words

The definite articles (**der**, **die**, and **das**) are called **der-** words. But there are other **der-** words as well. It is important to identify them, because they act as signals for the adjective endings required. Following is a list of **der-** words to familiarize yourself with:

alle	(plural only) all	jeder	each
derselbe	the same	jener	that
dieser	this	welcher	which

When these **der-** words are used in the nominative case, the gender signal (**-r** for masculine, **-e** for feminine, and **-s** for neuter) appears in the **der-** word itself. The ending of the adjective that follows is then always an **-e**.



Nominative Case

masc	der gute Lehrer	dieser nette Mann	jeder kleine Junge
fem	die gute Frau	jene nette Dame	welche große Lampe
neut	das gute Kind	jedes nette Mädchen	dasselbe alte Schiff

In the remaining cases (excluding the feminine and neuter accusative, which are always identical to the nominative), the ending for all adjectives is **-en**. Let's look at a chart of these adjective endings.

	Masculine	Feminine	Neuter	Plural
nom	der gute Mann	die gute Frau	das gute Kind	die gut en Kinder
acc	den gut en Mann	die gute Frau	das gute Kind	die gut en Kinder
dat	dem gut en Mann	der gut en Frau	dem gut en Kind	den gut en Kindern
gen	des gut en Mannes	der gut en Frau	des gut en Kindes	der gut en Kinder

This pattern of adjective endings can be used for any **der-** word. For example, in the masculine:

nom	der gute Mann	dieser gute Mann	jeder gute Mann
acc	den gut en Mann	diesen gut en Mann	jeden gut en Mann
dat	dem gut en Mann	diesem gut en Mann	jedem gut en Mann
gen	des gut en Mannes	dieses gut en Mannes	jedes gut en Mannes

Written Practice 2

Write the following phrases in the accusative, dative, and genitive cases.

nom acc	jener nette Wirt	diese kleine Bluse	welches rote Auto
dat			
gen			
nom	derselbe alte Wagen	jenes neue Haus	alle fremden Leute
acc			
dat			
gen			



Oral Practice

Practice saying the following list of sentences out loud.

Kennen Sie den alten Herrn?	Do you know the old gentleman?
Nein, ich kenne ihn nicht.	No, I do not know him.
Hast du mit jener schönen Tänzerin gesprochen?	Did you speak with that pretty dancer?
Nein, ich habe mit dieser netten Schauspielerin gesprochen.	No, I spoke with this nice actress.
Ist das das Fahrrad dieses kleinen Kindes?	Is that this little child's bike?
Nein, das ist das Fahrrad jenes großen Jungen.	No, that is that big boy's bike.
Ist das der Fußball desselben großen Jungen?	Is that the same big boy's soccer ball?
Nein, das ist der Fußball dieses schönen Mädchens.	No, that is this pretty girl's soccer ball.
Hast du mit jenen interessanten Ausländern getanzt?	<i>Did you dance with those interesting foreigners?</i>
Ja, ich habe mit allen Ausländern getanzt.	Yes, I danced with all the foreigners.

Written Practice 3

Rewrite each sentence with the adjectives provided in parentheses. Supply the appropriate adjective endings. For example:

Kennst du die _____ Frau? (alt) Kennst du die alte Frau?

1. Die Kinder dieses _____ Mannes lernen gut.

(jung)_____

(krank)



Sie hat mit demselben _____ Diplomaten gesprochen.
 (neu) ______

(schlau) _____

Jede _____ Tanne ist mehr als zwanzig Jahre alt.
 (grün) _____
 (groß) _____

Imperative

An imperative is a command form of a verb. English imperatives are quite simple to form: the infinitive minus the particle *to*: *Go*! *Be quiet. Have a nice time*.

German has three imperative forms, because there are three forms of the word *you*: **du**, **ihr**, and **Sie**.

DU FORM

To form the **du** form of the imperative of most verbs, use the stem of the verb and add -e (in colloquial speech the -e is often dropped).

Infinitive	Du Form of Imper	ative
kommen	Komm(e)!	Come.
singen	Singe!	Sing.
fahren	Fahre!	Drive.

If the verb has an inseparable prefix, the imperative is not affected. But if the prefix is separable, the prefix appears at the end of the sentence as it does in the normal conjugation of the verb.

anrufen	Rufe an!	Telephone.
aussteigen	Steige aus!	Get off! (transportation)
erwarten	Erwarte!	Expect.
mitgehen	Gehe mit!	Go along.
verstehen	Verstehe!	Understand.
zerstören	Zerstöre!	Destroy.

If the verb is irregular in the present tense and has a vowel change from **-e-** to **-i-** or **-ie-**, that vowel change will also appear in the **du** form of the imperative.



Infinitive	Third Person	du Form	
ansehen	sieht an	Sieh an!	Look at.
helfen	hilft	Hilf!	Help!
stehlen	stiehlt	Stiehl!	Steal.

When this kind of irregularity occurs in the **du** form of the imperative, there is no **-e** ending.

THE IHR FORM

The **ihr** form of the imperative is the same as in the present tense.

Second Perso			
Infinitive	Plural	ihr Form	
mitsingen	singt mit	Singt mit!	Sing along.
versprechen	versprecht	Versprecht!	Promise.
warten	wartet	Wartet!	Wait!

THE SIE FORM

The **Sie** form of the imperative is also the same as the present tense, but the imperative verb is followed by the pronoun **Sie**.

	Third Person		
Infinitive	Formal	Sie Form	
ausgeben	geben aus	Geben Sie aus!	Spend!
kommen	kommen	Kommen Sie!	Come!
verstehen	verstehen	Verstehen Sie!	Understand!

It is important to consider the imperative forms of **haben**, **sein**, and **werden** separately. Take careful note of how these imperatives are formed.

	haben	sein	werden
du	Habe!	Sei!	Werde!
ihr	Habt!	Seid!	Werdet!
Sie	Haben Sie!	Seien Sie!	Werden Sie!

Notice: All imperatives are punctuated with an exclamation point (!) in German.



Use the three forms of the imperative in the same way that you use the three pronouns that mean *you*. **Du** is informal and singular. **Ihr** is informal and plural. And **Sie** is formal and either singular or plural. For example:

Erik, steh auf! Es ist schon spät.	Erik, get up. It is already late.
Kinder, esst langsam!	Children, eat slowly.
Frau Keller, bitte warten Sie hier!	Ms. Keller, wait here, please.

Oral Practice

Practice saying the following list of sentences out loud.

Thomas, warte! Ich komme schon.	Thomas, wait. I am coming.
Bleibt an der Ecke!	Stay on the corner.
Stehen Sie bitte auf!	Please stand up.
Bleiben Sie bitte sitzen!	Please remain seated.
Bleiben Sie bitte stehen!	Please remain standing.
Tina, rauche nicht so viel!	Tina, do not smoke so much.
Kinder, schreit nicht so laut!	Children, do not yell so loudly.
Herr Bauer, kommen Sie schnell!	Mr. Bauer, come quickly.
Rufen Sie die Polizei an!	Call the police.
Bringen Sie mir ein Glas Wasser!	Bring me a glass of water.
Bitte setzen Sie sich!	Please sit down.
Jungen, spielt nicht im Garten!	Boys, do not play in the garden.
Hilf mir!	Help me.
Vergiss nicht!	Do not forget.
Mach schnell!	Hurry up.
Sprich Deutsch!	Speak German.
Sei ruhig!	Be quiet.



Form the three types of imperative with the verbs provided.

	du	ihr	Sie
verkaufen			
versprechen			
trinken			
vorstellen			
tun			
zumachen			
lesen			
laufen			
sein			

USING WIR

There is another kind of imperative that is directed not only at another party but includes the speaker as well. In English this kind of imperative begins with *Let's* (*Let us*).

Let's go to the show tonight. Let's not argue anymore.

In German this kind of imperative is formed by conjugating a verb in the first person plural (**wir**) present tense and following that verb with the pronoun **wir**.

Gehen wir nach Hause!	Let's go home.
Stellen wir die Gäste vor!	Let's introduce the guests.



With the verbs provided, form both the **du** form of the imperative and the **wir** form that includes the speaker in the command. Consider the meaning of the two forms.

	du	wir
sprechen		
sagen		
reisen		
aufmachen		
zerstören		
warten		
essen		
erhalten		
ausge ben		

A similar *Let's* expression is formed with the verb **lassen** and **uns**. With this expression, use the imperative form of lassen for **du**, **ihr**, or **Sie**.

du	Lass uns gehen!	Let's go.
ihr	Lasst uns darüber sprechen!	Let's talk about it.
Sie	Lassen Sie uns mitgehen!	Let's go along.

USING INFINITIVES

There is yet another imperative form that is used primarily for official commands to groups or unspecified people. The verb form is the infinitive, and no formal or informal relationship is implied. For example:

Zurückbleiben!	<i>Stand back</i> . (Could be heard on a railway platform.)
Nicht rauchen!	No smoking. (Could be seen on a sign on a wall.)



Plants

The following is a list of the names of plants that you will often hear in German. Let's get acquainted with these plant words.

das Gemüse	vegetables	der Mais	maize, corn
das Gras	grass	der Rasen	lawn
das Korn	grain	die Beere	berry
das Obst	fruit	die Blume	flower
der Baum	tree	die Nelke	carnation
der Blumenstrauß	bouquet	die Pflanze	plant
der Busch	bush	die Tanne	fir, pine

Oral Practice

Practice saying the following list of sentences out loud.

In diesem Garten wachsen viele Pflanzen.	Many plants grow in this garden.
Hier wachsen Rosen und Nelken.	Roses and carnations grow here.
Hier wächst nur Gemüse.	Only vegetables grow here.
Hier wurden viele Bäume gepflanzt.	Many trees were planted here.
Der Busch wurde neben dem Haus gepflanzt.	The bush was planted next to the house.
Zwischen den Tannen wachsen Tulpen.	Tulips grow between the pines.
Die Bauern haben Korn, Mais und Beeren gepflanzt.	<i>The farmers planted grain, corn, and berries.</i>
Die Obstbäume sind kleiner.	The fruit trees are smaller.

Animals

322

The following is a list of the names of animals that you will often hear in German.

das Huhn	chicken	der Fuchs	fox
das Kaninchen	rabbit	der Hase	hare
das Nilpferd	hippo	der Tiger	tiger
das Pferd	horse	der Wolf	wolf
das Schaf	sheep	die Katze	cat
das Schwein	pig	die Kuh	cow
der Bär	bear	die Schlange	snake

Oral Practice

Practice saying the following list of sentences out loud.

Ich bin nie auf einem Pferd geritten.	I have never ridden a horse.
Auf dem Bauernhof leben viele Tiere.	Many animals live on the farm.
Auf dem Bauernhof leben Kühe, Schafe und Schweine.	Cows, sheep, and pigs live on the farm.
Der Bauer füttert die Hühner, Pferde und Schweine.	The farmer feeds the chickens, horses, and pigs.
Lebt ein Bär oder ein Wolf im Walde?	Does a bear or a wolf live in the woods?
Ein Fuchs ist sehr schlau.	A fox is very sly.
Ein Nilpferd lebt an einem Fluss.	A hippo lives near a river.
Die Tiger leben in Asien.	Tigers live in Asia.
Nicht alle Schlangen sind gefährlich.	Not all snakes are dangerous.
Die Löwen sind auf der Jagd. Habt	The lions are on the hunt.
ihr Haustiere?	Do you have pets?
Ja, wir haben zwei Katzen und einen Igel.	Yes, we have two cats and a hedgehog.
Nein, wir dürfen keine Haustiere halten.	No, we are not allowed to have pets.



Circle the letter of the word or phrase that best completes each sentence.

1 ruhig! Ich kann ni	chts hören.
(a) Bleiben	(c) Schlau
(b) Sei	(d) Liegen
2. Die alte Dame hat ihre Ta	sche
(a) gefallen	(c) vergessen
(b) aufgestanden	(d) verlieren
3. Hier darf man keine	halten.
(a) Kaiser	(c) Haustiere
(b) Busch	(d) Wohnungen
4. Warum musst du immer s	o laut?
(a) schlafen	(c) Hunger haben
(b) schreien	(d) gern haben
5. Im Garten keine N	Velken mehr.
(a) wachsen	(c) rufen an
(b) blieb	(d) angerufen
6. Wer hat die Pferde und	gefüttert?
(a) Schafe	(c) Bäume
(b) Busch	(d) Tulpen
7. Kinder, bitte auf!	
(a) warten	(c) standen
(b) steht	(d) erwartet
8. Diese grüne ist se	hr lang.
(a) Schlange	(c) Igel
(b) Flaschen	(d) Kuh
9. Es ist kalt und wie	eder.
(a) schneit	(c) bleibt
(b) vergisst	(d) wächst

324

10. Ein Fuchs kann sehr	sein.
(a) schlau	(c) wahrscheinlich
(b) letzte	(d) ruhigen
11. Nilpferde und Löwen le	eben in
(a) Asien	(c) Afrika
(b) Norddeutschland	(d) zu Hause
12. Herr Professor,	mich bitte an!
(a) rufen Sie	(c) sieh
(b) seht	(d) bleiben Sie
13. Der hat hier vie	ele Bäume gepflanzt.
(a) Katze	(c) Wolf
(b) Mais	(d) Bauer
14. Sein Sohn isst kein	
(a) Gemüse	(c) Igel
(b) Nachtisch	(d) Obstbäume
15. Hast du diesen	Artikel gelesen?
(a) neue	(c) ruhig
(b) interessanten	(d) schlaue

QUIZ

Rewrite each verb as a passive infinitive. For example:

er singt <u>werden gesungen</u>

1.	er spielt
	ich höre
	man arbeitet
	du machst zu
	wir versprechen
	sie pflanzt



_ .

du erhältst
ich vergesse
ihr schreit
er nimmt mit

Write each of the following passive phrases in the tenses shown with the pronouns provided.

2.		werden gesehen	werden besucht	werden beschrieben
pres	ich			
past	du			
pres perf	er			
fut	wir			
		werden abgesandt	werden besessen	werden zerstört
pres	du	werden abgesandt		werden zerstört
pres past		6		werden zerstört
past	er			werden zerstört

Change the following active voice sentences to the passive voice. Retain the tenses of the active voice sentences.

- 3. Die Lehrer diskutieren die Probleme.
- 4. Sie haben das alte Haus abgerissen.
- 5. Der Graf wird den neuen Kanzler vorstellen.



Rewrite each sentence, adding the adjective provided in parentheses. For example:

Ich besuchte eine Frau. (alt) <u>Ich besuchte eine alte Frau.</u>	
6. Hast du jenen Bären gesehen?	
(groß)	?
(braun)	?
7. Ist alte Herr gestorben?	
(diese)	?
(jene)	?
8. Wann kommt der Bus?	
(nächst)	?
(letzt)	?
9. Alle Männer müssen ihnen helfen.	
(jung)	
(deutsch)	

10. Form the three imperatives for the verbs provided.

	du	ihr	Sie
treffen			
pflanzen			
zumachen			
schlafen			
bleiben			
denken			
bekommen			
geben			
sein			
werden			

CHAPTER 18

Using the Passive Voice

In this chapter you will learn: *More About the Passive Voice Modal Auxiliaries in the Passive Voice* Sich Lassen and the Passive Voice *Adjective Endings with* Ein- Words *Professions*

More About the Passive Voice

Learning about the passive voice is not over yet. For example, some active sentences have a dative object in them, and when such sentences are changed to the passive voice, the dative object, naturally, reappears in the passive sentence. Direct objects, which are in the accusative case, become nominative subjects in the passive, but



dative case objects do not change their case when placed in a passive sentence. Compare the following two pairs of examples:

Accusative Case Direct Object Changed to Nominative Case in the Passive Voice		
Das Kind findet den Ball.	The child finds the ball .	
Der Ball wird von dem Kind gefunden.	The ball is found by the child.	
Dative Case Object in the Passive V	Voice	
Sie haben dem Kind geholfen. <i>They helped the child</i> .		
Dem Kind ist von ihnen geholfen <i>The child</i> was helped by them. worden.		

The dative object in the passive sentence cannot be the subject of the sentence, because it is in the dative case. Subjects are in the nominative case. Let's look at a few more examples, which show an active sentence changed to a passive sentence.

Die Lehrerin dankte allen Eltern.	The teacher thanked all the parents.
Allen Eltern wurden von der Lehrerin gedankt.	All the parents were thanked by the teacher.
Niemand wird ihm glauben.	No one will believe him.
Ihm wird von niemandem geglaubt werden.	He will not be believed by anyone.

Written Practice 1

Change each of the following present tense sentences to the past, present perfect, and future tenses.

1. Mir wird von ihm geholfen.



2.	Der	Lehrerin	wird	nicht	geglaubt.
----	-----	----------	------	-------	-----------

3.	Ihm wird dafür gedankt.	
4.	Wird dem Professor imponiert?	
		?
		?

Sometimes the subject of a sentence that contains a dative object is the pronoun **es**, which in most instances is elliptical, that is, it is understood but not spoken or written. However, the passive voice is sometimes expressed by beginning the main clause of the sentence with the pronoun **es**—but, in this case, **es** is not really the subject. The subject occurs after the conjugated verb and determines the kind of conjugation required. Let's look at a few examples.

Es wird hier nur Deutsch gesprochen.	Only German is spoken here.
Es wurden viele Häuser zerstört.	Many houses were destroyed.
Es wurde uns dafür gedankt.	We were thanked for it.

Modal Auxiliaries in the Passive Voice

Just as modal auxiliaries are used in the active voice together with an infinitive (**muss...trinken**), they can be used in the passive voice with a passive infinitive. A passive infinitive is a past participle followed by **werden** (**muss...gesehen werden**). Let's compare the two uses of modal auxiliaries.



Active Voice: Ich kann die Musik nicht hören.	I cannot hear the music.
Sie wollte mit Hans tanzen .	She wanted to dance with Hans.
Passive Voice:	
Mir kann nicht geholfen werden .	I cannot be helped .
Sie wollte von allen bewundert werden.	She wanted to be admired by everyone.

The modal auxiliaries in passive voice sentences can be conjugated in all the tenses except the future perfect, which becomes an awkward structure and is avoided. Even the present and past perfect tend to be replaced by the simple past tense. But for the purpose of illustration, let's look at a modal auxiliary in the passive voice in all the pertinent tenses.

Present: Etwas muss gesagt werden.	Something has to be said.
Past: Etwas musste gesagt werden.	Something had to be said.
Present Perfect: Etwas hat gesagt werden müssen.	Something had to be said.
Past Perfect: Etwas hatte gesagt werden müssen.	Something had had to be said.
Future: Etwas wird gesagt werden müssen.	Something will have to be said.



Rewrite the following active voice sentences with the modals provided. Retain the tenses of the original sentences. For example:

Er ging zur Schule. (müssen) Er musste zur Schule gehen.

1. Frau Schäfer wird nach Hannover fahren.

	(sollen)	<u> </u>
	(wollen)	
	(müssen)	
2.	Haben Sie Ihre Nachbarn eingeladen?	
	(können)	?
	(müssen)	?
	(dürfen)	?

Follow the same directions, but notice that the original sentences are now in the passive voice.

3.	Hans wird von seiner Schwester geküsst.	
	(wollen)	
	(müssen)	
	(sollen)	
4.	Ist der Wagen repariert worden?	
	(können)	_?
	(müssen)	_?
	(sollen)	_?
5.	Ihm wird sofort geholfen.	
	(sollen)	
	(können)	
	(müssen)	



Rewrite each sentence replacing the original modal auxiliary with the ones provided in parentheses. Retain the original tense of the sentences.

1. Das Haus soll geräumt werden.

	(können)
	(müssen)
2.	Es konnte nicht repariert werden.
	(dürfen)
	(müssen)
3.	Das Kind wird fotografiert werden müssen.
	(wollen)
	(können)

Oral Practice

Practice saying the following list of sentences out loud.

Was muss gewaschen werden?	What has to be washed?
Der Wagen muss gewaschen werden.	The car has to be washed.
Wer kann eingeladen werden?	Who can be invited?
Unsere Verwandten können eingeladen werden.	Our relatives can be invited.
Herr Benz soll nicht eingeladen. werden	Mr. Benz should not be invited.
Was durfte nicht geschrieben werden?	What was not allowed to be written?
Diese Geschichte durfte nicht geschrieben werden.	<i>This story was not allowed to be written.</i>
Sein Lebenslauf durfte nicht geschrieben werden.	His autobiography was not allowed to be written.
Kann ihm nicht geholfen werden?	Can he not be helped?
Kann ihr nicht geglaubt werden?	Can she not be believed?
Kann dir nicht imponiert werden?	Can you not be impressed?



Rewrite each sentence with the new subjects provided in parentheses. Make any necessary changes.

1.	Ist abgeschleppt worden?	
	(es)	?
	(sie <i>pl</i> .)	?
	(der Wagen)	?
	(die Autos)	?
	(der Bus)	?
2.	konnte nicht verstanden werden.	
	(sein Freund)	
	(die Kinder)	
	(ich)	
	(du)	
	(wir)	
3.	wird niemals geglaubt werden.	
	(sie <i>pl</i> .)	
	(sie s.)	
	(er)	
	(meine Frau)	
	(der Physiker)	

Sich Lassen and the Passive Voice

It is possible to avoid passive structures by using a conjugation of **sich lassen** accompanied by an infinitive (**lässt sich...machen**). This pair of words is translated as *can be*. In English that's a form of passive voice with a modal auxiliary, but in German it's a reflexive verb used in place of a passive voice conjugation. Let's look at some examples.



Das alte Radio lässt sich nicht	The old radio can not be repaired.
reparieren.	
Diese Probleme ließen sich leicht lösen.	These problems could be solved easily.

When this structure is conjugated in the various tenses, you will notice that a double-infinitive structure occurs in the perfect and future tenses. For example:

Present: Das lässt sich nicht tun.	That cannot be done.
Past: Das ließ sich nicht tun.	That could not be done.
Present Perfect: Das hat sich nicht tun lassen.	That could not be done.
Future: Das wird sich nicht tun lassen.	That will not be able to be done.

Written Practice 5

Rewrite each passive sentence with **sich lassen**. Keep the tense of the original sentences. Be aware of the change of meaning that occurs. For example:

Das lange Wort wird leicht geschrieben. Das lange Wort lässt sich leicht schreiben.

- 1. Der Fernsehapparat wurde nicht repariert.
- 2. Diese Romane sind schnell gelesen worden.
- 3. Die Bären wurden nicht fotografiert.
- 4. Das wird sehr leicht geändert.

Rewrite the following passive sentences in the tenses shown.

1.	pres	
	past Das ließ sich nicht verstehen.	
	pres perf	
	fut	
2.	pres Wird dem Gast gut gedient?	
	past	_?
	pres perf	_?
	fut	_?
3.	pres	
	past	
	pres perf	
	fut Du wirst gesehen werden.	
4.	pres	
	past Der kranken Katze konnte nicht geholfen werden.	
	pres perf	
	fut	
5.	pres Nichts kann getan werden.	
	past	
	pres perf	
	fut	

Adjective Endings with Ein- Words

You have already learned about the adjective endings with **der-** words. Adjective endings with **ein-** words function slightly differently.

The ein- words are ein and kein plus the possessive adjectives (mein, dein, sein, ihr, unser, euer, ihr, Ihr). With ein- words, the identification of the gender of a noun is provided in the adjective in the nominative case. With der- words, gender is identified in the der- word itself. Let's compare the difference.





Der- Word Plus Adjective				
Masculine	Feminine	Neuter	Plural	
d er nette Herr	die nette Frau	das nette Kind	die netten Frauen	
Ein- Word Plus Adjective				
Masculine	Feminine	Neuter	Plural	
ein nett er Herr	eine nette Frau	ein nettes Kind	keine nett en Frauen	

No matter which **ein-** word is used, the adjective endings function in the same way.

ihr guter Mann	ihr junger Mann
seine kleine Schwester	seine kranke Schwester
kein schönes Mädchen	kein intelligentes Mädchen

This difference between **der-** words and **ein-** words does not exist in the plural. With either kind of determiner, the adjective ending is always **-en** in all four cases.

nom	diese roten Autos
acc	unsere deutschen Verwandeten
dat	jenen alten Leuten
gen	Ihrer netten Kinder

The feminine and neuter are always identical in both the nominative and accusative, therefore the adjective endings with **ein-** words used in the nominative will also be used in the accusative.

nom	ihre kleine Schwester	sein neues Heft
acc	ihre kleine Schwester	sein neues Heft

In all other instances the adjective ending will always be -en.

nom	Masculine ein nett er Herr	Feminine eine nette Frau	Neuter ein nett es Kind	Plural keine nett en Frauen
acc	einen nett en Herrn	eine nette Frau	ein nett es Kind	keine nett en Frauen
dat	einem nett en	einer nett en	einem nett en	keinen nett en
	Herrn	Frau	Kind	Frauen
gen	eines nett en	einer nett en	eines nett en	keiner nett en
	Herrn	Frau	Kindes	Frauen



Provide the appropriate adjective endings in all four cases for the nouns provided.

	mein jung Freund	unser alt Tante	ihr neu Fahrrad
nom			
acc			
dat			
gen			
	dein klein Haus	jed- groß Stuhl	dies- grau Katze
nom			
acc			
acc dat			

With the following phrases, provide the missing cases.

nom		
acc	ihren kleinen Sohn	
dat		deiner jungen Schwester
gen		
nom		
acc		
dat	einer kranken Dame	unserem letzten Brief
gen		

Oral Practice

Practice saying the following sentences out loud.

Wer hat meinen neuen Hut gefunden?	Who found my new hat?
Robert hat deinen neuen Hut gefunden.	Robert found your new hat.
Welches Auto hat sie verkauft?	Which car did she sell?
Sie hat ihr schwarzes Auto verkauft.	She sold her black car.
Sie hat ihr altes Auto verkauft.	She sold her old car.
Welchen Gürtel wollte er kaufen?	Which belt did he want to buy?
Er wollte einen braunen Gürtel kaufen.	He wanted to buy a brown belt.
Er wollte Ihren neuen Gürtel kaufen.	He wanted to buy your new belt.
Wessen Hund ist das?	Whose dog is that?
Das ist der Hund eines neuen Lehrers.	That is a new teacher's dog.
Das ist der Hund meiner amerikanischen Kusine.	That is my American cousin's dog.

Written Practice 8

Rewrite each sentence with the phrases provided in parentheses, making the necessary changes to adjective endings.

1. Ist das der Bruder?	
(dein amerikanischer Gast)	?
(Ihre nette Kusine)	?
(eure jungen Freunde)	?
2. Kennen Sie?	
(meine neue Freundin)	?
(sein alter Onkel)	?
(ihr intelligenter Sohn)	?
3. Hans wollte mit spielen.	
(unser kleiner Hund)	



(jene netten Kinder)	
(sein neuer Fußball)	

Fill in the blanks with any appropriate adjective and its required ending.

- 1. Der ______ Rechtsanwalt ist ein Freund von mir.
- 2. Kennst du meine _____ Gärtnerin?
- 3. Thomas hat mit seinen ______ Geschwistern gearbeitet.
- 4. Gudrun will von allen ______ Jungen bewundert werden.
- 5. Ihre ______ Wohnung soll geräumt werden.
- 6. Sie haben sein ______ Auto abgeschleppt.
- 7. Habt ihr euren _____ Dolmetscher eingeladen?
- 8. Ist das ein _____ Gürtel?
- 9. Sie hatte keine ______ Flaschen gefunden.
- 10. Unser _____ Wohnzimmer ist dunkel.

Professions

When you inquire as to someone's profession, you ask:

Was sind Sie von Beruf?	What is your occupation?
Was bist du von Beruf?	What is your occupation?

The responses are numerous, because there are so many words that describe professions or occupations. When reading the following list, remember that the masculine version is shown. The feminine version is, in most cases, the same word but with **-in** added to the end of the word. Also, sometimes a vowel will be replaced by an umlaut vowel (**-ä**-, **-ö**-, or **-ü**-) for the feminine version.

der Arbeiter	(blue-collar) worker	der Mechaniker	mechanic
der Architekt	architect	der Pfleger	(male)
			nurse;
			caretaker

der Beamte	government employee	der Physiker	physicist
der Chemiker	chemist	der Politiker	politician
der Dichter	poet	der Rechtsanwalt	lawyer
der Dolmetscher	translator	der Schaffner	<i>conductor</i> (transportation)
der Erzieher	nursery school teacher	der Schriftsteller	writer, author
der Fotograf	photographer	der Sekretär	secretary
der Geschäftsmann (die -frau)	businessman	der Sportler	athlete
der Kaufmann (die -frau)	merchant, businessman	der Taxifahrer	taxi driver
der Maurer	bricklayer	der Trainer	coach

There are different ways to describe what you do for a profession. For example:

Ich arbeite als Pflegerin.	I work as a nurse.
Ich arbeite in der Firma als Dolmetscher.	I work in the company as a translator.
Ich bin in dieser Firma als Mechaniker beschäftigt.	I am employed in the company as a mechanic.
Ich bin Taxifahrer aber will Architekt werden.	I am a taxi driver but want to become an architect.

Written Practice 10

Circle the letter of the word or phrase that best completes each sentence.

1. Wen haben Sie?	
(a) abschleppen	(c) gepflanzt
(b) änderten	(d) eingeladen
2. Wird damit geho	lfen?
(a) ihnen	(c) euren Rechtsanwalt
(b) unsere	(d) keine Leute
3. Der kranke Mann	_ sofort nach Hause gebracht werden.
(a) musste	(c) hat
(b) ist	(d) gekonnt



4.	Ist dein Wagen wieder	W	orden?
	(a) gewachsen	(c)	bewunderten
	(b) abgeschleppt		können
5.	Die Geschäftsfrau kann nicht	t	werden.
	(a) soll	(c)	gefunden
	(b) hat	(d)	geglaubt
6.	Ist deine Mutter Hausfrau od	er	?
	(a) Physikerin	(c)	Gärtnerinnen
	(b) Politiker	(d)	Erzieher
7.	Werner hat ein neues	ang	gezogen.
	(a) Ball	(c)	Affen
	(b) Pflanze	(d)	Hemd
8.	Tanja hat neues Auto).	
	(a) diese	(c)	welches
	(b) ein	(d)	jenen
9.	Was ist Ihr Vater von	?	
	(a) zu Hause	(c)	Beruf
	(b) bewundert	(d)	Arbeiter
10.	Meine Tochter ist jetzt als Ar	chite	ektin
	(a) gearbietet	(c)	eingeladen
	(b) beschäftigt	(d)	geändert

Oral Practice

Practice saying the following list of sentences out loud.

Was sind Sie von Beruf?	What is your occupation?
Ich bin Gärtner.	I am a gardener.
Ich arbeite als Dolmetscherin.	I work as a translator.
Ich bin als Maurer beschäftigt.	I am employed as a bricklayer.



Was ist deine Schwester von Beruf?	What is your sister's occupation?
Sie ist Geschäftsfrau.	She is a businesswoman.
Sie arbeitet als Chemikerin.	She works as a chemist.
Sie ist bei einer Firma als Sekretärin beschäftigt.	She is employed in a company as a secretary.
Mein Vater war Arbeiter.	My father was a blue-collar worker.
Jetzt arbeitet er als Beamter.	Now he works as a government employee.
Meine Mutter war Erzieherin.	My mother was a nursery school teacher.
Jetzt ist sie als Fotografin beschäftigt.	Now she is employed as a photographer.
Mein Sohn will Kaufmann werde	en. My son wants to become a merchant.
Meine Tochter ist Sportlerin.	My daughter is an athlete.
Ist Ihr Onkel Rechtsanwalt?	Is your uncle a lawyer?
Nein, er ist Politiker.	No, he is a politician.
War Ihre Tante Schriftstellerin?	Was your aunt a writer?
Nein, sie war Dichterin.	No, she was a poet.
Dem Schaffner wurde gedankt.	The conductor was thanked.
Dem Taxifahrer konnte nicht geglaubt werden.	The taxi driver could not be believed.
Sein Wagen musste abgeschleppt werden.	His car had to be towed away.
Der neue Trainer war Mechanike	er. The new coach was a mechanic.

QUIZ

Rewrite the following sentences in the tenses shown.

1. **pres** Der Wagen muss abgeschleppt werden.

past _____

pres perf _____

fut _____



2.	pres	•
	past	•
	pres perf Ihm ist dafür gedankt worden.	
	fut	•

Rewrite each passive sentence with the new subjects provided in parentheses.

3.	wurde von ihnen geholfen.
	(er)
	(sie <i>s</i> .)
	(der Beamte)
	(mein Trainer)
	(wir)
4.	lässt sich nicht leicht ändern.
	(es)
	(sie <i>pl</i> .)
	(das Problem)
	(die Probleme)
	(das)

Fill in the missing cases, providing the appropriate adjective endings.

5.	nom	ein netter Mann	
	acc		seine neue Freundin
	dat		
	gen		
6.	nom	kein gutes Heft	
	acc		
	dat		
	gen		meiner alten Handschuhe

344

-0

Circle the letter of the word or phrase that best completes each sentence.

7. Meine Mutte	als Chemikerin.
(a) lädt ein	(c) arbeitet
(b) dienen	(d) folgte
8. Mein	Bruder konnte den Ball nicht fangen.
(a) kleiner	(c) neues
(b) alte	(d) ruhigen
9. Diese Frau _	von allen Männern bewundert werden.
(a) ist	(c) hatte
(b) kannte	(d) wollte
10. Das ist ihr	Gedicht.
(a) erstes	(c) ruhigen

(b) letzte (d) lang

CHAPTER 19

Using the Subjunctive Mood

In this chapter you will learn: Subjunctive Mood Indirect Discourse Foreign Words in German More Idioms

Subjunctive Mood

The subjunctive mood is a grammatical function that is losing ground in English. Many speakers avoid it, and some probably cannot identify it when they hear it or read it. Some examples of the English subjunctive conjugation are:

Long *live* the king! I suggest you *be* on time tomorrow. If only my husband *were* here.





The subjunctive mood plays a significant role in the German language, however. Let's look first at how the subjunctive conjugations are formed.

German has two subjunctive tenses: the present subjunctive (also called subjunctive I) and the past subjunctive (also called subjunctive II).

PRESENT SUBJUNCTIVE/SUBJUNCTIVE I

The present subjunctive has the appearance of a present tense verb, but there are small differences between the subjunctive conjugation and the indicative (the normal present tense conjugation). This is true even of the modal auxiliaries. The conjugational endings in the present subjunctive are: **-e**, **-est**, **-e**, **-en**, **-et**, and **-en**. To conjugate in the subjunctive, remove the infinitive ending from the stem of the verb and add these endings. For example:

	kommen	versprechen	zumachen	können
ich	komme	verspreche	mache zu	könne
du	kommest	versprechest	machest zu	könnest
er	komme	verspreche	mache zu	könne
wir	kommen	versprechen	machen zu	können
ihr	kommet	versprechet	machet zu	könnet
sie	kommen	versprechen	machen zu	können

There are some important things to note about this conjugation:

- 1. The first person and third person singular (ich and er) are always identical.
- Present tense irregularities such as adding an umlaut (ich fahre, du fährst, er fährt) or by making a vowel change (ich sehe, du siehst, er sieht) do not occur.
- 3. The first person singular and plural (**ich** and **wir**) and the third person plural (**sie**) are often identical to the indicative conjugation. This is occasionally true with the **ihr** form with verb stems that end in **-t** or **-d**. This fact will become important later on.
- 4. Prefixes are not affected by the subjunctive conjugation and continue to follow the same rules as stated previously.

Of course, it is wise to look at the present subjunctive conjugation of **haben**, **sein**, and **werden** separately. They always play a special role in the conjugation of verbs.



	haben	sein	werden
ich	habe	sei	werde
du	habest	seiest	werdest
er	habe	sei	werde
wir	haben	seien	werden
ihr	habet	seiet	werdet
sie	haben	seien	werden

Written Practice 1

Conjugate the following verbs in the present subjunctive with the pronouns provided. Place an X after the verbs that are identical to the indicative present tense conjugation.

	schlafen	vergessen	mitnehmen
ich			
du			
er			
wir			
ihr			
sie			
	fragen	aussehen	sein
ich	fragen	aussehen	sein
ich du	fragen	aussehen	sein
		aussehen	sein
du		aussehen	sein
du er		aussehen	sein



PAST SUBJUNCTIVE/SUBJUNCTIVE II

The past subjunctive is formed from the past tense conjugation of verbs. If a verb is regular in the indicative past tense, it will have the same conjugation in the past subjunctive. Let's look at the past subjunctive of a few regular verbs.

	fragen	aufmachen	besuchen
ich	fragte	machte auf	besuchte
du	fragtest	machtest auf	besuchtest
er	fragte	machte auf	besuchte
wir	fragten	machten auf	besuchten
ihr	fragtet	machtet auf	besuchtet
sie	fragten	machten auf	besuchten

Irregular verbs are another story. The irregular past tense stem is used in the subjunctive conjugation, and the endings **-e**, **-est**, **-e**, **-en**, **-et**, and **-en** are added. You may have noticed that these are the same endings used in the present subjunctive. Also, irregular past tense verbs that have an **a**, **o**, **u** will add an umlaut in this conjugation. Some examples follow:

	verlieren	sprechen	beschreiben
ich	verlöre	spräche	beschriebe
du	verlörest	sprächest	beschriebest
er	verlöre	spräche	beschriebe
wir	verlören	sprächen	beschrieben
ihr	verlöret	sprächet	beschriebet
sie	verlören	sprächen	beschrieben
	mitgehen	bleiben	fahren
ich	ginge mit	bliebe	führe
du	gingest mit	bliebest	führest
er	ginge mit	bliebe	führe
wir	gingen mit	blieben	führen
ihr	ginget mit	bliebet	führet
sie	gingen mit	blieben	führen

And, of course, we have to isolate haben, sein, and werden for a special look.

	haben	sein	werden
ich	hätte	wäre	würde
du	hättest	wärest	würdest
er	hätte	wäre	würde



wir	hätten	wären	würden
ihr	hättet	wäret	würdet
sie	hätten	wären	würden

The modal auxiliaries in the past subjunctive look very much like their indicative past tense conjugations. However, those modals that have an umlaut in the infinitive add one in the past subjunctive.

	könnnen	wollen	dürfen
ich	könnte	wollte	dürfte
du	könntest	wolltest	dürftest
er	könnte	wollte	dürfte
wir	könnten	wollten	dürften
ihr	könntet	wolltet	dürftet
sie	könnten	wollten	dürften

Most irregular verbs that have a **-te** ending in the past tense do something special in the past subjunctive: The past tense vowel **-a**- is changed to **-e**-. Let's compare the past indicative with the past subjunctive of this category of verbs.

Past Indicative

	kennen	senden	nennen
ich	kannte	sandte	nannte
du	kanntest	sandtest	nanntest
er	kannte	sandte	nannte
wir	kannten	sandten	nannten
ihr	kanntet	sandtet	nanntet
sie	kannten	sandten	nannten

Past Subjunctive

	kennen	senden	nennen
ich	kennte	sendete	nennte
du	kenntest	sendetest	nenntest
er	kennte	sendete	nennte
wir	kennten	sendeten	nennten
ihr	kenntet	sendetet	nenntet
sie	kennten	sendeten	nennten

The verb **wissen**, which usually conforms to the conjugation type just illustrated (it adds the **-te** ending), does not use the vowel **-e-** in the past subjunctive. Let's compare this verb in both the present subjunctive and the past subjunctive.



	Present Subjunctive	Past Subjunctive
ich	wisse	wüsste
du	wissest	wüsstest
er	wisse	wüsste
wir	wissen	wüssten
ihr	wisset	wüsstet
sie	wissen	wüssten

Just as in the present subjunctive, the first and third person singular conjugations (**ich** and **er**) are always the same in the past subjunctive.

ich fragte	er fragte (regular verb)
ich käme	er käme (irregular verb with umlaut)
ich ginge	er ginge (<i>irregular verb</i>)
ich dürfte	er dürfte (modal auxiliary)

Indirect Discourse

Direct discourse is a direct quote of what someone has said: John said, "I like to drink black coffee." Indirect discourse is the retelling of what someone has said.

John said that he likes to drink black coffee.

German also has direct and indirect discourse. Direct quotes are handled the same as in English.

Johann sagte, "Ich trinke gern schwarzen Kaffee."

But indirect discourse is another matter. A German statement in indirect discourse requires the conjugated verb to be in the present subjunctive.

Johann sagte, dass er gern schwarzen Kaffee trinke.

The use of **dass** (*that*) can also be omitted in indirect discourse.

Johann sagte, er trinke gern schwarzen Kaffee.



It is not only the verb **sagen** that introduces a statement in indirect discourse. There are many others that do the same thing.

antworten	to answer	glauben	to believe
berichten	to report	meinen	to think, to have the opinion, to mean
denken	to think	mitteilen	to inform
erzählen	to tell, relate	schreiben	to write
fragen	to ask		

These verbs are in the past tense when used with indirect discourse.

Karl antwortete , er habe heute keine Zeit.	Karl answered that he has no time today.
Meine Tante erzählte , dass ein Unglück geschehen sei.	My aunt told (us) that an accident happened.

Written Practice 2

Change the direct quotes to indirect discourse using the phrases provided. For example:

Er sagte, dass... "Karl ist krank gewesen." Er sagte, dass Karl krank gewesen sei.

1. Er sagte, dass...

"Zwei Autos sind abgeschleppt worden."

"Die Regierung wird den armen Menschen helfen."

"Er geht nur selten ins Theater."

2. Ein Freund schrieb uns, dass...

"Er kann nächste Woche kommen."



"Sein Bruder ist in Gudrun verliebt."

"Seine Familie hat das Geld noch nicht erhalten."

Oral Practice

Practice saying the following list of sentences out loud.

Er sagte, dass das Wetter schlecht sei.	He said that the weather is bad.
Er sagte, dass er wenig Zeit habe.	He said that he has little time.
Sie sagte, Frau Benz sei wieder schwanger.	She said Ms. Benz is pregnant again.
Sie sagte, Erik wolle Sportler werden.	She said Erik wants to become an athlete.
Er berichtete, dass der Politiker gut angekommen sei.	<i>He reported that the politician arrived safely.</i>
Er berichtete, die Kanzlerin reise morgen ab.	<i>He reported the chancellor is departing tomorrow.</i>
Sie teilte uns mit, dass der alte Dichter sterbe.	She informed us that the old poet is dying.
Sie teilte uns mit, der Fluss habe das Dorf überschwemmt.	She informed us that the river flooded the village.

Consider the following examples carefully. They illustrate how the various tenses in direct discourse appear in indirect discourse. The simple past, the present perfect, and the past perfect all have the same form in indirect discourse.

Present: "Er hat kein Geld."	Er sagte, dass er kein Geld habe.
Past: "Er hatte kein Geld."	Er sagte, dass er kein Geld gehabt habe.
Present Perfect: "Er hat kein Geld gehabt."	Er sagte, dass er kein Geld gehabt habe.



Past Perfect:

"Er hatte kein Geld gehabt."

Er sagte, dass er kein Geld gehabt habe.

Future:

"Er wird kein Geld haben."

Er sagte, dass er kein Geld haben werde.

Written Practice 3

Rewrite the following direct quotes as indirect discourse using the phrases provided. Use the appropriate present subjunctive tense form.

1. Sie berichtete, ...

"Die Regierung half dem alten König."

"Der Kanzler wird morgen ankommen."

"Es gibt nichts Schöneres als Wien."

2. Martin schrieb mir, dass...

"Seine Freundin war in Russland."

"Der Fluss hatte das Land überschwemmt."

"Die warme Sonne muss jeden Menschen gesund machen."

INDIRECT QUESTIONS

An indirect question functions in the same way as indirect discourse. But indirect questions are introduced by the verb **fragen**. If there is no interrogative word (**was**, **warum**, **wo**, and so on) in the question, the conjunction **ob** (*whether*) begins the clause. For example:

Sie fragte, ob Hans noch krank sei. She asked whether Hans is still sick.



Sie fragte, wohin der Gärtner jetzt gehe.

Sie fragte, was der Schriftsteller berichtet habe.

She asked where the gardener is going now. She asked what the writer reported.

Written Practice 4

Change the following direct questions to indirect questions using the phrases provided. Use the conjunction **ob** where there is no interrogative word.

1. Mein Mann fragte, ...

"Wo ist mein neuer Pullover?"

"Kann Erik den Wagen reparieren?"

"Wessen Tasche hat der Dieb gestohlen?"

"Waren sie schon in der Hauptstadt?"

"Wie viel wird Herr Bauer dafür ausgeben?"

So far, you have been using the present subjunctive conjugation only in indirect discourse and indirect questions. But the past subjunctive plays a role here as well. When the indicative present tense and the present subjunctive are identical, use the past subjunctive. For example:

"Sie haben kein Geld." They have no money.

The verb is the same in the present indicative (**haben**) as it is in the present subjunctive (**haben**). Therefore, the past subjunctive is used when this sentence is stated in indirect discourse.

Herr Bauer erzählte, dass sie	Mr. Bauer said that they have no money.
kein Geld hätten.	



Let's look at a few more examples.

"Die Kinder sollen zu Hause bleiben."	The children should stay home.
Herr Bauer erzählte, dass die Kinder zu Hause bleiben sollten .	<i>Mr. Bauer said that the children should stay at home.</i>
"Ihr werdet alles in der Küche finden."	You will find everything in the kitchen.
Herr Bauer erzählte, dass ihr alles in der Küche finden würdet .	Mr. Bauer said that you will find everything in the kitchen.
"Sie verkaufen das große Haus."	They sell the large house.
Herr Bauer erzählte, dass sie das große Hause verkauften .	Mr. Bauer said that they are selling the large house.

There is a tendency in the spoken language to avoid the present subjunctive conjugation and to use the past subjunctive exclusively. Compare the following examples:

Spoken German:	
Sie sagte, dass ihr Mann wieder gesund wäre .	She said that her husband is well again.
Sie sagte, dass ihr Mann in England gearbeitet hätte .	She said that her husband had worked in England.
Written German:	
Sie sagte, dass ihr Mann wieder gesund sei .	She said that her husband is well again.
Sie sagte, dass ihr Mann in England gearbeitet habe .	She said that her husband had worked in England.

Oral Practice

0 1

Practice saying the following list of sentences out loud.

Thomas sagte, dass Tina beim Arzt wäre. Er sagte, dass Tina beim Arzt gewesen wäre. Thomas said that Tina is at the doctor's office.He said that Tina was at the doctor's office.



Er sagte, dass Tina nicht arbeiten könnte.	He said that Tina cannot work.
Er sagte, dass sie zu Hause bleiben müsste.	He said that she has to stay home.
Er sagte, dass sie sich den Arm gebrochen hätte.	He said that she had broken her arm.
Er sagte, dass sie nicht nach Bonn fahren würde.	He said that she would not travel to Bonn.
Sie fragte, ob Erik in Berlin arbeiten wollte.	She asked whether Erik wants to work in Berlin.
Sie fragte, ob Erik Jura studiert hätte.	She asked whether Erik had studied law.
Sie fragte, wo er früher gewohnt hätte.	She asked where he had lived previously.
Sie fragte, warum er nicht verheirat wäre.	She asked why he is not married.
Sie fragte, wie viel er in Berlin verdienen könnte.	She asked how much he can earn in Berlin.

Foreign Words in German

German is much like English in its willingness to adopt foreign words to enrich the language. There is a large category of German verbs of foreign origin that end in **-ieren**. You have already encountered several of them. The following list will familiarize you with a few more high-frequency verbs of this type.

delegieren	to send as a delegate; to delegate		
demonstrieren	to demonstrate	notieren	to make a note of something
faszinieren	to fascinate	produzieren	to produce
kontrollieren	to control	programmieren	to program
kopieren	to copy	protestieren	to protest
manifestieren	to manifest	restaurieren	to restore

These are only a few examples. This is a large category of verbs, and as you gain experience with German, you will encounter many more.



German has borrowed vocabulary from a variety of foreign sources including English. Here are a few of these words to consider.

anklicken	to click (on an icon)	die Farce	farce
chatten	to chat (in a chat room)	die Gala	gala
das Derby	derby (horse race)	die Hardware	hardware (computer)
das Design	design	die Software	software
das Happening	happening	faxen	to fax
das Internet	Internet	intuitiv	intuitive
das Motocross	motocross	invalid	invalid (handicapped)
der Browser	browser	nonchalant	nonchalant
der Computer	computer	posten	to post
der Favorit	favorite	surfen	to surf
der Manager	manager	updated	updated

Though this list of words and their definitions may seem obvious, it is always wise to consult a dictionary to find the precise meaning of a foreign word in German. There are often nuances of meaning or usages of the word that are not always immediately apparent.

The verb **fixieren**, for example, is an **-ieren** verb, which says that it most likely comes from a foreign source. And the stem **fix-** suggests that the verb means *to fix*. This is quite true, but the verb does not mean *to repair*. This verb means *to fix one's gaze* on someone or something. Rely on a dictionary for precision.

More Idioms

Idioms require a special explanation. Just as in English, German has a variety of idioms that cannot always be translated literally. Consider this English phrase: *Get a load of her*. Each of the words can be found separately in a dictionary, but the meaning (*Look at her*) will not be discovered that way.

Let's look at a few useful German idioms and special phrases with their English translations.

Das kommt darauf an.	That depends.
Du nimmst mich auf dem Arm.	You are pulling my leg.
Er erzählte mir ein Ammenmärchen.	He told me a cock-and-bull story.
Er hat schon lange ins Gras gebissen.	He kicked the bucket long ago.

Er kam vom Regen in die Traufe.	<i>He got out of the frying pan and into the fire.</i>
Er trägt sein Herz auf der Zunge.	He wears his heart on his sleeve.
Es tut mir leid.	I am sorry.
Gott sei Dank!	Thank goodness.
Hau ab!	Get out! Knock it off!
Ich brach das Schweigen, indem ich ihn zuerst anredete.	I broke the ice by speaking to him first.
Ich habe ein Hühnchen mit dir zu rupfen.	I have a bone to pick with you.
Stell dir mal vor!	Just imagine.
Was ist los?	What is the matter?
Wir wollen darum losen. Kopf oder Zahl?	Let's flip for it. Heads or tails?

QUIZ

Write the present and past subjunctive conjugations with the pronouns provided for each of the following verbs.

1.	Present	Past	Present	Past
	berichten		fahren	
ich				
du				
er				
wir				
ihr				
sie				
2.	mitgehen		aussehen	
ich				
du				



er		 	
wir		 	
sie		 	
3.	werden	sein	
ich		 	
du		 	
sie		 	

Change each direct quote to indirect discourse using the phrases provided. For example:

Erik sagte, dass...

"Seine Mutter ist sehr krank."

Erik sagte, dass seine Mutter sehr krank sei.

4. Erik sagte, dass...

"Seine Freundin will in Darmstadt arbeiten."

"Die Polizei erhielt einen interessanten Brief."

"Niemand hat ihm etwas über den Film erzählt."

"Er hat seine Freundin in Bremen kennen gelernt."

"Tina wird ein Geschenk für ihren Mann suchen."



"Unsere Freunde wollen ein Kind adoptieren."

"Die Touristen werden sich morgen mit Verwandten treffen."

5. Helga fragte,...

"Ist Herr Schneider bei euch zu Gast?"

"Wann wird der Wagen repariert werden?"

"Mit wem haben die Ausländer getanzt?"

"Haben Sie viele Geschenke zum Geburtstag bekommen?"

"Können die Jungen uns helfen?"

"Wo haben die Kinder sich die Hände gewaschen?"

"Lernten die Schüler lesen und schreiben?"

Circle the letter of the word or phrase that best completes each sentence.

- 6. Die Zeitung _____, dass die Dichterin gestorben sei.
 - (a) wollte (c) berichtete
 - (b) sagt (d) fragte

7. Martin hat uns gefragt, _____ wir seine Verwandten kennten.

- (a) als (c) wie viel
- (b) ob (d) wen

8. Er sagte zu der Wirtin, dass sein Zimmer zu klein _____.

- (a) könne (c) seien
- (b) käme (d) wäre



- 9. Meine Tante fragte mich, ob ich im Wald wandern _____.
 - (a) habe (c) warte
 - (b) gehabt hätte (d) wollte
- 10. Er sagte, dass die warme Sonne den Kranken gesund _____.
 - (a) machen werde (c) angekommen wäre
 - (b) sollte (d) würde

This page intentionally left blank

CHAPTER 20



Expressing Wishes and Conditions

In this chapter you will learn: Expressing Wishes with the Subjunctive Subjunctive with Als Ob Expressing Conditions with the Subjunctive Irregular Verbs in the Subjunctive Being Polite in the Subjunctive Infinitive Clauses

Expressing Wishes with the Subjunctive

The past subjunctive is used in more ways than just in indirect discourse. It is the conjugational form needed to express wishes. In such expressions it is often accompanied by the conjunction **wenn** (*if*). But a wish statement is still correct if **wenn** is omitted. Consider the following examples:



Wenn ich nur noch jung wäre! Wäre ich nur noch jung! Wenn wir nur mehr Geld hätten! Hätten wir nur mehr Geld!

If only I were still young.

If only we had more money.

Oral Practice

Practice saying the following list of sentences out loud.

Wären wir doch in unserer Heimat! Wenn wir doch in unserer Heimat wären!	<pre> If we were just back in our</pre>	r
Hätte sie doch ihren Mann nie verlassen! Wenn sie doch ihren Mann nie velassen hätte!	<pre> If she had just never left h</pre>	er
Hätte er doch mehr Mut! Wenn er doch mehr Mut hätte!	<pre> If he had just had more courage. </pre>	
Könnte ich ihm doch helfen! Wenn ich ihm doch helfen könnte!	} If I could just help him.	
Wäret ihr nur bei mir! Wenn ihr nur bei mir wäret!	} If only you were with me.	
Wäre das Kind nur wieder gesund! Wenn das Kind nur wieder gesund wäre!	<pre> If only the child were well again. </pre>	
Hätten wir doch mehr Glück gehabt! Wenn wir doch mehr Glück gehabt hätten!	} If we had just had more lu	ck.
Wäre er nur früher gekommen! Wenn er nur früher gekommen wäre!	} If only he had come earlie	r.

You will notice that there are two tenses inferred by wishes like those just illustrated: a present tense wish and a past tense wish. For example:

Wenn er doch mehr Mut hätte!	If he just had more courage.
Wenn er doch mehr Mut gehabt hätte!	If he had just had more courage.

Wish expressions occur only in those two forms. Naturally, if the past tense wish uses a verb of motion or an intransitive verb, the auxiliary **sein** must be used.

Käme sie nur früher!	If only she came earlier.
Wäre sie nur früher gekommen!	If only she had come earlier.

Subjunctive with Als Ob

The conjunction **als ob** (*as if*) (sometimes stated as **als wenn**) introduces a subordinate clause that requires a verb in the past subjunctive. Since the clause is a subordinate clause, the conjugated verb is the last element in the clause.

Er tut so, als ob er alles wüsste. Sie sprach, als ob sie viel intelligenter wäre. He acted as if he knew everything. She spoke as if she were much more intelligent.

365

Written Practice 1

Complete each phrase with the sentences provided.

1. Erik tat so, als ob...

Er ist sehr klug. (klug = smart)

Er ist plötzlich reich geworden.

Er kann diese Probleme lösen.

Er hat den Kanzler schon kennen gelernt.



2. Sie schrie, als ob...

Sie hat ein Ungeheuer gesehen. (**das Ungeheuer** = *monster*)

Sie muss sterben.

Sie ist wahnsinnig. (**wahnsinnig** = *insane*)

Sie kann nicht schwimmen.

Expressing Conditions with the Subjunctive

The conjunction **wenn** is used to express a condition (the conditional subjunctive). It states that if a certain condition is met, a certain result will occur. For example:

Condition: –	\rightarrow	Result:
Wenn Bonn nicht so weit wäre,		führen wir dorthin.
Condition: If Bonn were not so fa	ar.	Result: We'd drive there.

In the clause that shows the result (the non-**wenn** clause), it is common to use **würde** plus an infinitive in place of the past subjunctive verb. In such an instance, the previous example will look like this:

Wenn Bonn nicht so weit wäre,	If Bonn were not so far, we would
würden wir dorthin fahren.	drive there.

The structure of **würde** plus an infinitive is widely used in the non-**wenn** clause. However, if the tense of the verb is a perfect tense or if the conjugated verb is a modal, the **würde**-plus-infinitive structure can be avoided. For example:

A Single Verb: brauchen	
Wenn ich gesund wäre, würde ich	If I were well, I would not need the
den Arzt nicht brauchen.	doctor.



Future Tense:

Wenn ich gesund wäre, würde ich morgen nach Spanien reisen.

If I were well, I would travel to Spain tomorrow.

Modal Auxiliary:

Wenn ich gesund wäre, könnte ich ins Kino gehen.

If I were well, I could go to the movies.

A Perfect Tense:

Wenn ich gesund gewesen wäre, hätte ich meinen Onkel in Bonn besucht.

If I had been well, I would have visited my uncle in Bonn.

Written Practice 2

Using **wenn** in the first clause, combine the following pairs of sentences. For example:

Wir haben mehr Zeit. Wir gehen ins Kino. Wenn wir mehr Zeit hätten, würden wir ins Kino gehen.

- 1. Ich verstehe Deutsch. Ich lese diese Bücher.
- 2. Wir können ihm helfen. Er ist glücklich.
- 3. Sie haben ihm mehr Geld gegeben. Er hat das neue Haus gekauft.
- 4. Ich habe im Lotto gewonnen. Ich bin nach Amerika geflogen.
- 5. Der Schüler ist fleißiger gewesen. Er hat das Gedicht auswendig gelernt.

Irregular Verbs in the Subjunctive

A few verbs do not form the past subjunctive in the regular manner. Examine the list that follows and take note of these exceptions of past subjunctive forms.

Infinitive

Infinitive		Past Subjunctive
empfehlen	to recommend	empföhle
gelten	to be valid; worth	gölte or gälte
helfen	to help	hülfe
schwimmen	to swim	schwömme
schwören	to swear, curse	schwüre
stehen	to stand	stünde or stände
sterben	to die	stürbe
verderben	to ruin, spoil	verdürbe
verstehen	to understand	verstünde or verstände
werben	to recruit; court	würbe
werfen	to throw, hurl	würfe

Oral Practice

Practice saying the following list of sentences out loud.

Wenn ich älter wäre, würde ich in Frankreich arbeiten.	If I were older, I would work in France.
Wenn ich älter wäre, könnte ich in Berlin studieren.	If I were older, I could study in Berlin.
Wenn ich älter wäre, würde ich bei meinem Onkel wohnen.	If I were older, I would live at my uncle's house.
Wenn ich älter wäre, müsste ich meinen eigenen Wagen kaufen.	If I were older, I would have to buy my own car.
Sie hätte mir geholfen, wenn sie mehr Zeit gehabt hätte.	She would have helped me, if she had had more time.
Sie hätte mir geholfen, wenn sie in der Nähe gewohnt hätte.	She would have helped me, if she had lived in the area.
Sie hätte mir geholfen, wenn sie nicht so krank gewesen wäre.	She would have helped me, if she had not been so sick.
Sie hätte mir geholfen, wenn ihr Wagen repariert worden wäre.	She would have helped me, if her car had been repaired.



Being Polite in the Subjunctive

In order to sound more polite, it is common to use the past subjunctive **möchte** (*would like*) in place of **wollen** (*to want*).

Ich will ein Stück Kuchen.	I want a piece of cake.
Ich möchte ein Stück Kuchen.	I would like a piece of cake.
Was wollen Sie essen?	What do you want to eat?
Was möchten Sie essen?	What would you like to eat?

Infinitive Clauses

There are times in German when **zu** is added to an infinitive. That combination is called an infinitive clause. Infinitive clauses are frequently used following **viel(es)**, **etwas**, and **nichts**. For example:

Es gibt viel zu tun.	There is a lot to do.
Ich habe etwas zu sagen.	I have something to say.
Gibt es nichts zu trinken?	Is there nothing to drink?

If an infinitive has a inseparable prefix (**be-**, **emp-**, **ent-**, **er-**, **ge-**, **ver-**, or **zer-**), **zu** in an infinitive phrase will precede the verb.

Er hatte etwas zu verkaufen. He had something to sell.

If the infinitive has a separable prefix (**an-**, **ein-**, **durch-**, **mit-**, **vor-**, or **zu-**), **zu** will stand between the prefix and the infinitive, and the phrase will be written as one word.

Er findet etwas anzuziehen. *He finds something to put on.*

You must also use an infinitive phrase after **etwas** and **nichts** when they are followed by an adjective used as a noun.

Der Soldat hat nichts Neues zu berichten.	The soldier has nothing new to report.
Der Künstler fand etwas Interessantes zu malen.	<i>The artist found something interesting to paint.</i>



ES AS A SIGNAL FOR AN INFINITIVE CLAUSE

Sentences that use the pronoun **es** as their subject can signal the need for an infinitive clause.

Es ist wichtig sich jeden Tag zu duschen.	It is important to shower every day.
Es war schwer mit dem alten Mann zu reden.	It was hard to talk with the old man.
Es fiel mir nicht ein, Geld von ihm zu borgen.	It did not occur to me to borrow money from him.

Written Practice 3

Change the sentences in parentheses to infinitive clauses, attaching them to the sentence provided. For example:

Es war schwer... (Sie tanzt mit Erik.) Es war schwer mit Erik zu tanzen.

1. Es ist sehr wichtig...

(Die Kinder trinken genug Milch.)

(Er arbeitet fleißig.)

(Wir kommen pünktlich an.)

(Sie helfen alten Menschen.)

(Sie hat gute Freunde.)

(Wir sind höflich. [**höflich** = *polite*])

371

PHRASES THAT REQUIRE AN INFINITIVE CLAUSE

There are some specific phrases that always require an infinitive clause. They begin with a preposition and end with the infinitive clause.

anstatt...zu instead of ohne...zu without (doing something) um...zu in order to

Clauses formed with these three structures can precede or follow the main clause of the sentence.

Helga borgte Geld, anstatt Arbeit zu suchen.	Helga borrowed money instead of looking for work.
Er fuhr nach Hause, ohne uns zu helfen.	He went home without helping us.
Um Geld zu verdienen, musste Erik nach Leipzig ziehen.	In order to earn money, Erik had to move to Leipzig.

Written Practice 4

Change the sentences in parentheses to infinitive clauses, attaching them to the sentences provided. For example:

Er kam in die Küche, ohne... (Er wäscht sich die Hände.) Er kam in die Küche, ohne sich die Hände zu waschen.

1. Er kam in die Küche, ohne...

(Er grüsst seine Mutter.)

(Er hilft seiner Mutter.)

(Er macht die Tür zu.)

 Karin arbeitet in Berlin, um... (Sie verdient mehr Geld.)



(Sie wohnt bei einer Tante.)

(Sie besucht die großen Museen.)

Die Kinder stehen an der Ecke, anstatt...
 (Sie gehen zur Schule.)

(Sie besuchen ihren kranken Onkel.)

(Sie beeilen sich nach Hause zu kommen.)

OTHER VERBAL STRUCTURES WITH INFINITIVE CLAUSES

Thus far, you have dealt with infinitive clauses that consist of **zu** and a single verb: **zu gehen**, **anzuziehen**, **zu besuchen**, and so forth. But other verbal structures can also occur in infinitive clauses.

Modals:	
Er kann seinen Onkel besuchen.	He can visit his uncle.
Er spart sein Geld, um seinen Onkel besuchen zu können .	He saves his money in order to be able to visit his uncle.
Perfect Tense:	
Er hat einen Schatz gefunden.	He found a treasure.
Er glaubt einen Schatz gefunden zu haben .	He believes to have found a treasure.
Er ist in die Hauptstadt geflogen.	He flew to the capital.
Er behauptet in die Hauptstadt geflogen zu sein.	He claims to have flown to the capital.
Passive:	
Er wird von einem Freund besucht.	He is visited by a friend.
Er behauptet von einem Freund besucht zu werden .	He claims to be visited by a friend.
Er ist verhaftet worden.	He was arrested.



Er schämte sich verhaftet worden zu sein.

He was ashamed to have been arrested.

In each of the previous examples, the conjugated verb of the first sentence becomes the infinitive preceded by \mathbf{zu} in the infinitive clause. This occurs whether the conjugated verb is a modal auxiliary, the auxiliary in a perfect tense, or the auxiliary of a passive structure.

kann besuchen	\rightarrow	besuchen zu können
hat gefunden	\rightarrow	gefunden zu haben
ist geflogen	\rightarrow	geflogen zu sein
wird besucht	\rightarrow	besucht zu werden
ist besucht worden	\rightarrow	besucht worden zu sein

Written Practice 5

Rewrite each of the following verb phrases as an infinitive clause with **zu**. Consider what each infinitive clause means.

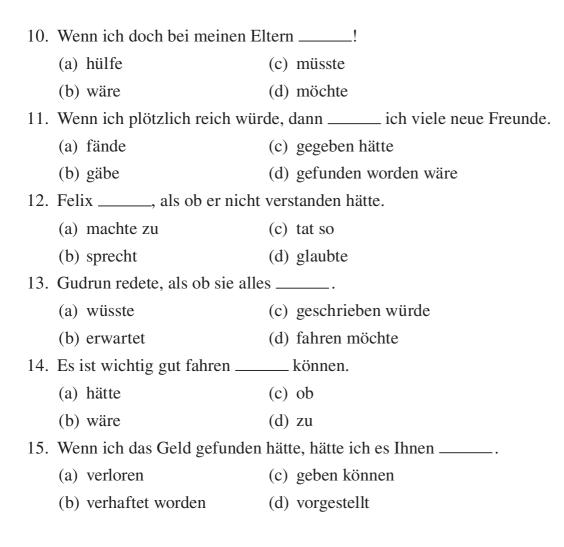
1. muss arbeiten
2. soll vergessen
3. will sprechen
4. hat gelernt
5. hat verstanden
6. ist gewesen
7. ist mitgegangen
8. wird zerstört
9. wurde aufgemacht
10. ist bewundert worden



Written Practice 6

Circle the letter of the word or phrase that best completes each sentence.

1. Das Kind schrie, es	ein Ungeheuer gesehen hätte.
(a) wenn	(c) ob
(b) wohin	(d) als ob
2. Karl hilft Karin, uns	s zu helfen.
(a) anstatt	(c) von ihm
(b) als wenn	(d) von ihnen
3. Der Dieb wäre glücklich ge-	wesen, wenn ihn niemand
(a) geblieben wäre	(c) gesehen hätte
(b) ankommen würde	(d) geglaubt würde
4 du mir glaubtest, kö	nnte ich dir damit helfen.
(a) Als ob	(c) Anstatt
(b) Wenn	(d) Ohne zu
5. Thomas ging zur Schule,	sich die Haare zu kämmen.
(a) ohne	(c) wenn
(b) als ob	(d) denn
6. Wenn er dich kennte,	_ er dich einladen.
(a) soll	(c) würde
(b) möchten	(d) hätte
7 mein Mann nur hier	!
(a) Wäre	(c) Möchte
(b) Könnte	(d) Hätte
8. Wenn der alte Mann	., würde seine Frau weinen.
(a) verstand	(c) gehabt habe
(b) müsste	(d) stürbe
9. Die Schauspielerin lächelte,	als ob ich etwas Dummes
(a) gesagt hätte	(c) verkaufen werde
(b) geflogen wäre	(d) bewundert worden wäre




QUIZ

Write the past subjunctive and the present conditional of the following verbs in the third person singular. For example:

gehen	ginge	würde gehen
-		
1. tragen		
bringen		
zumachen		
werden		
vergessen		
werden		





Complete each sentence with the phrases in parentheses, making them the result of a conditional statement. For example:

Wenn er hier wäre,
(Er hilft mir.)
Wenn er hier wäre, würde er mir helfen

Wenn er hier wäre, _____.
 (Er spricht mit Onkel Peter.)

376

(Ich kann mit ihm tanzen.)

(Wir gehen zusammen in die Bibliothek.)

(Er muss auf dem Sofa schlafen.)

3. Wenn das Wetter besser gewesen wäre, _____.(Wir sind in die Stadt gefahren.)

(Wir haben im Garten spielen können.)



(Der Wagen ist repariert worden.)

(Thomas hat die Kinder zum Stadtpark gebracht.)

4. Wenn _____, würde sie uns Eis kaufen. (Sie hat mehr Geld.)

(Unsere Tante ist hier.)

(Wir arbeiten fleißíg.)

(Es wird heiß.)

Complete each sentence with the phrases in parentheses. For example:

Er lacht, als ob... (Die Geschichte ist dumm.) Er lacht, als ob die Geschichte dumm wäre.

5. Er tat so, als ob...

(Er hat alles verstanden.)

(Er ist so klug.)

(Ich bin nicht sein Freund.)

(Er hat uns gar nicht gesehen.)

(Wir werden ihm kein Geschenk geben.)



6. Karin spricht, als ob...(Sie ist sehr klug.)

(Sie hat die Lösung gefunden.)

(Wir wollen ihr nicht helfen.)

(Sie hat ein Ungeheuer gesehen.)

(Martin ist nur ein Bekannter.)

Complete each sentence given by forming infinitive clauses from the sentences in parentheses. For example:

Es ist wichtig... (Wir verstehen das Problem.) Es ist wichtig das Problem zu verstehen.

7. Es ist oft schwer...

(Wir glauben einem Dieb.)

(Ich finde interessante Bücher.)

(Er arbeitet für einen bösen Mann.)

(Wir bleiben zu Hause, wenn das Wetter schön ist.)

 8. Er möchte nach Wien reisen, um... (Er besucht einen Freund.)



(Er sucht da Arbeit.)

(Er vergisst seine Probleme in Freiburg.)

(Er kann an der Universität studieren.)

9. Tanja behauptet...

(Sie hat eine Freundin im Kaufhaus gesehen.)

(Sie hat dem neuen Chef damit geholfen.)

(Sie ist nach Asien geflogen.)

(Sie ist von allen Jungen bewundert worden.)

Rewrite the following phrase as an infinitive clause with **um...zu**, **ohne...zu**, and **anstatt...zu**. For example:

sich die Hände waschen um sich die Hände zu waschen ohne sich die Hände zu waschen anstatt sich die Hände zu waschen.

10. lassen den Wagen reparieren

This page intentionally left blank

PART FOUR TEST

Combine each first sentence with the one that follows, making each sentence a relative clause with a definite article relative pronoun. Then, rewrite the new sentences using **welcher** as the relative pronoun. For example:

Er hat ein Auto. Er wird das Auto reparieren lassen. Er hat ein Auto, das er wird reparieren lassen. Er hat ein Auto, welches er wird reparieren lassen.

1. Die Studentin ist die Tochter meiner Wirtin.

Erik tanzte mit der Studentin.

- Die M\u00e4nner haben wenig Freizeit.
 Ich arbeite mit den M\u00e4nnern in einer Fabrik.
- Sie haben das Dorf besichtigt. Mein Onkel ist in dem Dorf geboren.

Complete each sentence with the sentences that follow, forming them as relative clauses.

4. Meine Freundin hat etwas, ...

Du wirst dich über etwas freuen.

Etwas ist sehr teuer.

5. Der Physiker findet alles, ... Seine Frau hat alles verloren.

Er kann alles verkaufen.

Write each of the following passive phrases in the tenses shown with the pronouns provided.

6.	werden ge	funden
	pres	ich
	past	du
	pres perf	er
	fut	wir
7.	muss verh	aftet werden
	pres	ich
	past	du
	pres perf	er
	fut	wir

Rewrite the following active voice sentences in the passive voice. Retain the tenses of the active voice sentences.

- 8. Die Lehrer diskutierten das Examen.
- 9. Wir haben das alte Haus verkauft.
- 10. Unsere Wirtin wird den neuen Mieter vorstellen.

Rewrite each sentence, adding the adjectives provided in parentheses. For example:

 Ich besuchte eine _____ Frau.

 (alt) Ich besuchte eine alte Frau.

11. Habt ihr einen _____ Bären gesehen?

(groß) ______?

12. Die Töchter dieses _____ Mannes arbeiten in Kiel.

(alt) ______.


13. Sie hat mit dem _____ Diplomaten gesprochen.

(jung) ______.

14. Alle _____ Kinder müssen zu Hause bleiben.

(krank) ______.

Form the three imperatives for the verbs provided.



Rewrite each passive sentence with the new subjects provided in parentheses, making any necessary changes.

22.	wurde von ihnen geholfen.	
	(er)	- •
	(die Jungen)	- •
	(wir)	- •

23.	musste nicht verkauft werden.
	(die Bücher)
	(es)
	(die Wohnung)

Provide the appropriate adjective endings for each blank in the cases given.

24.	nom	ein guter Mann
	acc	seine letzte Frage
	dat	
	acc	sein neues Heft
	dat	·
	gen	meiner alten Handschuhe

Write the present and past subjunctive conjugations with the pronouns provided for each of the following verbs.

		Present Subj.	Past Subj.
25.	trinken		
	ich		
	du		
	er		
	wir		
	ihr		
	sie		
26.	zumachen		
	ich		
	du		
	er		 _
	wir		
	ihr		
	sie		

		Present Subj.]	Past Subj.
27.	werden			
	ich			
	du			
	er		-	
	wir		-	
	ihr		-	
	sie		-	
28.	sein			
	ich			
	du			
	er			
	wir			
	ihr		-	
	sie		-	

Rewrite each sentence with the direct quotes provided, forming a statement in indirect discourse. For example:

Erik sagte, dass... "Seine Mutter ist sehr krank." Erik sagte, dass seine Mutter sehr krank sei.

29. Frau Schneider sagte, dass...

"Ihre Freundin will in Darmstadt wohnen."

"Niemand wird ihr darüber erzählen."

"Die Besucher werden sich morgen mit einer Physikerin treffen."

30. Der Beamte fragte, ...

"Ist Herr Schneider ein Freund von Ihnen?"

"Wann ist der Wagen repariert worden?"

"Haben Sie Ihre Fahrkarten bekommen?"

Complete each sentence with the phrases in parentheses, using them as the result of a conditional statement. For example:

Wenn er hier wäre, _____. (Er hilft mir.) Wenn er hier wäre, würde er mir helfen.

31. Wenn er hier wäre, _____.(Tina kann mit ihm sprechen.)

(Wir gehen zusammen ins Kino.)

32. Wenn das Wetter besser gewesen wäre, _____.(Sie sind in die Berge gefahren.)

(Ich habe im Garten sitzen können.)

Complete each sentence with the phrases in parentheses. For example:

Er lacht, als ob... (Die Geschichte ist dumm.) Er lacht, als ob die Geschichte dumm wäre. 33. Er tat so, als ob...

(Er hat alles verstanden.)

(Tanja ist seine Freundin.)

(Er hat uns gar nicht gesehen.)

34. Das Mädchen spricht, als ob...

(Sie ist sehr klug.)

(Die Jungen wollen ihr nicht helfen.)

(Sie hat einen Wolf gesehen.)

Complete each sentence given by forming infinitive clauses from the sentences in parentheses. For example:

Es ist wichtig... (Wir verstehen das Problem.) Es ist wichtig das Problem zu verstehen.

35. Es ist schwer...

(Wir helfen alten Menschen.)

(Ich finde interessante Bücher.)

(Sie wohnen in einem neuen Haus.)

36. Sie fahren nach Italien, um...(Sie besuchen Freunde.)

(Sie fotografieren die alten Städte.)

(Sie können an der Universität studieren.)

Circle the letter of the word or phrase that best completes each sentence.

37.	In welchem Jahr er g	ebo	ren?
	(a) wart	(c)	sein
	(b) wurde	(d)	kann
38.	Hast du das schöne Mädchen		?
	(a) gern	(c)	sehr gut
	(b) welche	(d)	gebären
39.	Es gibt		
	(a) keinen Nachtisch	(c)	kein Wein
	(b) noch	(d)	wahrscheinlich
40.	Berlin ist die Deutsch	nlan	ds.
	(a) Mauer	(c)	Kaiser
	(b) Bundesrepublik	(d)	Hauptstadt
41.	Die alte Dame hat ihre Tasch	e	·
	(a) gefallen	(c)	vergessen
	(b) aufgestanden	(d)	verlieren
42.	Unsere Familie kann keine _		halten.
	(a) Kaiser	(c)	Haustiere
	(b) Busch	(d)	Wohnungen
43.	Im Garten viele Blun	nen.	
	(a) wachsen	(c)	rufen an
	(b) blieb	(d)	angerufen
44.	Herr Professor, mich	bitt	e an!
	(a) rufen Sie	(c)	sieh
	(b) seht	(d)	bleiben Sie

PART FOUR TEST

45. Meine Kusine als S	ekretärin.
(a) lädt ein	(c) arbeitet
(b) dienen	(d) folgte
46. Wird damit geholfe	n?
(a) ihr	(c) einen Ausländer
(b) unsere	(d) keine Leute
47. Die alte Dame ins H	Krankenhaus gebracht werden.
(a) musste	(c) hat
(b) ist	(d) gekonnt
48. Herr Bauer will ein neues _	anziehen.
(a) Ball	(c) Affen
(b) Pflanze	(d) Hemd
49. Die Zeitung, dass d	er alte Schriftsteller gestorben sei.
(a) wollte	(c) berichtete
(b) sagt	(d) fragte
50. Der Lehrer hat uns gefragt,	wir den Roman gelesen hätten.
(a) als	(c) wie viel
(b) ob	(d) wen

This page intentionally left blank

Circle the letter of the word or phrase that best completes each sentence.

1 ist das?	
(a) Herr Keller	(c) Name
(b) Wer	(d) Heißt
2. Das Mädchen heißt	
(a) Herr	(c) Angela
(b) Frau	(d) Erik Schäfer
3 Name ist Tina.	
(a) Das	(c) Junge
(b) Wer	(d) Mein
4. Mein Bruder ist nicht	·
(a) die Schweiz	(c) die Lehrerin
(b) zu Hause	(d) Österreicherin
5. Nein, die Hauptstadt ist	weit von hier.
(a) in	(c) was
(b) nicht	(d) ja
6 ist die Professorin?	
(a) Wo	(c) Wie
(b) Der	(d) Nein
7. Es sehr warm.	
(a) sind	(c) wird
(b) hat	(d) wieder
8 ist die Party?	
(a) Warum	(c) Gestern
(b) Wann	(d) Sommer
9. Ist die Frau Ihre Mutter	Ihre Tante?
(a) oder	(c) trotz
(b) wenn	(d) sehr

10.	Wie CDs habt ihr?	
	(a) keine	(c) viele
	(b) lange	(d) mehr
11.	Meine Schwester will Lehren	in
	(a) haben	(c) bekommen
	(b) werden	(d) lernen
12.	wird heiß.	
	(a) Diese Uhr	(c) Seine Briefe
	(b) Der Ofen	(d) Unsere Blumen
13.	Doktor Bauer ist	
	(a) nach Hause	(c) nicht heute
	(b) gestern	(d) Zahnarzt
14.	Meine Tochter eine I	Freundin.
	(a) sieht	(c) bekamt
	(b) besuchen	(d) wurden
15.	Warum du ein Sweat	shirt?
	(a) kommst	(c) trägst
	(b) gingst	(d) gekauft
16.	Das Kind nimmt ein	Milch.
	(a) groß	(c) Dorf
	(b) kleine	(d) Glas
17.	Robert Bensen kommt	_Amerika.
	(a) aus	(c) davon
	(b) in der	(d) wegen
18.	Ich einen Freund, wo	das neue Restaurant ist.
	(a) frage	(c) werde
	(b) spiele	(d) wird
19.	fahren Sie morgen?	
	(a) Heute	(c) Wer
	(b) Wohin	(d) Zu Hause

20 siehst du in der K	funsthalle?
(a) Wen	(c) Eine junge Frau
(b) Der alte Mann	(d) Ein Bus
21. Ich meine Eltern	vor.
(a) gehe	(c) bin geblieben
(b) kam	(d) stellte
22. Das ist nicht sehr	groß.
(a) Lehrer	(c) Haus
(b) Kinder	(d) Brief
23. Meine Eltern sind	_ gefahren.
(a) mit dem Zug	(c) nächste Woche
(b) zu Hause	(d) Berlin
24. Das Glas war ein	Geschenk von meiner Tante.
(a) neuen	(c) schwarz und weiß
(b) schlechtes	(d) kleine
25. Sehen Sie Bruder	?
(a) Ihren	(c) eure
(b) meiner	(d) unser
26. Man kommt nach	Berlin.
(a) mit dem Zug	(c) in Hamburg
(b) zu Hause	(d) bei meinen Eltern
27. Peter kommt spät	zur Party.
(a) gestern	(c) keine
(b) sehr	(d) warum
28. Wir wohnen in de	er Schweiz.
(a) jetzt	(c) mit dem Auto
(b) neu	(d) vom Bahnhof
29. Kommst du?	
(a) schön	(c) spaziert
(b) zu Fuß	(d) sehr kalt

30.	Ich gab zu viel Geld	•	
	(a) davon	(c)	aus
	(b) wovon	(d)	in
31.	Meine Tante trägt		
	(a) den Bahnhof	(c)	das Flugzeug
	(b) einen Brief	(d)	eine Bluse
32.	Sie den jungen Amer	rikar	ner?
	(a) Kennen	(c)	Bekommen
	(b) Laufen	(d)	Lesen
33.	Ich, wer da wohnt.		
	(a) wohnte	(c)	weiß
	(b) stelle	(d)	will
34.	Er hat seine Bücher		
	(a) verloren	(c)	haben
	(b) gesungen	(d)	sein
35.	Sie kann Montag ble	iben	l.
	(a) bis	(c)	an
	(b) mit	(d)	aus
36.	Seine Kinder kein B	rot.	
	(a) hatte	(c)	aßen
	(b) gingen mit	(d)	verstanden
37.	Sie hatten nur vier		
	(a) Affe	(c)	Bleistifte
	(b) Wohnung	(d)	Schwester
38.	Bist du vom Theater	Bah	nhof gefahren?
	(a) im	(c)	ohne
	(b) zum	(d)	wider
39.	Ich habe mehr als eine Stund	le	sie gewartet.
	(a) heute	(c)	getan
	(b) vom	(d)	auf

40.	Habt ihr diesen Roman	?
	(a) mit einem Freund	(c) schreibt
	(b) gelesen	(d) zu euren Eltern
41.	Die Schauspielerin hat mit r	neinem Sohn
	(a) gespielt	(c) verstanden
	(b) aufgemacht	(d) erkannt
42.	Es ist sehr heiß	
	(a) gehabt	(c) ausgesehen
	(b) gemacht	(d) geworden
43.	Robert hat gespielt.	
	(a) besser	(c) beschrieben
	(b) wovon	(d) schlechte
44.	Ihre Großmutter seh	r krank ausgesehen.
	(a) hat	(c) noch
	(b) ist	(d) war
45.	Die neue Wohnung	ist sehr klein.
	(a) unserer Nachbarin	(c) diese Ausländer
	(b) meinem Enkel	(d) der Zeit
46.	Er hatte ein Geschenk für	·
	(a) diesem Herrn	(c) ihr
	(b) seinen Sohn	(d) dir
47.	Bücher hat er gefun	den?
	(a) Mein	(c) Wessen
	(b) Unserer	(d) Etwas
48.	Morgen fliegen wir	London.
	(a) nach	(c) im
	(b) in	(d) ohne
49.	Unser Sohn studiert	einer Universität in Kanada.
	(a) vor	(c) durch
	(b) an	(d) vom

50.	Der Metzger das Flei	sch.	
	(a) schnitt	(c)	kaufen
	(b) genommen	(d)	ging
51.	Sie senden Freund ei	nen	Brief.
	(a) ihrem	(c)	ihr
	(b) seine	(d)	seinen
52.	Es ist fünfzehn nach	elf.	
	(a) Jahre	(c)	Monate
	(b) Tage	(d)	Minuten
53.	Wann sind die Zwillinge		?
	(a) getan	(c)	gern
	(b) geboren	(d)	geschrieben
54.	Dieses Buch gehört meiner _		
	(a) Bruder	(c)	Kusine
	(b) Eltern	(d)	Freundinnen
55.	Der Ausländer wohnt		
	(a) bei uns	(c)	aus Amerika
	(b) mit der Straßenbahn	(d)	nach ihr
56.	Du irrst nicht.		
	(a) schon	(c)	ihn
	(b) dich	(d)	jetzt
57.	Um wie viel Uhr Ihre	e Ku	sine nach Hause kommen?
	(a) wird	(c)	ist
	(b) hat	(d)	war
58.	Der kranke Student hat das E	xan	nen nicht können.
	(a) werden	(c)	sein
	(b) machen	(d)	müssen
59.	Hat sie sich geputzt?		
	(a) die Zähne	(c)	die Handschuhe
	(b) die Haare	(d)	die Flasche

60. Ziehst du ein neues	Ziehst du ein neues Hemd an?			
(a) sich	(c) dir			
(b) ihn	(d) mich			
61. Die Touristen, mit e	er gesprochen hat, kommen aus Italien.			
(a) damit	(c) denen			
(b) anstatt	(d) der			
62. Wer hat diesen Regenschirn	Wer hat diesen Regenschirm kaufen?			
(a) gekonnt	(c) wollen			
(b) hören	(d) verloren			
63. Der Junge, Klavier	spielt, ist mein Enkel.			
(a) die	(c) deren			
(b) den	(d) der			
64. Hans fragt, wann sie den Ar	tikel lesen wollen.			
(a) wird	(c) gehabt			
(b) haben	(d) ist			
65. Hast du Robert schwimmen	?			
(a) gelernt	(c) gewusst			
(b) wollen	(d) sehen			
66. Deutschland liegt in				
(a) Europa	(c) Winter			
(b) April	(d) Berlin			
67. Die Italiens ist Rom	1.			
(a) Leute	(c) Länder			
(b) Hauptstadt	(d) Osten			
68. Ich kann dir nicht				
(a) helfen	(c) gesehen			
(b) sehen	(d) geholfen			
69. Wann Sie angekom	men?			
(a) hat	(c) seien			
(b) haben	(d) sind			

70. Meine Schwester ist	als mein Bruder
(a) älter	(c) am schnellsten
(b) klein	(d) junge
71. Während des we	
(a) Haus	(c) Sommer
(b) Krieges	(d) Wagens
72. Ich zog ein blau	
(a) unser	(c) mir
(b) dich	(d) seines
	einer Fabrik arbeiten, sind meine Freunde.
(a) der	(c) denen
(b) die	(d) deren
74. Angela hatte etwas,	
(a) was	(c) welche
(b) womit	(d) der
75. Der Kaiser ist im	C C
(a) Berlin	(c) Jahre
(b) geboren	(d) jünger
	um sieben Uhr von der Arbeit.
(a) ziemlich	(c) vor einer Woche
	(d) gewöhnlich
77 Blusen hat sie g	
(a) Welche	(c) Was
(b) Wer	(d) Während
78. Der Polizist ihm	
(a) mussten	(c) werdet
(b) hat	(d) sollt
79. Der Film fängt um	
(a) neunzehn	(c) zweiundzwanzigsten
(b) einundzwanzigste	(d) spät

80.	Der Manager	sie um vierzehn Uhr an.
	(a) schnitt	(c) rennt
	(b) rief	(d) rannte
81.	Er tut so, als ob er kr	ank
	(a) hatte	(c) wurde
	(b) hätte	(d) wäre
82.	Tina sagte, dass ihr N	Iann nach Frankreich reisen
	(a) hätte	(c) braucht
	(b) müsse	(d) sei
83.	Warum musste die al	te Kirche zerstört?
	(a) sollen	(c) haben
	(b) werden	(d) gewesen
84.	wurde dafür	gedankt.
	(a) Ihm	(c) Die Pflegerin
	(b) Der Gärtner	(d) Ich
85.	Sind sie Sch	weiz gewesen?
	(a) von	(c) in der
	(b) vom	(d) im
86.	Zehn weniger acht is	t
	(a) eins	(c) minus
	(b) zwei	(d) plus
87.	Karl ging nach Hause	e, ohne uns danken.
	(a) dafür	(c) hätte
	(b) zu	(d) würde
88.	Nein, wir haben	Fahrkarten.
	(a) eine	(c) keine
	(b) meines	(d) deinen
89.	Die Tochter des Lehr	ers tanzt
	(a) am besten	(c) konnte
	(b) spät	(d) längere

90 er mehr Geld hätte,	könnte er eine Afrikareise machen.
(a) Als	(c) Als ob
(b) Weil	(d) Wenn
91 ist abgerissen word	en.
(a) Ihm	(c) Mir
(b) Es	(d) Mich
92. Deine Kusine läuft	
(a) sehr	(c) langsame
(b) am schnellsten	(d) den Garten
93. Frau Keller erzählte,	_ der alte Mann kein Geld habe.
(a) wo	(c) als
(b) wohin	(d) dass
94. Martin fragte, Helg	a bei euch zu Gast wäre.
(a) ob	(c) dass
(b) als ob	(d) wessen
95. Wenn ich in Bonn wäre,	ich bei meiner Tante wohnen.
(a) kann	(c) würde
(b) könne	(d) worden
(b) könne96. Es ist wichtig genug Milch	
96. Es ist wichtig genug Milch	trinken.
96. Es ist wichtig genug Milch(a) hat	<pre> trinken. (c) hatte (d) ist</pre>
96. Es ist wichtig genug Milch(a) hat(b) zu	<pre> trinken. (c) hatte (d) ist</pre>
 96. Es ist wichtig genug Milch (a) hat (b) zu 97. Der Kanzler hat etwas 	<pre> trinken. (c) hatte (d) ist zu sagen.</pre>
 96. Es ist wichtig genug Milch (a) hat (b) zu 97. Der Kanzler hat etwas	<pre> trinken. (c) hatte (d) ist zu sagen. (c) neu (d) intelligent</pre>
 96. Es ist wichtig genug Milch (a) hat (b) zu 97. Der Kanzler hat etwas	<pre> trinken. (c) hatte (d) ist zu sagen. (c) neu (d) intelligent</pre>
 96. Es ist wichtig genug Milch (a) hat (b) zu 97. Der Kanzler hat etwas	 trinken. (c) hatte (d) ist zu sagen. (c) neu (d) intelligent annes arbeitet in Freiburg.
 96. Es ist wichtig genug Milch (a) hat (b) zu 97. Der Kanzler hat etwas	 trinken. (c) hatte (d) ist zu sagen. (c) neu (d) intelligent annes arbeitet in Freiburg. (c) alten (d) gestorben
 96. Es ist wichtig genug Milch (a) hat (b) zu 97. Der Kanzler hat etwas	 trinken. (c) hatte (d) ist zu sagen. (c) neu (d) intelligent annes arbeitet in Freiburg. (c) alten (d) gestorben

- (a) ob (c) wegen
- (b) um (d) trotz

This page intentionally left blank



APPENDIX A

Principal Parts of Irregular Verbs

The second person singular and third person singular are shown in the present tense throughout the list below. In the past tense and subjunctive imperfect, only the third person singular is illustrated. You will see, however, that in the present tense conjugations of **sein** and **tun**, all persons are illustrated.

Indicative				Subjunctive
Infinitive	Present	Past	Past Participle	Imperfect
backen	bäckst	buk or	gebacken	büke or
	bäckt	backte		backte
befehlen	befiehlst	befahl	befohlen	beföhle
	befiehlt			
beginnen	beginnst	begann	begonnen	begönne
	beginnt			
beißen	beißt	biss	gebissen	bisse
	beißt			
bergen	birgst	barg	geborgen	bürge
	birgt			
bersten	birst	barst	geborsten	börste
	birst			
betrügen	betrügst	betrog	betrogen	betröge
	betrügt			
bewegen	bewegst	bewog	bewogen	bewöge
	bewegt			

Appendix A

404

Subjunctive

Infinitive	Present	Past	Past Participle	Imperfect
biegen	biegst	bog	gebogen	böge
	biegt	6	88-	
bieten	bietest	bot	geboten	böte
	bietet			
binden	bindest	band	gebunden	bände
	bindet			
bitten	bittest	bat	gebeten	bäte
	bittet			
blasen	bläst	blies	geblasen	bliese
	bläst			
bleiben	bleibst	blieb	geblieben	bliebe
	bleibt			
bleichen	bleichst	blich	geblichen	bliche
1 /	bleicht	1 • 7	1 4	1 • 4
braten	brätst	briet	gebraten	briete
brechen	brät brichst	brach	gebrochen	bräche
Diechen	bricht	UIACII	gebroenen	Ulacile
brennen	brennst	brannte	gebrannt	brennte
brennen	brennt	orunne	georumi	orennite
bringen	bringst	brachte	gebracht	brächte
8	bringt		8	
denken	denkst	dachte	gedacht	dächte
	denkt		C	
dingen	dingst	dingte or	gedungen	dingte
	dingt	dang		
dreschen	drischst	drosch	gedroschen	drösche
	drischt			
dringen	dringst	drang	gedrungen	dränge
	dringt			
dürfen	darfst	durfte	gedurft	dürfte
	darf			_
empfangen	empfängst	empfing	empfangen	empfinge
C 1 1	empfängt	C 1 1	C 1 1	C1 1
empfehlen	empfiehlst	empfahl	empfohlen	empföhle
	empfiehlt			

Principal Parts of Irregular Verbs

Indicative

Subjunctive

Infinitive empfinden	Present empfindest empfindet	Past empfand	Past Participle empfunden	Imperfect empfände
erlöschen	erlischst erlischt	erlosch	erloschen	erlösche
erschrecken	erschrickst erschrickt	erschrak	erschrocken	erschäke
erwägen	erwägst erwägt	erwog	erwogen	erwöge
essen	isst isst	aß	gegessen	ässe
fahren	fährst fährt	fuhr	gefahren	führe
fallen	fällst fällt	fiel	gefallen	fiele
fangen	fängst fängt	fing	gefangen	finge
fechten	fichtest ficht	focht	gefochten	föchte
finden	findest findet	fand	gefunden	fände
flechten	flichtst flicht	flocht	geflochten	flöchte
fliegen	fliegst fliegt	flog	geflogen	flöge
fliehen	fliehst flieht	floh	geflohen	flöhe
fließen	fließt fließt	floss	geflossen	flösse
fressen	frisst frisst	fraß	gefressen	frässe
frieren	frierst friert	fror	gefroren	fröre
gären	gärst gärt	gor	gegoren	göre
gebären	gebierst gebiert	gebar	geboren	gebäre



Appendix A

406

-0

Infinitive	Present	Past	Past Participle	Imperfect
geben	gibst	gab	gegeben	gäbe
C	gibt	C	00	e
gedeihen	gedeihst	gedieh	gediehen	gediehe
	gedeiht			
gehen	gehst	ging	gegangen	ginge
	geht			
gelten	giltst	galt	gegolten	gälte or
	gilt			gölte
genesen	genest	genas	genesen	genäse
	genest			
genießen	genießt	genoss	genossen	genösse
	genießt			
geraten	gerätst	geriet	geraten	geriete
	gerät			
gewinnen	gewinnst	gewann	gewonnen	gewänne or
	gewinnt			gewönne
gießen	gießt	goss	gegossen	gösse
	gießt			
gleichen	gleichst	glich	geglichen	gliche
	gleicht			
gleiten	gleitest	glitt	geglitten	glitte
	gleitet			
glimmen	glimmst	glomm or	geglommen or	glömme
	glimmt	glimmte	geglimmt	
graben	gräbst	grub	gegraben	grübe
	gräbt			
greifen	greifst	griff	gegriffen	griffe
	greift	•		1.4
haben	hast	hatte	gehabt	hätte
1 1.	hat	1 • 1.	1 1.	1 • 1.
halten	hältst	hielt	gehalten	hielte
1. 2	hält	1.1		1.1
hängen	hängst	hing	gehangen	hinge
havan	hängt	hich	gahayan	high
hauen	haust	hieb	gehauen	hiebe
	haut			

Principal Parts of Irregular Verbs

Infinitive heben	Present hebst hebt	Past hob	Past Participle gehoben	Imperfect höbe
heißen	heißt heißt	hieß	geheißen	hieße
helfen	hilfst hilft	half	geholfen	hülfe
kennen	kennst kennt	kannte	gekannt	kennte
klimmen	klimmst klimmt	klomm <i>or</i> klimmte	geklommen <i>or</i> geklimmt	klömme
klingen	klingst klingt	klang	geklungen	klänge
kneifen	kneifst kneift	kniff	gekniffen	kniffe
kommen	kommst kommt	kam	gekommen	käme
können	kannst kann	konnte	gekonnt	könnte
kriechen	kriechst kriecht	kroch	gekrochen	kröche
laden	lädst <i>or</i> ladest lädt <i>or</i> ladet	lud <i>or</i> ladete	geladen <i>or</i> geladet	lüde <i>or</i> ladete
lassen	lässt lässt	ließ	gelassen	ließe
laufen	läufst läuft	lief	gelaufen	liefe
leiden	leidest leidet	litt	gelitten	litte
leihen	leihst leiht	lieh	geliehen	liehe
lesen	liest liest	las	gelesen	läse
liegen	liegst liegt	lag	gelegen	läge
lügen	lügst lügt	log	gelogen	löge



Appendix A

408

-

0

Indicative

Subjunctive

Infinitive mahlen	Present mahlst mahlt	Past mahlte	Past Participle gemahlen	Imperfect mahlte
meiden	meidest meidet	mied	gemieden	miede
melken	melkst melkt	melkte	gemelkt <i>or</i> gemolken (<i>adj</i> .)	mölke
messen	misst misst	maß	gemessen	mässe
mögen	magst mag	mochte	gemocht	möchte
müssen	musst muss	musste	gemusst	müsste
nehmen	nimmst nimmt	nahm	genommen	nähme
nennen	nennst nennt	nannte	genannt	nennte
pfeifen	pfeifst pfeift	pfiff	gepfiffen	pfiffe
pflegen	pflegst pflegt	pflegte <i>or</i> pflog	gepflegt <i>or</i> gepflogen	pflegte <i>or</i> pflöge
preisen	preist preist	pries	gepriesen	priese
quellen	quillst quillt	quoll	gequollen	quölle
raten	rätst rät	riet	geraten	riete
reiben	reibst reibt	rieb	gerieben	riebe
reißen	reißt reißt	riss	gerissen	risse
reiten	reitest reitet	ritt	geritten	ritte
rennen	rennst rennt	rannte	gerannt	rennte
riechen	riechst riecht	roch	gerochen	röche

Principal Parts of Irregular Verbs

Subjunctiv	e
------------	---

Infinitive ringen	Present ringst ringt	Past rang	Past Participle gerungen	Imperfect ränge
rinnen	rinnst rinnt	rann	geronnen	rönne
rufen	rufst ruft	rief	gerufen	riefe
salzen	salzst salzt	salzte	gesalzt <i>or</i> gesalzen (<i>fig</i> .)	salzte
saufen	säufst säuft	soff	gesoffen	söffe
saugen	saugst saugt	sog	gesogen	söge
schaffen	schaffst schafft	schuf	geschaffen	schüfe
schallen	schallst schallt	scholl	geschallt	schölle
scheiden	scheidest scheidet	schied	geschieden	schiede
scheinen	scheinst scheint	schien	geschienen	schiene
schelten	schiltst schilt	schalt	gescholten	schölte
scheren	schierst schiert	schor	geschoren	schöre
schieben	schiebst schiebt	schob	geschoben	schöbe
schießen	schießt schießt	schoss	geschossen	schösse
schinden	schindest schindet	schund	geschunden	schünde
schlafen	schläfst schläft	schlief	geschlafen	schliefe
schlagen	schlägst schlägt	schlug	geschlagen	schlüge
schleichen	schleichst schleicht	schlich	geschlichen	schliche



Appendix A

410

T

0

Subjunctive

Duccout	Dest	Dest Dentisinle	I man ou fo of
		-	Imperfect schliffe
	schinn	geschinnen	schiffe
	applies	gaschlisson	schlisse
	schliss	gesennssen	schlisse
	a ala la ff	as as had a ff an	a ala 1 % ff a
	schion	geschloffen	schlöffe
	1.1	1.1	1.1
	schloss	geschlossen	schlösse
	1.1	1.1	1 1
•	schlang	geschlungen	schlänge
e			
	schmiss	geschmissen	schmisse
			11
	schmolz	geschmolzen	schmölze
	schnitt	geschnitten	schnitte
	schrak	geschrocken	schräke
	schrieb	geschrieben	schriebe
	schrie	geschrien	schriee
	schritt	geschritten	schritte
schreitet			
schweigst	schwieg	geschwiegen	schwiege
e			
	schwoll	geschwollen	schwölle
schwillt			
schwimmst	schwamm	geschwommen	schwömme
schwimmt			
schwindest	schwand	geschwunden	schwände
schwindet			
schwingst	schwang	geschwungen	schwänge
schwingt			
schwörst	schwur	geschworen	schwüre
schwört			
	schweigt schwillst schwillt schwimmt schwindest schwindet schwingst schwingt schwörst	schleifstschliffschleißtschlissschleißtschlissschliefstschloffschließtschlossschließtschlossschließtschlangschließtschlangschlingstschlangschneißtschmissschmeißtschmolzschmeißtschmolzschneidetschnittschneidetschrittschreibtschriebschreibtschriebschreibtschriebschreitetschrittschreitetschrittschweigstschwilgschwilltschwollschwindetschwandschwindetschwangschwindetschwangschwindetschwangschwingstschwangschwingtschwang	schleifst schliff geschliffen schleift schleißt schliss geschliffen schleißt schleißt schloff geschloffen schließt schloss geschlossen schließt schloss geschlossen schließt schlang geschlungen schlingt schmiss geschmissen schmeißt schmis geschmisen schmeißt schmolz geschmolzen schmeißt schnit geschmolzen schmeißt schnit geschmolzen schneidet schrieb schrieb geschrocken schreibt schreib schrieb geschrien schreibt schreit schreite schreit schre

Principal Parts of Irregular Verbs

Infinitive sehen	Present siehst sieht	Past sah	Past Participle gesehen	Imperfect sähe
sein	bin bist ist sind seid sind	war	gewesen	wäre
senden	sendest sendet	sandte <i>or</i> sendete	gesandt <i>or</i> gesendet	sendete
sieden	siedest siedet	sott <i>or</i> siedete	gesotten	sötte <i>or</i> siedete
singen	singst singt	sang	gesungen	sänge
sinken	sinkst sinkt	sank	gesunken	sänke
sinnen	sinnst sinnt	sann	gesonnen	sänne
sitzen	sitzt sitzt	saß	gesessen	säße
sollen	sollst soll	sollte	gesollt	sollte
spalten	spaltest spaltet	spaltete	gespalten <i>or</i> gespaltet	spaltete
speien	speist speit	spie	gespien	spie
spinnen	spinnst spinnt	spann	gesponnen	spönne
spleißen	spleißt spleißt	spliss	gesplissen	splisse
sprechen	sprichst spricht	sprach	gesprochen	spräche
sprießen	sprießt sprießt	spross	gesprossen	sprösse
springen	springst springt	sprang	gesprungen	spränge
stechen	stichst sticht	stach	gestochen	stäche
stecken	steckst steckt	steckte <i>or</i> stak	gesteckt	steckte <i>or</i> stäke



Appendix A

412

-0

Indicativ	ve
-----------	----

Subjunctive

Infinitive stehen	Present stehst steht	Past stand	Past Participle gestanden	Imperfect stünde <i>or</i> stände
stehlen	stiehlst stiehlt	stahl	gestohlen	stöhle <i>or</i> stähle
steigen	steigst steigt	stieg	gestiegen	stiege
sterben	stirbst stirbt	starb	gestorben	stürbe
stieben	stiebst stiebt	stob <i>or</i> stiebte	gestoben <i>or</i> gestiebt	stöbe <i>or</i> stiebte
stinken	stinkst stinkt	stank	gestunken	stänke
stoßen	stößt stößt	stieß	gestoßen	stieße
streichen	streichst streicht	strich	gestrichen	striche
streiten	streitest streitet	stritt	gestritten	stritte
tragen	trägst trägt	trug	getragen	trüge
treffen	triffst trifft	traf	getroffen	träfe
treiben	treibst treibt	trieb	getrieben	triebe
treten	trittst tritt	trat	getreten	träte
triefen	triefst trieft	troff	getrieft <i>or</i> getroffen	tröffe
trinken	trinkst trinkt	trank	getrunken	tränke
tun	tue tust tut tun tut tun	tat	getan	täte
verderben	verdirbst verdirbt	verdarb	verdorben	verdürbe
verdrießen	verdrießt verdrießt	verdross	verdrossen	verdrösse

Principal Parts of Irregular Verbs

Infinitive vergessen	Present vergisst vergisst	Past vergaß	Past Participle vergessen	Imperfect vergäße
verhehlen	verhehlst verhehlt	verhehlte	verhehlt <i>or</i> verhohlen	verhehlte
verlieren	verlierst verliert	verlor	verloren	verlöre
verwirren	verwirrst verwirrt	verwirrte	verwirrt <i>or</i> verworren (<i>adj</i> .)	verwirrte
wachsen	wächst wächst	wuchs	gewachsen	wüchse
wägen	wägst wägt	wog <i>or</i> wägte	gewogen	wöge <i>or</i> wägte
waschen	wäschst wäscht	wusch	gewaschen	wüsche
weichen	weichst weicht	wich	gewichen	wiche
weisen	weist weist	wies	gewiesen	wiese
wenden	wendest wendet	wandte <i>or</i> wendete	gewandt <i>or</i> gewendet	wendete
werben	wirbst wirbt	warb	geworben	würbe
werden	wirst wird	wurde	geworden	würde
werfen	wirfst wirft	warf	geworfen	würfe
wiegen	wiegst wiegt	wog	gewogen	wöge
winden	windest windet	wand	gewunden	wände
wissen	weißt weiß	wusste	gewusst	wüsste
wollen	willst will	wollte	gewollt	wollte
zeihen	zeihst zeiht	zieh	geziehen	ziehe





Indicative				Subjunctive
Infinitive	Present	Past	Past Participle	Imperfect
ziehen	ziehst zieht	zog	gezogen	zöge
zwingen	zwingst zwingt	zwang	gezwungen	zwänge

Some irregular verbs are used in impersonal expressions and are conjugated only in the third person singular.

Indicative				Subjunctive
Infinitive	Present	Past	Past Participle	Imperfect
dünken	dünkt	dünkte or	gedünkt or	dünkte or
	deucht	deuchte	gedeucht	deuchte
gelingen	gelingt	gelang	gelungen	gelänge
geschehen	geschieht	geschah	geschehen	geschähe
misslingen	misslingt	misslang	misslungen	misslänge

APPENDIX B



Prepositions and Their Required Cases

Accusative	Dative	Accusative-Dative	Genitive
bis	aus	an	(an)statt
durch	außer	auf	angesichts
für	bei	hinter	anlässlich
gegen	gegenüber	in	außerhalb
ohne	mit	neben	beiderseits
um	nach	über	bezüglich
wider	seit	unter	diesseits
	trotz	vor	hinsichtlich
	von	zwischen	jenseits
	wegen		trotz
	zu		unterhalb
			während
			wegen

This page intentionally left blank



ENGLISH-GERMAN DICTIONARY

a. an ein, eine address Adresse (f.) to admire bewundern to adopt adoptieren after nach afterward nachdem against gegen against wider **airplane** Flugzeug (*n*.) **airport** Flughafen (*m*.) all alle alone allein along entlang Alps Alpen (*pl*.) already schon always immer America Amerika American Amerikaner (*m*.) and und angry, mad böse to annoy, irritate reizen to answer antworten **apartment** Wohnung (*f*.) **apothecary** Apotheke (f.) **April** April (*m*.)

Arabic arabisch **architect** Architekt (*m*.) **arm** Arm (*m*.) around um to arrange arrangieren to arrest verhaften to arrive ankommen as als to ask fragen to astound erstaunen at an at home zu Hause **athlete** Sportler (*m*.) attractive attraktiv August August (*m*.) **aunt** Tante (*f*.) Australia Australien Austria Österreich autumn Herbst (*m*.) **bad** schlecht to bake backen **baker** Bäcker (*m*.) **ball** Ball (*m*.) **ballpoint pen** Kuli (*m*.) **bank** Bank (f.)

418

baron Freiherr (*m*.) **baroness** Freifrau (*f*.) to be sein to be acquainted with kennen to be called, named heißen to be pleased, glad sich freuen to be valid, worth gelten to be wrong sich irren to bear (a child) gebären bear Bär (m.) **because** denn. weil because of wegen to become, get; shall/will werden **bed** Bett (*n*.) **beef** Rindfleisch (*n*.) **beer** Bier (*n*.) before, in front of vor **behind** hinter to believe glauben to belong to gehören **belt** Gürtel (*m*.) **berry** Beere (f.) between zwischen **beverage** Getränk (*n*.) **bicycle** Fahrrad (*n*.) big groß **billion** Milliarde (*f*.) black schwarz **blind** blind **blouse** Bluse (f.) **book** Buch (*n*.) **boss** Chef (*m*.) **bottle** Flasche (*f*.) **bouquet** Blumenstrauß (*m*.) **boy** Junge (*m*.) **bread** Brot (*n*.) to break brechen **bricklayer** Maurer (*m*.) **bridge** Brücke (*f*.) bright hell to bring bringen

brother Bruder (*m*.) brown braun **bus** Bus (m.) **bush** Busch (*m*.) businessman Geschäftsmann (m)businesswoman Geschäftsfrau (f_{\cdot}) but aber **butcher** Metzger (*m*.) to buy kaufen by bei by heart auswendig cabbage Kohl (m.) to call up, telephone anrufen calm, quiet ruhig Canada Kanada **capital city** Hauptstadt (f.) capitalist Kapitalist (m.) car Auto (n.) **car** Wagen (*m*.) carnation Nelke (f.) **carpet** Teppich (*m*.) **castle** Burg (*f*.) cat Katze (f.) cathedral Dom (m.) **CD** CD (f_{\cdot}) **chair** Stuhl (*m*.) chalk Kreide (f.) **chancellor** Kanzler (*m*.) to change ändern cheap billig cheese Käse (m.) **chemist** Chemiker (*m*.) **chess** Schach (*n*.) **chicken** Hühnchen (*n*.) chicken Huhn (*n*.) child Kind (n.) **church** Kirche (*f*.) **circus** Zirkus (*m*.) city center, downtown Stadtzentrum (*n*.)

city excursion Stadtrundfahrt (f.) city hall Rathaus (n.) city Stadt (f.) **city wall** Stadtmauer (*f*.) to clear away, vacate räumen **climate** Klima (*n*.) clock; hour; watch Uhr (f.) to close zumachen clothes Kleider (*pl*.) coach (athletic), trainer Trainer (m.)**coat** Mantel (*m*.) cock-and-bull story Ammenmärchen (n.) **coffee** Kaffee (*m*.) coke (Coca-Cola) Coca (f.), Cola (f_{\cdot}) cold Erkältung (f.) cold kalt to collect sammeln Cologne Köln to come kommen **communist** Kommunist (*m*.) **computer** Computer (*m*.) **concert** Konzert (*n*.) conductor (transportation) Schaffner (m.) **conflict** Konflikt (*m*.) **constitution** Konstitution (f.) **continent** Erdteil (*m*.) to control kontrollieren cool kühl to copy kopieren **corn** Mais (*m*.) **corner** Ecke (f.) count Graf (m.) cow Kuh (f.) to cry weinen **cupboard** Schrank (*m*.) to cut schneiden to dance tanzen dangerous gefährlich

dark dunkel daughter Tochter (f.) day Tag (m.) **death** Tod (*m*.) **December** Dezember (*m*.) to delegate, send as a delegate delegieren to demonstrate demonstrieren **Denmark** Dänemark **dentist** Zahnarzt (*m*.) **department store** Kaufhaus (*n*.) to describe beschreiben **desk** Schreibtisch (*m*.) **dessert** Nachtisch (*m*.) to destroy zerstören dialect Dialekt (m.) **dictionary** Wörterbuch (*n*.) difficult schwer diligent fleißig **diplomat** Diplomat (*m*.) to dispatch absenden to do tun to do handicrafts basteln **door** Tür (*f*.) to drink trinken to drive, travel fahren **drugstore** Drogerie (*f*.) **duke** Herzog (*m*.) during während each jeder early früh earth, Earth Erde (f.) east Osten (m.) easy leicht eat essen eat (used for animals) fressen effective effektiv eight acht eighteen achtzehn eighty achtzig eleven elf **emperor** Kaiser (*m*.)



420

empire Reich (*n*.) entire, whole ganz evening Abend (*m*.) **examination** Examen (*n*.) except außer to expect, await erwarten expensive teuer to fall fallen to fall in love sich verlieben **family** Familie (f.) far weit **farmer** Bauer (*m*.) to fascinate faszinieren fast schnell father Vater (m.) **February** Februar (*m*.) federal parliament Bundestag (m.)to feel empfinden to feel fühlen fifteen fünfzehn fifty fünfzig to find finden fir, pine tree Tanne (f.) **fish** Fisch (*m*.) to fit passen five fünf to flood überschwemmen floor Boden (m.) **floor lamp** Stehlampe (f.) flower Blume (f.) to fly fliegen to follow folgen fondly gern **food** Essen (*n*.) for für **foreigner** Ausländer (*m*.) to forget vergessen forty vierzig four vier fourteen vierzehn fox Fuchs (m.)

Friday Freitag (*m*.) **friend** Freund (*m*.) from. of von from where woher **fruit** Obst (*n*.) **fruit pie** Obstkuchen (*m*.) funny komisch to gather, collect sammeln German Deutsche (m./f.) German champagne Sekt (m.) Germanic germanisch Germany Deutschland get off (transportation) aussteigen get on (transportation) einsteigen gift Geschenk (n.) girl Mädchen (n.) **girlfriend** Freundin (f.) to give geben glass Glas (n.) **glove** Handschuh (*m*.) to go gehen to go along mitgehen to go cycling Rad fahren to go in for, pursue; participate in; drive treiben go skiing Ski laufen God Gott (m.) good gut good-bye auf Wiederschauen, auf Wiedersehen good day, hello guten Tag good evening guten Abend good morning guten Morgen good night gute Nacht **government** Regierung (f.) grain Korn (n.) grandchild Enkel (m.) **grandfather** Großvater (*m*.) grandmother Großmutter (f.) grass Gras (n.)

gray grau green grün to greet grüssen to grow wachsen guest Gast (m.) half halb **hallway** Flur (*m*.) **ham** Schinken (*m*.) to hang hängen to happen geschehen to happen passieren happy, lucky glücklich harbor Hafen (m.) harbor excursion Hafenrundfahrt (f.) hare Hase (m.) hat Hut (m.) to have haben to have the opinion, mean meinen heads or tails Kopf oder Zahl healthy gesund to hear hören heart Herz (n.) heavy schwer hedgehog Igel (m.) hell Hölle (f.) to help helfen her ihr here hier high hoch to hike, wander wandern **hippo** Nilpferd (*n*.) his sein **history** Geschichte (f.) **hockey** Eishockey (*n*.) to hold halten holy heilig home(ward) nach Hause to horrify entsetzen horse Pferd (n.) **hospital** Krankenhaus (*n*.)

hot heiß hour Stunde (f.) house Haus (n.) how, as wie human, person Mensch (m.) hundred hundert hungry hungrig hunt Jagd (f.) **hurry** sich beeilen ice, ice cream Eis (n.) if wenn to imagine sich vorstellen to imitate imitieren to immigrate immigrieren to impress imponieren in in to inform, notify mitteilen insane wahnsinnig inspite of trotz instead of anstatt (statt) to instruct, teach unterrichten interesting interessant to interrupt unterbrechen to introduce vorstellen to invite einladen **Italy** Italien **jacket** Jacke (f.) **January** Januar (*m*.) **job** Job (*m*.) **July** Juli (*m*.) June Juni (m.) **kev** Schlüssel (*m*.) to kick, shove stoßen king König (m.) to kiss küssen kitchen Küche (f.) to knock klopfen to know, be acquainted with kennen to know wissen lady Dame (f.) lager beer Pils (n.)



lamp Lampe (f.) **landlady** Wirtin (f.) last letzte late spät to laugh lachen **law** Jura (*n./pl.*) lawn Rasen (m.) **lawyer** Rechtsanwalt (*m*.) to lay legen **leader** Führer (*m*.) to learn lernen left link less; minus weniger to let lassen **library** Bibliothek (*f*.) to lie, recline lügen to lie (omit the truth) lügen light, easy leicht **light** Licht (*n*.) to like, please gefallen little, small klein little, few wenig little bit bisschen **living room** Wohnzimmer (*n*.) long lang to look at ansehen to look for suchen to look like aussehen to lose verlieren loud laut to love lieben main railroad station Hauptbahnhof (*m*.) **male nurse** Pfleger (*m*.) to manifest manifestieren many, much viel(e) to march marschieren March März (*m*.) **market square** Marktplatz (*m*.) married verheiratet May Mai (m.) meat Fleisch (n.)

mechanic Mechaniker (*m*.) **merchant** Kaufmann (*m*.) **milk** Milch (f.) **million** Million (*f*.) mineral water Mineralwasser (n)minus minus Monday Montag (*m*.) **monster** Ungeheuer (*n*.) **month** Monat (*m*.) more mehr **morning** Morgen (*m*.) **mother** Mutter (f.) **motorcycle** Motorrad (*n*.) **movie** Film (*m*.) **movie theater** Kino (*n*.) Munich München **music** Musik (f.) my mein **name** Name (*m*.) to name nennen **nation** Nation (f.) near nah to need brauchen **neighbor** Nachbar (*m*.) never nie new neu **newspaper** Zeitung (*f*.) next to, near neben nice nett **night** Nacht (f.) nine neun nineteen neunzehn ninety neunzig no one niemand **north** Norden (*m*.) North America Nordamerika **not** nicht not any, none kein to note, make a note of something notieren **notebook** Heft (*n*.)

422



nothing nichts **novel** Roman (*m*.) **November** November (*m*.) now jetzt **nurse** Krankenschwester (f.) nursery school teacher Erzieher (m.)**October** Oktober (*m*.) official, government employee Beamte (*m*.) often oft old alt on auf on foot zu Fuß one eins one man to open aufmachen opposite gegenüber or oder to order bestellen to organize organisieren our unser out aus outing Ausflug (*m*.) oven Ofen (m.) over, above über package Paket (n.) **pain** Schmerz (*m*.) parents Eltern (*pl*.) park Park (m.) **parliament** Parlament (*n*.) party Party (f.) party (political) Partei (f.) passport Pass (m.) **patient** Kranke (*m*.) peas Erbsen (pl.) **pencil** Bleistift (*m*.) people Leute (*pl*.) **people, nation** Volk (*n*.) person Mensch (m.) **pessimist** Pessimist (*m*.) **pet** Haustier (n.)

to photograph fotografieren **photographer** Fotograf (*m*.) physician Arzt (m.) **physicist** Physiker (*m*.) **piano** Klavier (*n*.) **picnic** Picknick (*n*.) picture Bild (n.) picture postcard Ansichtskarte (f.)**pig** Schwein (*n*.) **pilot** Pilot (*m*.) **pink** rosa plant Pflanze (f.) to plant pflanzen to play spielen please bitte to please, make happy erfreuen to pluck rupfen plus plus **pocket** Tasche (f.) **poet** Dichter (*m*.) **police** Polizei (f.) polite höflich **politician** Politiker (*m*.) poor arm **position** Position (*f*.) to possess, own besitzen **postcard** Postkarte (f.) **post office** Post (*f*.) **postage stamp** Briefmarke (f.) **poster** Poster (*n*.) **potato** Kartoffel (f.) pregnant schwanger **prep school** Gymnasium (*n*.) president Präsident (m.) pretty schön probably wahrscheinlich **problem** Problem (*n*.) to produce produzieren **professor** Professor (*m*.) to program programmieren to promise versprechen

to pronounce aussprechen to protect schützen to protest protestieren to push schieben to put, place stellen quarter Viertel (n.) queen Königin (f.) **rabbit** Kaninchen (*n*.) **radio** Radio (*n*.) **railroad station** Bahnhof (*m*.) rain Regen (m.) to rain regnen to read lesen to receive bekommen to recommend empfehlen to recruit werben red rot to reflect widerspiegeln to relate erzählen **relative** Verwandte (*m*.) to report berichten **republic** Republik (*f*.) to request bitten to restore restaurieren reunification Wiedervereinigung (f_{\cdot}) rice Reis (m.) to ride reiten right recht to rinse spülen river Fluss (m.) **roast sausage** Bratwurst (f.) Roman römisch **room** Zimmer (*n*.) rose Rose (f.) to run laufen, rennen to run away weglaufen **Russian** russisch same derselbe sandwich Butterbrot (*n*.) Saturday Samstag, Sonnabend (m.)

to say sagen **schedule** Fahrplan (*m*.) school Schule (f.) scientist Wissenschaftler (m.) to scratch kratzen **season** Jahreszeit (f.) to seat oneself sich setzen second zweite secretary Sekretär (m.) to see sehen to sell verkaufen to send schicken to send senden **September** September (*m*.) to serve dienen to set setzen seven sieben seventeen siebzehn seventy siebzig shall, will werden to shave rasieren **sheep** Schaf (*n*.) **ship** Schiff (*n*.) **shop, store** Laden (*m*.) short kurz to shout schreien siblings Geschwister (*pl*.) sick krank sights Sehenswürdigkeiten (*pl*.) sightseeing tour Besichtigung (f_{\cdot}) since seit to sing singen singer Sänger (m.) sister Schwester (f.) to sit sitzen six sechs sixteen sechzehn sixty sechzig sky Himmel (m.) to sleep schlafen slow langsam

-0 424



Sweden Schweden to swim schwimmen table Tisch (m.) table tennis Tischtennis (m.) to take along/with mitnehmen to talk reden taxi driver Taxifahrer (m.) tea Tee (m.) teacher Lehrer (m.) **telegram** Telegramm (*n*.) ten zehn to thank danken that dass (conj.) that jener there da, dort there is/are es gibt thief Dieb (*m*.) to think denken third dritte thirst Durst (m.) thirteen dreizehn thirty dreißig this dieser thousand tausend three drei through durch **Thursday** Donnerstag (m.) ticket Fahrkarte (f.) tiger Tiger (m.) time Zeit (f.) tired müde to zu today heute today's (adj.) heutig tomorrow morgen tongue Zunge (f.) too zu tour Tour (f.) **tourist** Tourist (*m*.) to tow away abschleppen **traffic** Verkehr (*m*.) train Zug (m.)



to transfer umsteigen to travel reisen tree Baum (m.) tribe Stamm (m.) **trillion** Billion (*f*.) trip Reise (f.) to try probieren **Tuesday** Dienstag (*m*.) **tulip** Tulpe (*f*.) **tunnel** Tunnel (*m*.) twelve zwölf twenty zwanzig twins Zwillinge (*pl*.) two zwei **umbrella** Regenschirm (m.) **uncle** Onkel (*m*.) under unter to understand verstehen unfortunately leider **university** Universität (*f*.) until, as far as bis vase Vase (f.) **vegetable soup** Gemüsesuppe (f.) vegetables Gemüse (n.) very sehr vicinity Nähe (f.) Vienna Wien **village** Dorf (*n*.) violin Geige (f.) to visit besuchen to wait warten wall Wand (f.) war Krieg (m.) warm warm to wash waschen water Wasser (n.) to wear tragen weather Wetter (*n*.)

Wednesday Mittwoch (*m*.) week Woche (f.) weekend Wochenende (*n*.) west Westen (m.) what was when wann whenever wenn where wo where to wohin whether ob which welcher white weiß who wer whose wessen why warum wife, woman Frau (f.) to win, gain gewinnen window Fenster (*n*.) wine Wein (*m*.) wing Flügel (m.) winter Winter (*m*.) with mit without ohne **wolf** Wolf (*m*.) woman, wife Frau (f.) word Wort (*n*.) to work arbeiten worker Arbeiter (*m*.) world war Weltkrieg (m.) to write schreiben writer Schriftsteller (m.) **vear** Jahr (*n*.) yellow gelb yesterday gestern you du, ihr, Sie young jung your dein, euer, Ihr **zoo** Zoo (*m*.)

426



GERMAN-ENGLISH DICTIONARY

Abend (*m*.) evening Abendessen (n.) dinner, supper aber but **abschleppen** to tow away absenden to dispatch, send off acht eight achtzehn eighteen achtzig eighty **adoptieren** to adopt Adresse (f.) address alle all, everyone allein alone Alpen (pl.) Alps als as, when alt old Amerika America Amerikaner (m.) American Ammenmärchen (n.) cock-and-bull story an at ändern to change anfangen to start ankommen to arrive anreden to address, speak to anrufen to call up, telephone ansehen to look at Ansichtskarte (f.) picture postcard

anstatt (statt) instead of antworten to answer **Apotheke** (f.) drugstore, apothecary April (m.) April arabisch Arabic **arbeiten** to work Arbeiter (*m*.) worker Architekt (m.) architect arm poor Arm (m.) arm arrangieren to arrange Arzt (m.) physician attraktiv attractive auf on auf Wiederschauen good-bye auf Wiedersehen good-bye aufmachen to open August (m.) August aus out Ausflug (*m*.) outing ausgeben to spend Ausländer (m.) foreigner aussehen to look like außer except aussprechen to pronounce aussteigen to get off (transportation) Australien Australia auswendig by heart Auto (n.) car backen to bake **Bäcker** (*m*.) baker **Bahnhof** (*m*.) railroad station bald soon **Ball** (*m*.) ball **Bank** (f.) bank **Bär** (*m*.) bear **basteln** to do handicrafts **Bauer** (*m*.) farmer **Baum** (*m*.) tree Beamte (m.) official, government employee sich **beeilen** hurry **Beere** (f.) berry bei by, at bekommen to receive, get berichten to report beschreiben to describe **Besichtigung** (f.) sightseeing tour besitzen to possess, own bestellen to order besuchen to visit Bett (n.) bed bewundern to admire **Bibliothek** (*f*.) library **Bier** (*n*.) beer Bild (n.) picture billig cheap **Billion** (*f*.) trillion bis until, as far as bisschen little bit bitte please bitten to request bleiben to remain, stay Bleistift (m.) pencil blind blind **Blume** (f.) flower **Blumenstrauß** (*m*.) bouquet

Bluse (f.) blouse Boden (m.) floor böse angry, mad **Bratwurst** (f.) roast sausage brauchen to need braun brown **brechen** to break **Briefmarke** (f.) postage stamp bringen to bring Brot (n.) bread Brücke (f.) bridge **Bruder** (*m*.) brother Buch (n.) book Bundestag (m.) federal parliament **Burg** (f.) castle Bus (m.) bus Busch (m.) bush **Butterbrot** (*n*.) sandwich **CD** (*f*.) CD Chef (m.) boss **Chemiker** (*m*.) chemist Coca (f.) Coca-Cola Cola (f.) Coca-Cola **Computer** (*m*.) computer da there **Dame** (*f*.) lady **Dänemark** Denmark danken to thank dass that (conj.) dein your delegieren to delegate, send as a delegate demonstrieren to demonstrate **denken** to think denn because derselbe same **Deutsche** (*m.lf.*) German **Deutschland** Germany **Dezember** (*m*.) December Dialekt (m.) dialect **Dichter** (*m*.) poet

428

Dieb (*m*.) thief dienen to serve **Dienstag** (*m*.) Tuesday dieser this **Diplomat** (*m*.) diplomat **Dom** (*m*.) cathedral **Donnerstag** (*m*.) Thursday **Dorf** (*n*.) village **dort** there drei three dreißig thirty dreizehn thirteen dritte third **Drogerie** (f.) drugstore dunkel dark durch through **Durst** (*m*.) thirst Ecke (f.) corner effektiv effective einladen to invite eins one einsteigen to get on (transportation) **Eis** (*n*.) ice, ice cream **Eishockey** (*n*.) hockey elf eleven Eltern (pl.) parents empfehlen to recommend empfinden to feel Enkel (m.) grandchild entlang along entsetzen to horrify **Erbsen** (*pl*.) peas Erde (f.) earth, Earth Erdteil (m.) continent erfreuen to please, make happy Erkältung (f.) cold erstaunen to astound erwarten to expect, await erzählen to relate, tell Erzieher (m.) nursery school teacher

es gibt there is/are essen to eat Essen (n.) food euer your **Examen** (*n*.) examination fahren to drive, travel Fahrkarte (f.) ticket Fahrplan (m.) schedule Fahrrad (n.) bicycle fallen to fall **Familie** (*f*.) family faszinieren to fascinate **Februar** (*m*.) February **Fenster** (*n*.) window **Film** (*m*.) film, movie finden to find **Fisch** (*m*.) fish Flasche (f.) bottle Fleisch (n.) meat fleißig diligent fliegen to fly Flügel (m.) wing Flughafen (m.) airport Flugzeug (n.) airplane Flur (m.) hallway Fluss (m.) river folgen to follow Fotograf (m.) photographer fotografieren to photograph fragen to ask Frau (f.) woman, wife Freifrau (f.) baroness **Freiherr** (*m*.) baron Freitag (m.) Friday fressen to eat (used for animals) sich **freuen** to be glad, pleased Freund (m.) friend Freundin (f.) girlfriend früh early Frühling (m.) spring Fuchs (m.) fox fühlen to feel



Führer (*m*.) leader fünf five fünfzehn fifteen fünfzig fifty für for **Fußball** (*m*.) soccer Fußballspieler (m.) soccer player ganz whole, entire Gast (m.) guest gebären to bear (a child) geben to give gefährlich dangerous gefallen to like, please gegen against gegenüber opposite gehen to go gehören to belong to Geige (f.) violin gelb yellow gelten to be valid, worth Gemüse (n.) vegetables Gemüsesuppe (f.) vegetable soup germanisch Germanic gern fondly Geschäftsfrau (f.) businesswoman Geschäftsmann (m.) businessman geschehen to happen **Geschenk** (*n*.) gift **Geschichte** (f.) history, story **Geschwister** (*pl*.) siblings gestern yesterday gesund healthy Getränk (n.) beverage gewinnen to win, gain Glas (n.) glass glauben to believe glücklich happy, lucky Gott (m.) God Graf (m.) count Gras (n.) grass

grau gray groß big **Großmutter** (f.) grandmother **Großvater** (*m*.) grandfather grün green grüssen to greet Gürtel (m.) belt gut good gute Nacht good night guten Abend good evening guten Morgen good morning guten Tag good day, hello **Gymnasium** (*n*.) prep school haben to have Hafen (m.) harbor Hafenrundfahrt (f.) harbor excursion halb half halten to hold Handschuh (m.) glove hängen to hang Hase (m.) hare Hauptbahnhof (m.) main railroad station **Hauptstadt** (f.) capital city Haus (n.) house Haustier (n.) pet **Heft** (*n*.) notebook heilig holy heiß hot heißen to be called, named helfen to help hell bright **Herbst** (*m*.) fall, autumn Herz (n.) heart **Herzog** (*m*.) duke heute today **heutig** today's (*adj*.) hier here **Himmel** (*m*.) sky **hinter** behind hoch high

430

höflich polite Hölle (f.) hell hören to hear Huhn (n.) chicken Hühnchen (n.) chicken hundert hundred hungrig hungry Hut (m.) hat **Igel** (*m*.) hedgehog ihr you, her, their Ihr your imitieren to imitate **immer** always immigrieren to immigrate imponieren to impress in in interessant interesting sich irren to be wrong **Italien** Italy Jacke (f.) jacket **Jagd** (f.) hunt Jahr (n.) year Jahreszeit (f.) season **Januar** (*m*.) January ieder each jemand someone **jener** that jetzt now Job (m.) job Juli (m.) July jung young Junge (m.) boy Juni (m.) June Jura (pl.) law Kaffee (*m*.) coffee Kaiser (m.) emperor kalt cold Kanada Canada Kaninchen (n.) rabbit Kanzler (m.) chancellor Kapitalist (m.) capitalist **Kartoffel** (*f*.) potato

Käse (*m*.) cheese Katze (f.) cat kaufen to buy Kaufhaus (n.) department store Kaufmann (m.) merchant **kein** none, not any kennen to know, be acquainted with Kind (n.) child **Kino** (*n*.) movie theater Kirche (f.) church Klavier (n.) piano **Kleider** (*pl*.) clothes klein little Klima (n.) climate klopfen to knock klug smart Kohl (m.) cabbage Köln Cologne komisch funny kommen to come **Kommunist** (*m*.) communist Konflikt (m.) conflict König (m.) king Königin (f.) queen Konstitution (f.) constitution **kontrollieren** to control Konzert (n.) concert Kopf oder Zahl heads or tails **kopieren** to copy Korn (n.) grain krank sick Kranke (m.) patient Krankenhaus (n.) hospital Krankenschwester (f.) nurse kratzen to scratch Kreide (f.) chalk **Krieg** (*m*.) war Küche (f.) kitchen Kuh (f.) cow kühl cool Kuli (m.) ballpoint pen



kurz short küssen to kiss **lachen** to laugh Laden (m.) store, shop Lampe (f.) lamp lang long langsam slow lassen to let laufen to run laut loud legen to lay Lehrer (m.) teacher leicht light, easy **leider** unfortunately lernen to learn lesen to read letzte last Leute (pl.) people Licht (*n*.) light lieben to love Lied (n.) song **liegen** to lie, recline link left **lügen** to lie (omit the truth) Mädchen (n.) girl Mai (m.) May Mais (m.) corn man one manifestieren to manifest Mantel (m.) coat Marktplatz (m.) market square marschieren to march März (m.) March Maurer (*m*.) bricklayer Mechaniker (*m*.) mechanic mehr more mein my meinen to have the opinion, mean Mensch (m.) person, human Metzger (m.) butcher Milch (f.) milk Milliarde (f.) billion

Million (*f*.) million **Mineralwasser** (*n*.) mineral water minus minus mit with mitgehen to go along/with mitnehmen to take along/with **mitteilen** to inform **Mittwoch** (*m*.) Wednesday Monat (m.) month Montag (*m*.) Monday morgen tomorrow Morgen (*m*.) morning Motorrad (n.) motorcycle müde tired München Munich Musik (f.) music Mutter (f.) mother nach after **nach Hause** home(ward) Nachbar (m.) neighbor nachdem afterward Nachtisch (m.) dessert nah near Nähe (f.) vicinity Name (*m*.) name **Nation** (*f*.) nation neben near, next to **Nelke** (*f*.) carnation **nennen** to name nett nice neu new neun nine neunzehn nineteen **neunzig** ninety nicht not nichts nothing nie never niemand no one Nilpferd (n.) hippo noch still Nordamerika North America

- 432

Norden north notieren to note, make a note of something November (m.) November **ob** whether **Obst** (*n*.) fruit **Obstkuchen** (*m*.) fruit pie oder or **Ofen** (*m*.) oven oft often ohne without Oktober (m.) October **Onkel** (*m*.) uncle organisieren to organize **Osten** east Österreich Austria Paket (n.) package Park (m.) park **Parlament** (*n*.) parliament **Partei** (*f*.) party (political) **Party** (f.) party Pass (m.) passport passen to fit passieren to happen **Pessimist** (*m*.) pessimist Pferd (n.) horse **Pflanze** (f.) plant pflanzen to plant **Pfleger** (*m*.) male nurse **Physiker** (*m*.) physicist Picknick (n.) picnic Pilot (m.) pilot **Pils** (*n*.) lager beer plus plus **Politiker** (*m*.) politician Polizei (f.) police **Position** (*f*.) position **Post** (f.) post office Poster (n.) poster **Postkarte** (f.) postcard Präsident (m.) president probieren to try, taste

Problem (*n*.) problem produzieren to produce **Professor** (*m*.) professor programmieren to program protestieren to protest **Pullover** (*m*.) sweater Rad fahren to go cycling **Radio** (*n*.) radio **Rasen** (*m*.) lawn rasieren to shave Rathaus (n.) city hall rauchen to smoke räumen to clear away recht right **Rechtsanwalt** (*m*.) lawyer reden to talk **Regen** (*m*.) rain Regenschirm (m.) umbrella **Regierung** (f.) government regnen to rain **Reich** (*n*.) empire **Reis** (*m*.) rice **Reise** (f.) trip reisen to travel reiten to ride reizen to annoy, irritate rennen to run **Republik** (*f*.) republic restaurieren to restore **Rindfleisch** (*n*.) beef **Roman** (*m*.) novel römisch Roman rosa pink Rose (f.) rose rot red ruhig quiet, calm rupfen to pluck russisch Russian sagen to say sammeln to gather, collect Samstag (m.) Saturday Sänger (m.) singer



Schach (n.) chess Schaf (n.) sheep Schaffner (m.) conductor (transportation) schicken to send **schieben** to push Schiff (n.) ship Schinken (*m*.) ham schlafen to sleep Schlange (f.) snake schlecht bad Schlüssel (m.) key Schmerz (m.) pain Schnee (*m*.) snow schneiden to cut schneien to snow schnell fast schon already schön pretty Schrank (m.) cupboard schreiben to write Schreibtisch (*m*.) desk schreien to shout Schriftsteller (*m*.) writer Schule (f.) school schützen to protect schwanger pregnant schwarz black Schweden Sweden Schwein (n.) pig schwer heavy, difficult Schwester (f.) sister schwimmen to swim schwören to swear sechs six sechzehn sixteen sechzig sixty sehen to see Sehenswürdigkeiten (pl.) sights sehr very sein his sein to be

seit since Sekretär (m.) secretary Sekt (m.) sparkling wine, German champagne senden to send **September** (*m*.) September setzen to set sich setzen to sit down sieben seven **siebzehn** seventeen siebzig seventy singen to sing sitzen to sit Ski laufen to go skiing Sofa (n.) sofa Sohn (m.) son **Sommer** (*m*.) summer **Sonnabend** (*m*.) Saturday **Sonntag** (*m*.) Sunday spät late spazieren to stroll **spielen** to play **Sportart** (*f*.) (form of) sport **Sportler** (*m*.) athlete sprechen to speak Sprudel (m.) sparkling water spülen to rinse Stadt (f.) city Stadtmauer (f.) city wall Stadtrundfahrt (f.) city excursion **Stadtzentrum** (*n*.) city center **Stamm** (*m*.) tribe stehen to stand **Stehlampe** (*f*.) floor lamp stehlen to steal stellen to put, place **stoßen** to kick, shove **Straße** (f.) street **Straßenbahn** (f.) streetcar studieren to study Stuhl (m.) chair

Stunde (*f*.) hour suchen to seek, look for Südamerika South America Süden south Sweatshirt (n.) sweatshirt Tag (m.) day **Tanne** (f.) fir, pine tree **Tante** (f.) aunt tanzen to dance **Tasche** (f.) pocket tausend thousand **Taxifahrer** (*m*.) taxi driver Tee (m.) tea **Telegramm** (*n*.) telegram **Teppich** (*m*.) carpet teuer expensive **Tiger** (*m*.) tiger Tisch (m.) table **Tischtennis** (*m*.) table tennis **Tochter** (*f*.) daughter Tod (m.) death **Tour** (f.) tour **Tourist** (*m*.) tourist tragen to wear **Trainer** (*m*.) trainer, coach treiben to drive; go in for; pursue; participate in **Treppe** (f.) stairs, staircase trinken to drink trotz inspite of **Tulpe** (f.) tulip tun to do **Tunnel** (*m*.) tunnel Tür (f.) door **über** over, above überschwemmen to flood **Uhr** (*f*.) clock; hour; watch um around umsteigen to transfer und and **Ungeheuer** (*n*.) monster Universität (f.) university

unser our unter under unterbrechen to interrupt unterrichten to teach, instruct Vase (f.) vase Vater (m.) father verderben to spoil, rot vergessen to forget verhaften to arrest verheiratet married verkaufen to sell **Verkehr** (*m*.) traffic sich verlieben to fall in love **verlieren** to lose versprechen to promise verstehen to understand **Verwandte** (*m*.) relative viel(e) much, many vier four **Viertel** (*n*.) quarter vierzehn fourteen vierzig forty Volk (n.) people, nation von from, of **vor** before, in front of vorstellen to introduce sich vorstellen to imagine wachsen to grow Wagen (m.) car wahnsinnig insane während during wahrscheinlich probably Wand (f.) wall wandern to hike, wander wann when warm warm warten to wait warum why was what waschen to wash Wasser (n.) water wegen because of



weglaufen to run away Wein (m.) wine weinen to cry weiß white weit far welcher which Weltkrieg (*m*.) world war wenig little, few weniger less; minus wenn whenever, if wer who werben to recruit werden to become, get; shall/will wessen whose Westen west Wetter (*n*.) weather wider against widerspiegeln to reflect wie how, as Wiedervereinigung (f.) reunification Winter (m.) winter Wirtin (f.) landlady wissen to know Wissenschaftler (m.) scientist wo where Woche (f.) week Wochenende (n.) weekend **woher** from where

wohin where to Wohnung (f.) apartment **Wohnzimmer** (*n*.) living room Wolf (*m*.) wolf Wort (n.) word Wörterbuch (n.) dictionary Zahnarzt (m.) dentist zehn ten **Zeit** (f.) time **Zeitung** (*f*.) newspaper zerstören to destroy **Zimmer** (*n*.) room Zirkus (m.) circus **Zoo** (*m*.) zoo zu to, too zu Fuß on foot zu Hause at home Zug (m.) train zumachen to close **Zunge** (f.) tongue zurückbleiben to stand back, remain behind zwanzig twenty zwei two zweite second **Zwillinge** (*pl*.) twins zwischen between zwölf twelve

436

0



ANSWER KEY

CHAPTER 1

QUIZ

1.	(fah-ren)	2. (shpee-len)	3. (koh-moo-	nist) 4. (frow)	5. (kry-deh)
6.	(boo ch)	7. (uh-line) 8	3. (shp ue -len)	9. (tahnt-zen)	10. (moo-tuh)

CHAPTER 2

Written Practice 1

Ich heiße Martin. / Mein Name ist Martin.
 Ich heiße Tina. / Mein Name ist Martin.
 Ich heiße Herr Schäfer. / Mein Name ist Herr Schäfer.
 Ich heiße Frau Kamps. / Mein Name ist Frau Kamps.
 Ich heiße Boris Becker. / Mein Name ist Boris Becker.
 Mein Name ist Boris Becker.
 Ich heiße Maria Schell. / Mein Name ist Maria Schell.
 Ich heiße Professor Bach. / Mein Name ist Professor Bach.
 Ich heiße Iris. / Mein Name ist Doktor Berg.
 Ich heiße Iris. / Mein Name ist Iris.

Written Practice 2

die Diplomatin
 die Studentin
 die Artistin
 die Kommunistin
 die Mechanikerin
 die Optimistin
 die Pilotin
 die Managerin

Written Practice 3

1. Wie heißen Sie? / Ich heiße Angela. 2. Wie heißen Sie? / Ich heiße Herr Bauer.

3. Wie heißen Sie? / Ich heiße Thomas.4. Wie heißen Sie? / Ich heiße Frau Kamps.5. Wie heißen Sie? / Ich heiße Gudrun Klein.



Written Practice 4

1. Wo ist das Kind? / Das Kind ist hier. 2. Wo ist mein Vater? / Mein Vater ist 3. Wo ist Erik? / Erik ist in Deutschland. 4. Wo ist Thomas? / Thomas dort. 5. Wo ist Iris? / Iris ist in München. ist da.

Written Practice 5

1. Guten Morgen, Onkel Peter. 2. Guten Abend, Herr Schneider. 3. Guten Tag, Frau Keller. 4. Gute Nacht, Martin.

Written Practice 6

1. Guten Tag, Helga. / Wie geht's? 2.	Guten Morgen, Thomas. / Wie geht's?
---------------------------------------	-------------------------------------

3. Guten Abend, Tanja. / Wie geht's? 4. Guten Tag, Herr Bach. / Wie geht's?

5. Guten Morgen, Rita. / Wie geht's? 6. Guten Abend, Frau Kamps. / Wie geht's?

OUIZ

1. die Lehrerin 3. Mein Name ist Gudrun. / Ich heiße 2. die Reporterin Gudrun. 4. Mein Name ist Felix. / Ich heiße Felix. 5. Wer ist das? / Das ist 6. Wo ist der Pilot? / Der Pilot ist in Polen. 7. Wo ist die Frau? / Die Tanja. Frau ist in Rom. 8. b 9. c 10. b

CHAPTER 3

Written Practice 1

1. Nein, Werner ist nicht in der Schweiz. 2. Nein, der Junge ist nicht mein 3. Nein, das Mädchen ist nicht meine Schwester. 4. Nein, die Bruder. Bibliothek ist nicht hier. 5. Nein, der Park ist nicht weit von hier.

Written Practice 2

1. Ist das ein Professor oder ein Lehrer? / Das ist ein Professor/Lehrer. 2. Ist das der Vater oder der Großvater? / Das ist der Vater/Großvater. 3. Ist das eine Lampe oder eine Vase? / Das ist eine Lampe/Vase. 4. Ist das Frau Bauer oder Frau Schäfer? / Das ist Frau Bauer/Frau Schäfer.

Written Practice 3

1. Wer ist das? 2. Wer ist das? 3. Was ist das? 4. Wer ist das?

5. Wo ist München?

Written Practice 4

3. Ist Ihre Tante hier? 1. Ist Ihre Schwester hier? 2. Ist Ihr Vater hier?

5. Ist Ihre Schule hier? 4. Ist Ihr Wagen hier?

Written Practice 5

Sample answers are given. 1. Ist das ein Museum oder eine Bibliothek? 2. Wo ist Ihr Vater? 3. Der Mann ist mein Onkel. 4. Was ist das? 5. Ist die Frau Ihre Mutter oder Ihre Tante? 6. Die Dame ist eine Lehrerin.



- 7. Mein Bruder ist in der Schweiz. 8. Der Park ist nicht weit von hier.
- 9. Der Herr heißt Professor Schmidt. 10. Ist das Ihre Tochter?

QUIZ

ein Auto / mein Auto / Ihr Auto
 eine Bibliothek / meine Bibliothek /
 Ihre Bibliothek
 ein Mädchen / mein Mädchen / Ihr Mädchen
 Ja, mein
 Professor ist in Deutschland. / Nein, mein Professor ist nicht in Deutschland.
 Ja, meine Freundin ist Österreicherin. / Nein, meine Freundin ist keine
 Österreicherin.
 Wo ist Ihr Onkel?
 Was ist das?
 d
 a

CHAPTER 4

Written Practice 1

1. bin 2. sind 3. bist 4. ist 5. seid 6. ist 7. ist 8. ist 9. ist 10. sind

Written Practice 2

1. Er ist hier. 2. Ist sie da? 3. Es ist weit von hier. 4. Wo ist es?

5. Sie sind zu Hause. 6. Wo ist sie? 7. sie 8. es 9. er 10. er

11. er 12. sie s. 13. es 14. es 15. sie pl.

Written Practice 3

Ist Ihr Vater jung? / Ist Ihr Vater krank? / Ist Ihr Vater gesund?
 Das Buch ist interessant. / Das Buch ist neu. / Das Buch ist schwarz.
 Wir sind klein. / Wir sind groß. / Wir sind krank.

Written Practice 4

neu / alt 2. krank / gesund 3. schlecht / gut 4. kurz / lang
 jung / alt 6. groß / klein 7. weiß / schwarz 8. gesund / krank
 lang / kurz 10. klein / groß

Written Practice 5

Wann ist das Examen?
 Wer ist in der Schweiz?
 Wann ist die Party?
 Warum sind Thomas und Helga in Bonn
 Warum ist Ihr Großvater zu
 Hause?
 Wer ist morgen in Deutschland?
 Wann sind wir in Leipzig?
 Wer ist gesund?
 Wann ist das Examen?
 Warum ist das Kind zu
 Hause?

Written Practice 6

 Tanja und Maria sind in Berlin, denn sie sind krank.
 Das Examen ist nächste Woche.
 Ich bin zu Hause, denn ich bin krank.
 Das Konzert ist am Montag.



Written Practice 7

1. Vier und/plus fünf ist neun. 2. Wie viel ist acht minus/weniger sechs?

3. Zehn minus/weniger drei ist sieben.

QUIZ

1. heißen / heiße 2. heißt / heißt 3. bin / seid 4. ist / bist 5. sie s. 6. es 7. er 8. b 9. b 10. d

CHAPTER 5

Written Practice 1

2. hat 1. haben 3. haben 4. habt 5. hat 6. hast 7. haben 8. haben 9. hat 10. hat

Written Practice 2

1. Hast du die CDs? / Hast du das Geld? / Hast du ein Heft? 2. Ich habe die Fahrkarten. / Ich habe den Fahrplan. / Ich habe das Brot.

Written Practice 3

1. Was hast du? 2. Was hast du? 3. Was habt ihr? 4. Was haben Sie?

5. Was hast du? 6. Was haben Sie?

Written Practice 4

1. Doktor Keller, ist das Ihr Schreibtisch? 2. Tanja, ist das dein Schreibtisch? 4. Albert und Tina, ist das euer 3. Tante Gerda, ist das dein Schreibtisch? 5. Frau Schäfer, ist das Ihr Schreibtisch? Schreibtisch?

Written Practice 5

1. dein / euer / Ihr 2. deine / eure / Ihre 3. dein / euer / Ihr 4. deine / eure / Ihre 5. dein / euer / Ihr

Written Practice 6

2. Wie viele CDs habt 1. Wie viel Milch habt ihr? / Wir haben viel Milch. ihr? / Wir haben viele CDs. 3. Wie viel Geld habt ihr? / Wir haben viel Geld. 4. Wie viele Fahrkarten habt ihr? / Wir haben viele Fahrkarten. 5. Wie viele Schlüssel habt ihr? / Wir haben viele Schlüssel.

Written Practice 7

1. Wer hat mein Geld? / Wer hat viel Geld? / Wer hat kein Geld? 2. Martin hat eure Schlüssel. / Martin hat viele Schlüssel. / Martin hat keine Schlüssel.

3. Wo ist deine Freundin? / Wo is Ihre Freundin? / Wo ist eure Freundin?

Written Practice 8

- 2. Nein, Frau Keller hat keine Schlüssel. 1. Nein, wir haben kein Brot.
- 4. Nein, das Kind hat keine Milch. 3. Nein, ich habe kein Geld. 5. Nein,

meine Schwester hat keine Bluse. 6. Nein, wir haben keine Zimmer. 8. Nein, mein Vater hat kein Bier. 7. Nein, Robert hat keine CDs.



Written Practice 9

Wo ist das Sofa? / Wo sind der Stuhl und der Schreibtisch?
 Die Zimmer haben kein Fenster.
 Der Tisch ist sehr klein.

QUIZ

haben / habe
 hat / hast
 deine / eure / Ihre / keine / sing.
 dein / eure / Ihre / keine / plur.
 Nein, ich habe
 kein Sofa.
 Nein, Herr Bauer hat keine Tochter.
 c
 d
 a

PART ONE TEST

2. (hye-sen) 3. (eer zite) 1. (flook-tsoik) 4. (mine-eh taw*ch*-tuh) 7. heißen 5. (frow shay-fuh) 6. heißt 8. heiße 9. heißt 10. heißt 11. Was ist das? 12. Wo ist Onkel Peter? 13. Wer hat kein Geld? 14. Warum ist sie zu Hause? 15. Wann ist das Examen? 16. Wer ist sehr 18. Was hat Robert? 19. Wann ist das 17. Wo ist deine Freundin? jung? 20. Wo sind Tina und Marianne? 21. ein / Ihr / kein Konzert? 22. eine /23. ein / Ihr / kein Ihre / keine 24. ein / Ihr / kein 25. eine / Ihre / keine 26. Nein, das ist nicht meine Schwester. 27. Nein, das Fenster ist nicht groß. 28. Nein, meine Tante ist nicht in Berlin. 29. er 30. sie *pl*. 31. sie *s*. 34. Ist das Haus klein oder groß? 32. es 33. sie *pl*. 35. Ist das Auto neu 37. Nein, wir haben keine oder alt? 36. Nein, Erik hat kein Geld. Fahrkarten. 38. Nein, ich habe kein Brot. 39. b 40 c 41 d 42. b 43. b 44. a 45. a 46. d 47. a 48. c 49. b 50. a

CHAPTER 6

Written Practice 1

1. Deine Tochter wird Lehrerin. / Meine Schwester wird auch Lehrerin.

Erik wird Zahnarzt. / Sie werden auch Zahnarzt.
 Die Kinder werden Fußballspieler. / Er wird auch Fußballspieler.

Written Practice 2

1. d 2. a 3. k 4. f 5. h 6. j 7. g 8. e 9. c 10. i Written Practice 3

1. Es wird wieder kalt. 2. Es wird wieder kühl. 3. Es wird wieder hell.

4. Es wird wieder dunkel. 5. Es wird wieder heiß.

Written Practice 4

horen: ich höre / du hörst / er hört / wir hören / ihr hört / sie hören / Tina hört; **suchen:** ich suche / du suchst / er sucht / wir suchen / ihr sucht / sie suchen / Tina



sucht; **fragen:** ich frage / du fragst / er fragt / wir fragen / ihr fragt / sie fragen / Tina fragt

Written Practice 5

Fährst du mit dem Bus oder mit dem Zug?
 Fährt sie mit dem Bus oder mit dem Zug?
 Fährt herr Weber mit dem Bus oder mit dem Zug?
 Fahren Sie mit dem Zug?
 Fahren sie mit dem Bus oder mit dem Zug?
 Fahren sie mit dem Bus oder mit dem Zug?
 Fahren die Kinder mit dem Bus oder mit dem Zug?

Written Practice 6

Ja, Herr Mann schreibt ein Buch.
 Ja, wir hören die Musik.
 Ja, ich trage einen Hut.
 Ja, wir sind in Österreich. / Nein, wir sind nicht in Österreich.
 Ja, ich fahre mit dem Bus. / Nein, ich fahre nicht mit dem Bus.
 Ja, Onkel Peter schläft im Park. / Nein, Onkel Peter schläft nicht im Park.
 Ja, die Kinder fallen ins Bett. / Nein, die Kinder fallen nicht ins Bett.
 Ja, wir kommen nach Hause. / Nein, wir kommen nicht nach Hause.

Written Practice 7

Die Kinder sind dreizehn Jahre alt.
 Das Museum ist fünfzehn Jahre alt.
 Du bist zwanzig Jahre alt.

QUIZ

1. werden: ich werde / du wirst / er wird / wir werden / ihr werdet / Sie werden / suchen: ich suche / du suchst / er sucht / wir suchen / ihr die Kinder werden: spielen: ich spiele / du spielst / sucht / Sie suchen / die Kinder suchen; er spielt / wir spielen / ihr spielt / Sie spielen / die Kinder spielen 2. Mein Bruder wird Arzt. / Du wirst auch Arzt. 3. Sie werden Krankenschwester. / Ich 4. **fahren:** ich fahre / du fährst / er fährt / ihr werde auch Krankenschwester. fahrt / die Kinder fahren; schlafen: ich schlafe / du schläfst / er schläft / ihr schlaft / die Kinder schlafen; tragen: ich trage / du trägst / er trägt / ihr tragt / 5. Ja, ich trage eine Bluse. / Nein, ich trage keine Bluse. die Kinder tragen 6. Ja, ich kaufe die Fahrkarten. / Nein, ich kaufe keine Fahrkarten. 7. Wie alt ist Iris? / Iris ist zwölf Jahre alt. 8. Wie alt ist dein Sohn? / Mein Sohn ist neunzehn Jahre alt. 9. c 10. c

CHAPTER 7

Written Practice 1

sprechen: ich spreche / du sprichst / er spricht / wir sprechen / ihr sprecht / sie
sprechen; sehen: ich sehe / du siehst / er sieht / wir sehen / ihr seht / sie sehen



Written Practice 2

1. Er besucht meine Freundin. / Er erwartet meine Freundin. / Er versteht meine Freundin. / Er findet meine Freundin. 2. Eric sieht die Schlüssel. / Eric sucht die Schlüssel. / Eric stiehlt die Schlüssel. / Eric verkauft die Schlüssel.

Written Practice 3

1. kleine 2. weiße 3. dunkel 4. jung 5. neue 6. graue 7. deutsche

Written Practice 4

2. e 1. c 3. h 4. j 5.1 6. g 7. f 8. k 9. d 10. b

Written Practice 5

Sample answers are given. 1. Meine Mutter liest eine Zeitung. 2. Die Kinder spielen im Park. 3. Der alte Mann spricht Englisch und Deutsch. 4. Ich habe kein Geld. Ich kann es nicht kaufen. 5. Der Dieb stiehlt meine Tasche. 6. Ist der Kaffee heiß oder kalt? 7. Es ist dunkel. Wo ist die Lampe? 8. Siehst du die Bibliothek? 9. Guten Abend, Frau Doktor. 10. Der braune Hut ist sehr alt. 11. Ist euer Vater wieder gesund? 12. Ist der neue Wagen braun oder rot? 13. Ich finde meine Schlüssel. 14. Martin bestellt ein Butterbrot und ein Glas Milch. 15. Die Schlüssel gehören Tina.

Written Practice 6

1. Wer besucht eine Freundin in Berlin? 2. Wohin fährt dein/Ihr Vater? 3. Was finden die Kinder? 4. Warum trägt sie ein Sweatshirt? 5. Wie alt ist deine Tochter? 6. Wann gehst du in die Stadt? 7. Wo spielen zwei Jungen 8. Wie viele Schlüssel hat der Professor? 9. Wohin fährt er mit dem Tennis? 11. Wer wartet im Park? **Bus**? 10. Was liest Karin? 12. Wie viel Geld 13. Was versteht Sonja? 14. Warum liest du das Buch? hat Erik? 15. Was trägt Onkel Heinz?

QUIZ

1. **reisen:** ich reise / du reist / er reist / wir reisen / ihr reist / sie reisen: sehen: ich sehe / du siehst / er sieht / wir sehen / ihr seht / sie sehen; **sprechen:** ich spreche / du sprichst / er spricht / wir sprechen / ihr sprecht / sie sprechen: verstehen: ich verstehe / du verstehst / er versteht / wir verstehen / 2. Andrea sucht eine neue Bluse. / Andrea verkauft ihr versteht / sie verstehen eine neue Bluse. / Andrea findet eine neue Bluse. / Andrea sieht eine neue Bluse. 3. Verstehst du das Buch? / Liest du das Buch? / Findest du das Buch? / Stiehlst du das Buch? Sample answers are given for 4-6: 4. Die Kinder kaufen Eis. 5. Ich reise nach Leipzig. 6. Denn es ist sehr kalt. 7. c 8. a 9. d 10. a



CHAPTER 8

Written Practice 1

Warum f\u00e4hrt man mit der Stra\u00dfenbahn?
 Wie kommt man vom Rathaus zum Bahnhof?
 Wei\u00df man, wohin Gudrun reist?
 Hier spricht man Deutsch.

Written Practice 2

kommen: ich komme / wir kommen / du kommst / ihr kommt / er kommt / sie kommen / man kommt / dieser Herr kommt / die Kinder kommen / diese Dame kommt

Written Practice 3

 Herr Braun/Er kommt aus London.
 Der Amerikaner/Er kommt aus New York.
 Die Österreicherin/Sie kommt aus Wien.
 Frau Benz/Sie kommt aus Deutschland.
 Diese Dame/Sie kommt aus Italien.

Written Practice 4

 Morgen reisen die Touristen nach Italien.
 Im Park sehen wir viele Kinder.
 Im Restaurant bestelle ich ein Glas Bier.
 Vom Rathaus zur Schule fahren sie mit dem Auto.
 Heute fliegt mein Vater nach Australien.

Written Practice 5

 Meine Eltern wohnen jetzt in Freiburg.
 Lebt Ihre Großmutter noch?
 Wir kennen den Mann nicht. Wie heißt er?
 Er fährt mit dem Zug nach Rom.
 Herr Benz wohnt in der Schillerstraße.
 Wohin fährst/gehst du?
 Wissen Sie, wo Frau Schneider wohnt?
 Ich gehe zum Rathaus. Es ist nicht weit von hier.
 Warum geht ihr zu Fuß?
 Kennen Sie meine Eltern nicht?

Written Practice 6

Wir fotografieren das Rathaus.
 Martin verliert das Geld.
 Ich studiere Deutsch und Russisch.
 Die Kinder probieren den Pudding.
 Diese Leute spazieren im Park.

Written Practice 7

ankommen: ich komme an / du kommst an / er kommt an / wir kommen an / ihr kommt an / sie kommen an; **einsteigen:** ich steige ein / du steigst ein / er steigt ein/ wir steigen ein / ihr steigt ein / sie steigen ein; **vorstellen:** ich stelle vor / du stellst vor / er stellt vor / wir stellen vor / ihr stellt vor / sie stellen vor

Written Practice 8

 Kennen Sie meinen Onkel? / Kennen Sie diese Dame? / Kennen Sie den Professor? / Kennen Sie das M\u00e4dchen?
 Dieser Mann kauft einen Wagen. / Dieser Mann kauft mein Haus. / Dieser Mann kauft Ihre CDs. / Dieser Mann kauft den Teppich.



Written Practice 9

 Wer verkauft meinen Wagen? / Wer verkauft einen Hut? / Wer verkauft die Fahrkarten? / Wer verkauft das Auto? / Wer verkauft es?
 Kennt ihr meinen Eltern? / Kennt ihr den Lehrer? / Kennt ihr die Leute? / Kennt ihr meinen Freund? / Kennt ihr ihn?

QUIZ

Wo spielen die Kinder?
 Woher kommt dein Onkel?
 Wohin fahren die Touristen morgen?
 Meine Eltern fotografieren die Kinder. / Meine Eltern fotografieren diesen Mann. / Meine Eltern fotografieren Ihren Bruder. / Meine Eltern fotografieren diese Frau. / Meine Eltern fotografieren uns.
 meinen Vater / mich / dich / Ihren Zahnarzt / ihn / sie / keine Schule / uns / euch / diese Leute
 b 7. a 8. c 9. a 10. d

CHAPTER 9

Written Practice 1

Ich finde seine Kleider.
 Ich kenne ihre Freundin.
 Wir kaufen euren Wagen.
 Ich sehe mein Kind.
 Er nimmt deine Milch.
 Ihre Eltern wohnen in Leipzig.
 Unser Chef weiß nichts.

Written Practice 2

 Ich besuche Ihre Eltern in München. / Ich besuche eure Eltern in München. / Ich besuche unsere Eltern in München.
 Wer findet meinen Bleistift? / Wer findet seinen Bleistift? / Wer findet unseren Bleistift?

Written Practice 3

fragen: ich fragte / du fragtest / er fragte / wir fragten / ihr fragtet / sie fragten / wer fragte; **gehören:** ich gehörte / du gehörtest / er gehörte / wir gehörten / ihr gehörtet / sie gehörten / wer gehörte; **vorstellen:** ich stellte vor / du stelltest vor / er stellte vor / wir stellten vor / ihr stelltet vor / sie stellten vor / wer stellte vor / wer stellte

Written Practice 4

1. **fahren:** ich fuhr / du fuhrst / er fuhr / wir fuhren / ihr fuhrt / sie fuhren / dieser Mann fuhr; **kommen:** ich kam / du kamst / er kam / wir kamen / ihr kamt / sie kamen / dieser Mann kam; **fliegen:** ich flog / du flogst / er flog / wir flogen / ihr flogt / sie flogen / dieser Mann flog

Written Practice 5

essen: aß; lesen: las; sagen: sagte; sprechen: sprach; bleiben: blieb; heißen: hieß; haben: hatte; gehen: ging; sein: war; warten: wartete; arbeiten: arbeitete; werden: wurde; finden: fand; wissen: wusste; verstehen: verstand; ankommen: kam an



Written Practice 6

1. Ich kam mit dem Bus. 2. Es wurde heute sehr kalt. 3. Warum aßt ihr im 4. Meine Tochter studierte an einer Universität in Amerika. Wohnzimmer? 5. Wo stiegen wir um? 6. Die Männer zerstörten das alte Haus. 7. Wen 9. Ich sahst du im Wohnzimmer? 8. Der Chef diskutierte die Probleme. war immer krank 10. Wusstest du, wer die Bücher verkaufte?

Written Practice 7

1. Ich fand eine neue Lampe für dich. / Ich fand eine neue Lampe für meinen Freund. / Ich fand eine neue Lampe für sie. / Ich fand eine neue Lampe für Ihren 2. Diese Frau hatte nichts gegen mich. / Diese Frau hatte nichts gegen Chef. uns. / Diese Frau hatte nichts gegen Ihre Chefin. / Diese Frau hatte nichts gegen 3. Robert kam ohne das Geld. / Robert kam ohne ihn. / Robert kam Sie. ohne sie. / Robert kam ohne seinen Vater. 4. Er ging ohne seinen Freund zum Park. / Er ging ohne dich zum Park. / Er ging ohne uns zum Park. / Er ging ohne ihren Onkel zum Park. / Er ging ohne euch zum Park. / Er ging ohne seine Kinder 5. Die Amerikaner fuhren bis Hamburg. / Die Amerikaner fuhren zum Park. bis München. / Die Amerikaner fuhren bis Polen. / Die Amerikaner fuhren bis gestern Abend. / Die Amerikaner fuhren bis elf Uhr.

Written Practice 8

3. die Väter 1. die Bücher 2. die Arme 4. die Schwestern 5. die Böden 6. die Rathäuser 7. die Himmel 8. die Ärztinnen 9. die 10. die Tanten 11. die Brüder 12. die Hefte Kleider 13. die Zeitungen 14. die Tische 15. die Teppiche 16. die Lampen **OUIZ**

1. Ich habe unsere Fahrkarten. 2. Gudrun las meine Zeitung. 3. Erik besuchte seinen Freund. 4. Herr Schmidt verkaufte meinen Wagen. / Herr Schmidt verkaufte deinen Wagen. / Herr Schmidt verkaufte ihren Wagen. / Herr Schmidt verkaufte euren Wagen. / Herr Schmidt verkaufte unseren Wagen. 5. bestellen: ich bestellte / du bestelltest / er bestellte / wir bestellten / ihr bestelltet / sie bestellten / die Leute bestellten; **ausgeben:** ich gab aus / du gabst aus / er gab aus / wir gaben aus / ihr gabt aus / sie gaben aus / die Leute gaben aus: sein: ich war / du warst / er war / wir waren / ihr wart / sie waren / 7. Verstandest du. was er die Leute waren 6. Wer machte die Tür auf? 8. Die Touristen hatten ein Geschenk für mich. / Die Touristen hatten sagte? ein Geschenk für ihn. / Die Touristen hatten ein Geschenk für meine Tante. / Die Touristen hatten ein Geschenk für deinen Sohn. / Die Touristen hatten ein Geschenk für sie. / Die Touristen hatten ein Geschenk für ihre Eltern. 9. b 10. a



CHAPTER 10

Written Practice 1

denken: ich denke / du denkst / er denkt; anfangen: ich fange an / du fängst brechen: du brichst / **helfen:** ich helfe / du hilfst / er hilft; an / er fängt an: er bricht / wir brechen: fallen: du fällst / er fällt / wir fallen; vergessen: du fallen: ich fiel / er fiel / wir fielen; vergisst / er vergisst / wir vergessen; **bringen:** ich brachte / er brachte / wir brachten; stehen: ich stand / er stand / wir standen: **rennen:** ich rannte / du ranntest / ihr ranntet: **anrufen:** ich rief an / du riefst an / ihr rieft an; schneiden: ich schnitt / du schnittest / ihr schnittet

Written Practice 2

der Metzger: ihrem Metzger / meinem Metzger / diesem Metzger; die Wohnung: ihrer Wohnung / meiner Wohnung / dieser Wohnung; das Land: ihrem Land / meinem Land / diesem Land; die Bücher: ihren Büchern / meinen Büchern / diesen Büchern; die Uhr: ihrer Uhr / meiner Uhr / dieser Uhr

Written Practice 3

 Der Metzger gab mir ein Geschenk. / Der Metzger gab dir ein Geschenk. / Der Metzger gab ihnen ein Geschenk. / Der Metzger gab meinem Sohn ein Geschenk. / Der Metzger gab meinen Söhnen ein Geschenk. / Der Metzger gab der Ausländerin ein Geschenk.
 Wer schreibt ihr einen Brief? / Wer schreibt uns einen Brief? / Wer schreibt Ihnen einen Brief? / Wer schreibt euch einen Brief? / Wer schreibt der Polizei einen Brief? / Wer schreibt Ihren Kindern einen Brief?
 Was sendet er uns? / Was sendet er ihnen? / Was sendet er euch? / Was sendet er Ihnen? / Was sendet er mir?

Written Practice 4

 Robert schrieb ihr einen Brief. / Robert schrieb ihn ihr.
 Ich kaufte ihm ein Auto. / Ich kaufte es ihm.
 Senden Sie ihnen neue Bücher? / Senden Sie sie ihnen?
 Gudrun brachte ihr ein Heft. / Gudrun brachte es ihr.
 Wir verkauften ihnen die Kleider. / Wir verkauften sie ihnen.

Written Practice 5

1. halb 2. fünfunddreißig 3. eins 4. Viertel 5. zwölf

6. fünfundvierzig 7. vor / vier

Written Practice 6

 Er besuchte uns am ersten März. / Er besuchte uns am dritten März. / Er besuchte uns am neunten März. / Er besuchte uns am fünfzehnten März. / Er besuchte uns am siebenundzwanzigsten März.
 Ihr Sohn ist am dreißigsten Juli geboren. / Ihr Sohn ist am einunddreißigsten Juli geboren. / Ihr Sohn ist am zweiten Juli geboren. / Ihr Sohn ist am siebten Juli geboren. / Ihr Sohn ist am zwölften Juli geboren.



Written Practice 7

1. Ich spiele gern Schach. 2. Ich wandere gern. 3. Ich schwimme gern. 4. Ich spiele gern Golf. 5. Ich fahre gern Rad. 6. Ich laufe gern Ski. 7. Ich lese gern.

OUIZ

1. **laufen:** ich laufe / du läufst / er läuft; **fressen:** ich fresse / du frisst / er frisst: **geben:** ich gebe / du gibst / er gibt; **denken:** ich dachte / du **anfangen:** ich fing an / du fingst an / er fing an; dachtest / er dachte; **helfen:** ich half / du halfst / er half 2. das Fenster: keinem Fenster / Ihrem Fenster / **dies**em Fenster: die Kinder: keinen Kindern / Ihren Kindern / **die Treppe:** keiner Treppe / **Ihr**er Treppe / **dies**er Treppe; diesen Kindern; **der Besuch:** keinem Besuch / Ihrem Besuch / diesem Besuch: die Leute: keinen Leuten / Ihren Leuten / diesen Leuten 3. Sie geben mir drei Fahrkarten. / Sie geben dir drei Fahrkarten. / Sie geben ihm drei Fahrkarten. / Sie geben ihr drei Fahrkarten. / Sie geben euch drei Fahrkarten. 4. Iris schrieb ihm einen Brief. Iris schrieb ihn ihm. / Sie gaben ihnen neue Kulis. Sie gaben sie 5. Es ist halb eins. 6. Es ist neun Uhr fünfundvierzig. ihnen. 7. Es ist Viertel nach eins. 8. Ich bin am ersten Februar geboren. / Ich bin am dritten Februar geboren. / Ich bin am siebten Februar geboren. / Ich bin am sechzehnten Februar geboren. / Ich bin am achtundzwanzigsten Februar geboren. 9. a 10. d

PART TWO TEST

1. werden: werde / wirst / wird / werden 2. anfangen: fange an / fängst an / 4. **fahren:** fahre / 3. **sehen:** sehe / siehst / sieht / sehen fängt an / fangen an fährst / fährt / fahrt 5. **stehlen:** stehle / stiehlst / stiehlt / stehlt 6. **mitgehen:** gehe mit / gehst mit / geht mit / geht mit 7. fahren: fuhr / fuhrst / fuhr / fuhren 8. **besuchen:** besuchte / besuchtest / besuchte / besuchten 9. **helfen:** half / halfst / half / halfen 10. gehen: ging / gingst / gingen / gingt 11. **sein:** war / warst / waren / wart 12. haben: hatte / hattest / hatten / hattet 13. Wen besuchte Erik in Berlin? 14. Wohin fahren Ihre/deine Eltern? 15. Was fand sie? 16. Wann gehst du nach Hause? 17. Wem gab Tina einen 18. Wohin fährt er mit dem Bus? 19. Was liest Karin? 20. Wo Kuli? warten die Kinder? 21. kenne 22. fahren 24. Wissen 23. gehst 25. Kennen 26. Seine Freunde fotografieren die Kinder. / Seine Freunde fotografieren diesen Mann. / Seine Freunde fotografieren uns. 27. Wer verkauft einen Hut? / Wer verkauft das Auto? / Wer verkauft es? 28. Kennen Sie meine Eltern? / Kennen Sie den Lehrer? / Kennen Sie ihn? 29. meine Mutter / meiner 30. den Zahnarzt / dem Zahnarzt 31. die Kinder / den Kindern Mutter



32. sein Heft / seinem Heft 33. diese Bücher / diesen Büchern 34. Wer machte das Fenster auf? 35. Sie flogen nach Asien. 36. Verstandest du, was sie fragte? 37. Sie gab mir drei Zeitungen. / Sie gab dir drei Zeitungen. / Sie gab ihm drei Zeitungen. / Sie gab ihr drei Zeitungen. 38. Was sandten sie uns? / Was sandten sie euch? / Was sandten sie Ihnen? / Was sandten sie ihnen? 39. Gibst du ihm eine Zeitung? / Gibst du sie ihm? 40. Thomas sandte ihnen 41. Ich kaufte ihr eine Blume. / Ich einen Brief. / Thomas sandte ihn ihnen. kaufte sie ihr. 42. Das Kind ist am ersten März geboren. / Das Kind ist am dritten März geboren. / Das Kind ist am siebten März geboren. / Das Kind ist am neunten März geboren. / Das Kind ist am siebenundzwanzigsten März geboren. / Das Kind ist am dreißigsten März geboren. 43. c 44. a 45. b 46. a 47. d 48. c 49. a 50. d

CHAPTER 11

Written Practice 1

lachen: ich habe gelacht / du hast gelacht / er hat gelacht / wir haben gelacht / ihr habt gelacht / sie haben gelacht; versuchen: ich habe versucht / du hast versucht / er hat versucht / wir haben versucht / ihr habt versucht / sie haben versucht; vorstellen: ich habe vorgestellt / du hast vorgestellt / er hat vorgestellt / wir haben vorgestellt / ihr habt vorgestellt / sie haben vorgestellt

Written Practice 2

sprechen: ich habe gesprochen / du hast gesprochen / er hat gesprochen / wir haben gesprochen / ihr habt gesprochen / sie haben gesprochen; versprechen: ich habe versprochen / du hast versprochen / er hat versprochen / wir haben versprochen / ihr habt versprochen / sie haben versprochen; aussprechen: ich habe ausgesprochen / du hast ausgesprochen / er hat ausgesprochen / wir haben ausgesprochen / ihr habt ausgesprochen / sie haben ausgesprochen; wissen: ich habe gewusst / du hast gewusst / er hat gewusst / wir haben gewusst / ihr habt gewusst / sie haben gewusst; beschreiben: ich habe beschrieben / du hast beschrieben / er hat beschrieben / wir haben beschrieben / du hast beschrieben / er hat ausgesehen / wir haben ausgesehen / du hast ausgesehen / er hat ausgesehen / wir haben beschrieben / du hast ausgesehen / er hat ausgesehen / wir haben ausgesehen / du hast ausgesehen / er hat ausgesehen / wir haben ausgesehen / du hast ausgesehen / er hat ausgesehen / wir haben ausgesehen / du hast ausgesehen / er hat ausgesehen / wir haben ausgesehen / du hast ausgesehen / er hat ausgesehen / wir haben ausgesehen / ihr habt ausgesehen / sie haben ausgesehen

Written Practice 3

 Was hast du gesagt?
 Wir haben Deutsch gelernt.
 Die Kinder haben gern im Park gespielt.
 Haben Sie meinen Sohn gesehen?
 Wir haben drei Briefe von ihnen erhalten.
 Robert hat in der Hauptstadt gewohnt.
 Habt ihr die schöne Musik gehört?
 Die Männer haben das alte Haus zerstört.
 Ich habe euch ein kleines Paket gesandt.
 Wer hat die Musik



arrangiert? 11. Er hat es versprochen. 12.13. Gudrun hat mein Fahrrad genommen. 1415. Niemand hat dich verstanden.

12. Was hast du gelesen?

14. Was hat der Dieb gestohlen?

Written Practice 4

 Der Ausländer hat mit den Kindern gesprochen. / Der Ausländer hat mit meiner Tante gesprochen. / Der Ausländer hat mit dem König gesprochen. / Der Ausländer hat mit mir gesprochen. / Der Ausländer hat mit uns gesprochen. / Der Ausländer hat mit ihnen gesprochen.
 Gudrun wohnt seit April bei meiner Schwester. / Gudrun wohnt seit April bei einem Freund. / Gudrun wohnt seit April bei ihm. / Gudrun wohnt seit April bei ihr. / Gudrun wohnt seit April bei mir.
 Sie bekommt einen Brief von ihren Eltern. / Sie bekommt einen Brief von einem Ausländer. / Sie bekommt einen Brief von deinem Bruder. / Sie bekommt einen Brief von dir. / Sie bekommt einen Brief von euch.

Written Practice 5

 Die Hauptstadt Frankreichs ist Paris.
 Die Hauptstadt Italiens ist Rom.
 Die Hauptstadt Russlands ist Moskau.
 Die Hauptstadt Norwegens ist Oslo.
 Die Hauptstadt Polens ist Warschau.
 Die Hauptstadt Spaniens ist Madrid.
 Die Hauptstadt Tschechiens ist Prag.
 Die Hauptstadt Griechenlands ist Athen.
 Die Hauptstadt Japans ist Tokio.
 Die Hauptstadt Österreichs ist Wien.

QUIZ

1. dienen: ich habe gedient / du hast gedient / er hat gedient / wir haben gedient / ihr habt gedient / sie haben gedient; verkaufen: ich habe verkauft / du hast verkauft / er hat verkauft / wir haben verkauft / ihr habt verkauft / sie haben vorstellen: ich habe vorgestellt / du hast vorgestellt / er hat verkauft: vorgestellt / wir haben vorgestellt / ihr habt vorgestellt / sie haben vorgestellt 2. sagen: gesagt; trinken: getrunken; imponieren: imponiert; erkennen: erkannt; gehören: gehört; aussehen: ausgesehen; schreiben: geschrieben; helfen: geholfen; essen: gegessen; glauben: geglaubt; tun: getan; stehlen: gestohlen; lesen: gelesen; besitzen: besessen 3. finden: ich finde / ich fand / ich habe ausgeben: du gibst aus / gefunden; du findest / du fandest / du hast gefunden; du gabst aus / du hast ausgegeben; er gibt aus / er gab aus / er hat ausgegeben 4. Warum glaubt er seinem Bruder nicht? / Warum glaubt er dieser Dame nicht? / Warum glaubt er den Männern nicht? / Warum glaubt er mir nicht? / Warum glaubt er uns nicht? 5. Ich habe gestern mit deiner Kusine gesprochen. / Ich habe gestern mit dem König gesprochen. / Ich habe gestern mit ihm gesprochen. / Ich habe gestern mit ihr gesprochen. / Ich habe gestern mit ihnen gesprochen. 7. d 8. b 9. a 6. b 10. a



CHAPTER 12

Written Practice 1

spazieren: ich bin spaziert / du bist spaziert / er ist spaziert / wir sind spaziert /
ihr seid spaziert / sie sind spaziert; kommen: ich bin gekommen / du bist
gekommen / er ist gekommen / wir sind gekommen / ihr seid gekommen / sie sind
gekommen; umsteigen: ich bin umgestiegen / du bist umgestiegen / er ist
umgestiegen / wir sind umgestiegen / ihr seid umgestiegen / sie sind umgestiegen;
bleiben: ich bin geblieben / du bist geblieben / er ist geblieben / wir sind
geblieben / ihr seid geblieben / sie sind geblieben; sterben: ich bin gestorben /
du bist gestorben / er ist gestorben / wir sind gestorben / ihr seid gestorben / sie
sind gestorben; folgen: ich bin gefolgt / du bist gefolgt / er ist gefolgt / wir sind
gefolgt / ihr seid gefolgt / sie sind gefolgt

Written Practice 2

 Ich bin sehr müde gewesen.
 Ist deine Schwester wieder gesund geworden?
 Der Zug ist um elf Uhr zehn angekommen.
 Die Kinder sind in der Stadt geblieben.
 Die Touristen sind zum Rathaus gegangen.
 Meine Eltern sind im Park spazieren gegangen.
 Wir haben Hunger gehabt.
 Wohin bist du gefahren?
 Die Jungen sind zum Marktplatz gelaufen.
 Sie haben kein Geld gehabt.

Written Practice 3

 Wir haben eine Stunde auf ihn gewartet. / Wir haben eine Stunde auf dich gewartet. / Wir haben eine Stunde auf diesen Ausländer gewartet. / Wir haben eine Stunde auf unsere Wirtin gewartet. / Wir haben eine Stunde auf die Diplomaten gewartet. / Wir haben eine Stunde auf euch gewartet.
 Ich denke niemals an diese Probleme. / Ich denke niemals an meine Arbeit. / Ich denke niemals an unseren König. / Ich denke niemals an sie. / Ich denke niemals an Sie. / Ich denke niemals an sie.

Written Practice 4

 unterbrechen: ich unterbreche / ich unterbrach / ich habe unterbrochen; du unterbrichst / du unterbrachst / du hast unterbrochen; ihr unterbrecht / ihr unterbracht / ihr habt unterbrochen
 widerspiegeln: er spiegelt wider / er spiegelte wider / er hat widergespiegelt; wir spiegeln wider / wir spiegelten wider / wir haben widergespiegelt; du spiegelst wider / du spiegeltest wider / du hast widergespiegelt

Written Practice 5

 Sie wissen nicht, dass es wieder sehr kalt geworden ist. / Sie wissen nicht, dass Onkel Peter vor zwei Tagen gestorben ist.
 Niemand fragt, ob sie noch in Freiburg wohnen. / Niemand fragt, ob wir ihnen glauben.
 Sie hat ihre Tasche verloren, während sie in Schweden gewesen ist. / Sie hat ihre Tasche verloren, während sie mit den Kindern gespielt hat.
 Die Königin fragt, ob 6 452

der König noch in Frankreich ist. / Die Königin fragt, ob ihre Kinder schon nach Italien gereist sind. / Die Königin fragt, ob die alte Frau Hunger gehabt hat. / Die Königin fragt, ob der Wissenschaftler den Leuten geholfen hat.

QUIZ

1. gehen: ich bin gegangen / du bist gegangen / er ist gegangen / wir sind marschieren: ich bin marschiert / du bist marschiert / er ist gegangen; marschiert / wir sind marschiert: umsteigen: ich bin umgestiegen / du bist umgestiegen / er ist umgestiegen / wir sind umgestiegen; ankommen: ich bin angekommen / du bist angekommen / ihr seid angekommen / sie sind reisen: ich bin gereist / du bist gereist / ihr seid gereist / sie sind angekommen: folgen: ich bin gefolgt / du bist gefolgt / ihr seid gefolgt / sie sind gereist; 2. sein: gelaufen; haben: gesehen / haben: gesprochen; haben: gefolgt gelernt / sein: mitgegangen; sein: gekommen / haben: diskutiert; sein: gestorben / haben: verstanden; haben: gewusst / haben: geschrieben; haben: versprochen / sein: geworden; sein: gewesen / haben: gehabt; haben: getrunken / sein: geblieben; haben: abgesandt 3. acc: mich / dich / ihn / sie / uns / euch / sie / diesen Ausländer / das Mädchen / die Musik / viele Romane; dat: mir / dir / ihm / ihr / uns / euch / ihnen / diesem Ausländer / dem Mädchen / der Musik / vielen Romanen 4. Er ist vor einem Tag angekommen. / Er ist vor drei Wochen angekommen. / Er ist vor einer Woche angekommen. / Er ist vor einer Minute angekommen. / Er ist vor einem Jahr angekommen. / Er ist vor zwei Jahren 5. Mein Bruder schreibt, dass seine Frau Ärztin geworden ist. / angekommen. Mein Bruder schreibt, dass er ein Haus in der Hauptstadt gekauft hat. / Mein Bruder schreibt, dass unser Onkel im Februar zu Besuch kommt. / Mein Bruder schreibt, dass niemand seinen neuen Roman gelesen hat. 6. b 7. a 8. d 9. d 10. a

CHAPTER 13

Written Practice 1

fahren: ich werde fahren / du wirst fahren / er wird fahren / wir werden fahren;
aufmachen: ich werde aufmachen / du wirst aufmachen / er wird aufmachen /
wir werden aufmachen; beschreiben: ich werde beschreiben / du wirst
beschreiben / er wird beschreiben / wir werden beschreiben; haben: ich werde
haben / er wird haben / ihr werdet haben / sie werden haben; sein: ich werde
sein / er wird sein / ihr werdet sein / sie werden sein; werden: ich werde
werden / er wird werden / ihr werdet werden / sie werden werden

Written Practice 2

Morgen bestellt sie ein Glas Rotwein.
 Morgen erhält die Familie drei
 Briefe.
 Morgen weint der Vater wieder.
 Morgen steigen die Ausländer



am Marktplatz um.5. Morgen fliegst du wieder nach Portugal?6. Morgen liest er den interessanten Roman.7. Morgen spielen die Kinder unter dem Tisch.

Written Practice 3

 Ich komme mit der Straßenbahn nach Hause. / Ich komme heute mit der Straßenbahn nach Hause.
 Wir sind mit dem Zug in die Schweiz gereist. / Wir sind vor einer Woche mit dem Zug in die Schweiz gereist.

Written Practice 4

dat: dem Fahrrad / den Leuten / meinem Schrank / seiner Nachbarin / unseren Gästen / dem Handschuh / den Handschuhen / einem Roman / einer Bratwurst / dem Turm / der Burg / den Kaufhäusern / deinen Geschwistern / dem Dom; gen: des Fahrrads / der Leute / meines Schranks / seiner Nachbarin / unserer Gäste / des Handschuhs / der Handschuhe / eines Romans / einer Bratwurst / des Turms / der Burg / der Kaufhäuser / deiner Geschwister / des Doms

Written Practice 5

Robert hatte mir ein Geschenk gegeben.
 Wir waren zum Park gegangen.
 Hattest du mit dem kleinen Hund gespielt?
 Warum warst du so böse gewesen?
 Unsere Gäste waren in der Stadt geblieben.

Written Practice 6

1. Ich werde mich in einer Stunde rasieren. / Du wirst dich in einer Stunde rasieren. / Wir werden uns in einer Stunde rasieren. / Ihr werdet euch in einer Stunde rasieren. / Sie werden sich in einer Stunde rasieren.

Written Practice 7

sich beeilen: Ich beeile mich. / Du beeilst dich. / Er beeilt sich. / Wir beeilen uns. / Wer beeilt sich? sich rasieren schnell: Ich rasiere mich schnell. / Du rasierst dich schnell. / Er rasiert sich schnell. / Wir rasieren uns schnell. / Wer rasiert sich schnell? sich irren: Ich irre mich. / Sie irrt sich. / Sie irren sich. / Ihr irrt euch. / Man irrt sich. sich freuen über das Buch: Ich freue mich über das Buch. / Sie freut sich über das Buch. / Sie freuen sich über das Buch. / Ihr freut euch über das Buch. / Man freut sich über das Buch.

Written Practice 8

1. Du wirst dich waschen. / Er wird sich waschen. / Ich werde mich waschen.

2. Er wird hier aussteigen. / Ihr werdet hier aussteigen. / Sie werden hier aussteigen.3. Ich werde in Bonn arbeiten. / Du wirst in Bonn arbeiten. / Wer wird in Bonn arbeiten?

QUIZ

 Du wirst ein Bier bestellen. / Wir werden ein Bier bestellen. / Sie werden ein Bier bestellen.
 Sie wird nichts versprechen. / Ihr werdet nichts versprechen. / Man wird nichts versprechen.
 acc: meine Gäste / ihren Handschuh / seine Enkelin / das Kaufhaus; **dat:** meinen Gästen / ihrem Handschuh / seiner Enkelin / - 454

dem Kaufhaus; gen: meiner Gäste / ihres Handschuhs / seiner Enkelin / des Kaufhauses 4. Wann hast du dich gewaschen? / Wann hat sie sich gewaschen? / Wann haben wir uns gewaschen? / Wann habt ihr euch gewaschen? / Wann haben Sie sich gewaschen? 5. Ich weiß nicht, wo meine Verwandten gearbeitet haben. / Ich weiß nicht, warum die Jungen vor der Bank warten. / Ich weiß nicht, wie lange sie noch arbeiten wird. / Ich weiß nicht, woher diese Ausländer kommen. / Ich weiß nicht, wie diese Gäste heißen. 6. sich beeilen: pres perf sie hat sich beeilt, **past perf** sie hatte sich beeilt / **pres perf** wir haben uns beeilt, past perf wir hatten uns beeilt / pres perf ihr habt euch beeilt, past perf ihr hattet euch beeilt; aussteigen: pres perf sie ist ausgestiegen, past perf sie war ausgestiegen / pres perf wir sind ausgestiegen, past perf wir waren ausgestiegen / pres perf ihr seid ausgestiegen, past perf ihr wart ausgestiegen; arbeiten: pres perf sie hat gearbeitet, past perf sie hatte gearbeitet / pres perf wir haben gearbeitet, past perf wir hatten gearbeitet / pres perf ihr habt gearbeitet, past perf ihr hattet gearbeitet 7. c 8. a 9. a 10. a

CHAPTER 14

Written Practice 1

aussteigen: pres er steigt aus / past er stieg aus / pres perf er ist ausgestiegen / past perf er war ausgestiegen / fut er wird aussteigen / fut perf er wird versprechen: pres wir versprechen / past wir versprachen / ausgestiegen sein; pres perf wir haben versprochen / past perf wir hatten versprochen / fut wir werden versprechen / fut perf wir werden versprochen haben; besuchen: pres du besuchst / past du besuchtest / pres perf du hast besucht / past perf du hattest besucht / fut du wirst besuchen / fut perf du wirst besucht haben; sich **rasieren:** pres ich rasiere mich / past ich rasierte mich / pres perf ich habe mich rasiert / past perf ich hatte mich rasiert / fut ich werde mich rasieren / fut perf ich werde mich rasiert haben; wohnen: pres ich wohne / past du wohntest / pres perf er hat gewohnt / past perf wir hatten gewohnt / fut ihr werdet wohnen / fut **perf** sie werden gewohnt haben; verstehen: pres ich verstehe / past du verstandest / pres perf er hat verstanden / past perf wir hatten verstanden / fut ihr werdet verstehen / fut perf sie werden verstanden haben

Written Practice 2

- 1. wegen des Examens / wegen dieser Besichtigung / wegen der Touristen
- 2. während eines Krieges / während des Gewitters / während des Tages
- 3. trotz des Schnees / trotz seiner Geschwister / trotz einer Nachbarin
- 4. anstatt der Handschuhe / anstatt einer Küche / anstatt dieser Flaschen



Written Practice 3

 Sie zieht sich die Jacke an. / Ich ziehe mir den Regenmantel an. / Du ziehst dir das Sweatshirt an.
 Wir haben uns eine Flasche Wein gekauft. / Ihr habt euch die Handschuhe gekauft. / Sie haben sich einen Roman gekauft.
 Ich habe mir den Finger gebrochen. / Sie haben sich die Finger gebrochen. / Du hast dir die Beine gebrochen.

Written Practice 4

1. Er hat sich die Hände gewaschen. / Ihr habt euch die Hände gewaschen. / Die Männer haben sich die Hände gewaschen. / Wir haben uns die Hände gewaschen. / Du hast dir die Hände gewaschen.

Written Practice 5

 acc: den Helden / den Jungen / den Soldaten; dat: dem Helden / dem Jungen / dem Soldaten; gen: des Helden / des Jungen / des Soldaten 2. acc: den Affen / den Prinzen / den Diplomaten; dat: dem Affen / dem Prinzen / dem Diplomaten; gen: des Affen / des Prinzen / des Diplomaten

Written Practice 6

 Ich will einen Roman lesen. / Ich wollte einen Roman lesen. / Wir haben einen Roman lesen wollen. / Wir werden einen Roman lesen wollen.
 Du kannst sehr gut Schach spielen. / Du konntest sehr gut Schach spielen. / Ihr habt sehr gut Schach spielen können. / Ihr werdet sehr gut Schach spielen können.
 Sie muss ein bisschen warten. / Sie musste ein bisschen warten. / Sie haben ein bisschen warten müssen. / Sie werden ein bisschen warten müssen.
 Ich soll fleißig arbeiten. / Er sollte fleißig arbeiten. / Wir haben fleißig arbeiten sollen. / Man wird fleißig arbeiten sollen.

Written Practice 7

 Die Kinder konnten gut Klavier spielen. / Die Kinder haben gut Klavier spielen können.
 Ich musste jeden Tag fleißig arbeiten. / Ich habe jeden Tag fleißig arbeiten müssen.
 Du solltest dir die Hände waschen. / Du hast dir die Hände waschen sollen.
 Sie mochte kein Eis. / Sie hat kein Eis gemocht.
 Hier konnte man umsteigen. / Hier hat man umsteigen können.
 Ihr musstet den Nachbarn helfen. / Ihr habt den Nachbarn helfen müssen.

QUIZ

1. schicken: pres ich schicke / past du schicktest / pres perf er hat geschickt / past perf wir hatten geschickt / fut ihr werdet schicken / fut perf sie werdet geschickt haben; waschen: pres ich wasche / past du wuschst / pres perf er hat gewaschen / past perf wir hatten gewaschen / fut ihr werdet waschen / fut perf sie werden gewaschen haben; aussteigen: pres ich steige aus / past du stiegst aus / pres perf er ist ausgestiegen / past perf wir waren ausgestiegen / fut ihr werdet aussteigen / fut perf sie werden ausgestiegen sein 2. mit: d; von: d; wegen: g; zu: d; in: a-d; trotz: g; anstatt: g; auf: a-d; während: g; durch: a;



für: a; statt: g; gegen: a; bis: a; neben: a-d 3. Wegen des Gewitters mussten wir zu Hause bleiben. / Wegen des Regens mussten wir zu Hause bleiben. / Wegen dieser Arbeit mussten wir zu Hause bleiben. 4. Statt meines Bruders hat Erik uns helfen müssen. / Statt unserer Geschwister hat Erik uns helfen müssen. / Statt dieses Matrosen hat Erik uns helfen müssen. 5. Man putzt sich die Zähne. / Die Kinder putzen sich die Zähne. / Meine Tochter putzt sich die Zähne. / Wir putzen uns die Zähne. / Du putzt dir die Zähne. 6. Du hast dir einen warmen Mantel angezogen. / Sie hat sich einen warmen Mantel angezogen. / Sie haben sich einen warmen Mantel angezogen. / Niemand hat sich einen warmen Mantel angezogen. / Tina hat sich einen warmen Mantel angezogen. 7. acc: die Kirche / einen Helden / die Gäste; dat: der Kirche / einem Helden / den Gästen; gen: der 8. dürfen: pres ich darf / past ihr durftet; Kirche / eines Helden /der Gäste **können: pres** ich kann / **past** ihr konntet; mögen: pres ich mag / past ihr mochtet; wollen: pres er will / past wir wollten; sollen: pres er soll / past wir sollten; müssen: pres er muss / past wir 9. Hast du dieses Gedicht verstehen können? / Wirst du dieses Gedicht mussten verstehen können? 10. Meine Nachbarin hat ihre Pflicht tun sollen. / Meine Nachbarin wird ihre Pflicht tun sollen.

CHAPTER 15

Written Practice 1

1. Ich habe das Heft, das du verloren hast. / Ich habe einen Regenschirm, den du verloren hast. / Ich habe die Flasche, die du verloren hast. / Ich habe den Artikel, 2. Robert besucht den Matrosen, dessen Vater Diplomat den du verloren hast. gewesen ist. / Robert besucht die Ausländer, deren Vater Diplomat gewesen ist. / Robert besucht eine Dame, deren Vater Diplomat gewesen ist. / Robert besucht das 3. Wo fandest du die Schlüssel, Mädchen, dessen Vater Diplomat gewesen ist. nach denen der Polizist fragte? / Wo fandest du den Wagen, nach dem der Polizist fragte? / Wo fandest du den Ausländer, nach dem der Polizist fragte? / Wo fandest du das Mädchen, nach dem der Polizist fragte? / Wo fandest du die Tasche, nach 4. Der Soldat, den ich in Freiburg traf, wohnt jetzt in der der Polizist fragte? Wien. / Die Touristen, die ich in Freiburg traf, wohnen jetzt in Wien. / Die Tänzerin, die ich in Freiburg traf, wohnt jetzt in Wien. / Das Kind, das ich in Freiburg traf, wohnt jetzt in Wien. / Der Polizist, den ich in Freiburg traf, wohnt 5. Die Kinder, deren Schwester gestorben ist, wollen nicht jetzt in Wien. mitgehen. / Der Junge, dessen Schwester gestorben ist, will nicht mitgehen. / Die Tänzerin, deren Schwester gestorben ist, will nicht mitgehen. / Das Mädchen, dessen Schwester gestorben ist, will nicht mitgehen. / Der Student, dessen Schwester gestorben ist, will nicht mitgehen.



Written Practice 2

Die Mutter sagt, dass sie die Kinder gut hat erziehen wollen. / Die Mutter sagt, dass ihr Sohn Soldat wird werden müssen. / Die Mutter sagt, dass die Kinder kein Bier haben trinken dürfen.
 Ich weiß nicht, warum Tina das Klavier nicht hat spielen können. / Ich weiß nicht, warum du nach Belgien wirst reisen sollen. / Ich weiß nicht, warum die Tänzerin in Bremen wird tanzen wollen.

Written Practice 3

können es reparieren: pres ich kann es reparieren / past ich konnte es reparieren / pres perf wir haben es reparieren können / fut wir werden es reparieren können; hören sie sprechen: pres ich höre sie sprechen / past ich hörte sie sprechen / pres perf wir haben sie sprechen hören / fut wir werden sie sprechen hören; lassen ein Hemd machen: pres Sie lassen ein Hemd machen / past Sie ließen ein Hemd machen / pres perf er hat ein Hemd machen lassen / fut er wird ein Hemd machen lassen; wollen ihn interviewen: pres Sie wollen ihn interviewen / past Sie wollten ihn interviewen / pres perf er hat ihn interviewen wollen / fut er wird ihn interviewen wollen

Written Practice 4

1. mit ihm / mit wem 2. damit / womit 3. davon / wovon 4. in sie / in 5. darin / worin 6. daran / woran 7. gegen sie / gegen wen wen 9. daraus / woraus 10. nach ihr / nach wem 8. dagegen / wogegen Written Practice 5 2. b. d. f. 1 3. i 1. c 5. j 4. d. l 6. b, d, m 7. d. k 8. g 9. b. d. l 10. d.1

Written Practice 6

Ihre Tochter ist sehr intelligent. / Ihre Tochter ist außerordentlich intelligent. / Ihre Tochter ist relativ intelligent. / Ihre Tochter ist ziemlich intelligent. / Ihre Tochter ist erstaunlicherweise intelligent.
 Überall sehen wir viele Probleme. / Dort sehen wir viele Probleme. / In dieser Stadt sehen wir viele Probleme. / In Europa sehen wir viele Probleme.
 Unsere Familie ist oft in Griechenland gewesen. / Unsere Familie ist selten in Griechenland gewesen. / Unsere Familie ist nie in Griechenland gewesen. / Unsere Familie ist ziemlich oft in Griechenland gewesen.

QUIZ

nom: der / die / das / die; acc: den / die / das / die; dat: dem / der / dem / denen; gen: dessen / deren / dessen / deren
 Der Wagen, den ich kaufen will, ist ziemlich alt. / Die Bluse, die ich kaufen will, ist ziemlich alt. / Die Handschuhe, die ich kaufen will, sind ziemlich alt. / Die Kleider, die ich kaufen will, sind ziemlich alt. / Die Kleider, die ich kaufen will, sind ziemlich alt. / Die Kleider, die ich kaufen will, sind ziemlich alt. / Die Kleider, die ich kaufen will, sind ziemlich alt. / Die Kleider, die ich kaufen will, sind ziemlich alt. / Das kleine Haus, das ich kaufen will, ist ziemlich alt.



sie lachen hören / fut Sie werden sie lachen hören; lassen das Auto waschen: pres er lässt das Auto waschen / past wir ließen das Auto waschen / pres perf ihr habt das Auto waschen lassen / fut Sie werden das Auto waschen lernen schwimmen: pres ich lerne schwimmen / past du lerntest lassen: schwimmen / pres perf wir haben schwimmen lernen / fut er wird schwimmen lernen; sehen sie arbeiten: pres ich sehe sie arbeiten / past du sahst sie arbeiten / pres perf wir haben sie arbeiten sehen / fut er wird sie arbeiten sehen 4. Wer sagt, dass mein Vater nicht gut hat fahren können? / Wer sagt, dass der junge Reporter die Tänzerin wird interviewen wollen? / Wer sagt, dass ich mich nicht für Sport interessiere? / Wer sagt, dass Herr Bach den alten VW wieder wird reparieren lassen? / Wer sagt, dass wir ihnen ein Paket geschickt haben? 5. Jemand fragt, ob der Student gestern nach Amerika geflogen ist. / Jemand fragt, ob Erik seinen Wagen waschen ließ. / Jemand fragt, ob meine Schwester im Ausland wird wohnen müssen. / Jemand fragt, ob diese Leute dorthin haben reisen dürfen. / Jemand fragt, ob ich fleißig arbeiten werde. 6. c 7. a 8. a 9. a 10. c

PART THREE TEST

1. helfen: ich habe geholfen / er hat geholfen / wir haben geholfen 2. versprechen: ich habe versprochen / er hat versprochen / wir haben 3. fliegen: ich bin geflogen / er ist geflogen / wir sind geflogen versprochen 4. mitgehen: du warst mitgegangen / ihr wart mitgegangen / Sie waren 5. spazieren: du warst spaziert / ihr wart spaziert / Sie waren mitgegangen spaziert 6. haben: du hattest gehabt / ihr hattet gehabt / Sie hatten gehabt 7. gefragt 8. studiert 9. gegessen 10. geworden 11. Warum glauben Sie Ihrem Bruder nicht? / Warum glauben Sie dieser Dame nicht? / Warum glauben Sie den Männern nicht? 12. Ich werde morgen mit ihm sprechen. / Ich werde morgen mit ihr sprechen. / Ich werde morgen mit ihnen sprechen. 13. Sie geben einem Ausländer die Fahrkarten. / Sie geben dir die Fahrkarten. / Sie geben euch die Fahrkarten. 14. sein 15. haben 16. sein 17. haben 18. haben 19. Sie sind vor zwei Tagen angekommen. / Sie sind vor einer Woche angekommen. / Sie sind vor einem Jahr angekommen. 20. Er hat drei Stunden auf ihn gewartet. / Er hat drei Stunden auf dich gewartet. / Er hat drei Stunden auf 22. dich / dir / dein mich gewartet. 21. mich / mir / mein 23. sie / 24. diese Ausländer / diesen Ausländern / dieser Ausländer ihnen / ihr 25. das Mädchen / dem Mädchen / des Mädchens 26. den Artikel / dem Artikel / des Artikels 27. Du wirst ein Butterbrot bestellen. / Er wird ein Butterbrot bestellen. / Sie werden ein Butterbrot bestellen. 28. Sie wird mitgehen. / Ihr werdet mitgehen. / Man wird mitgehen. 29. Du wirst dich



waschen. / Er wird sich waschen. / Ich werde mich waschen. 30. Ich bestelle mir ein Glas Milch. / Du bestellst dir ein Glas Milch. / Wir bestellen uns ein Glas Milch. / Ihr bestellt euch ein Glas Milch. / Sie bestellen sich ein Glas Milch. 31. **pres:** ich schicke / ich steige um / ich beeile mich 32. past: du schicktest / du stiegst um / du beeiltest dich 33. **pres perf:** er hat geschickt / er ist umgestiegen / er hat sich beeilt 34. past perf: wir hatten geschickt / wir waren umgestiegen / wir hatten uns beeilt 35. **fut:** ihr werdet schicken / ihr werdet umsteigen / ihr werdet euch beeilen 36. **fut perf:** sie werden geschickt haben / sie werden gestiegen sein / sie werden sich beeilt haben 37. Ich habe es nicht hören wollen. / Ich werde es nicht hören wollen. 38. Habt ihr dieses Gedicht verstehen können? / Werdet ihr dieses Gedicht verstehen können? 39. Du hast Schach spielen können. / Du wirst Schach spielen können. 40. Die Kinder. deren Mutter Diplomatin ist, werden in der Hauptstadt wohnen. / Der Junge, dessen Mutter Diplomatin ist, wird in der Hauptstadt wohnen. / Das Mädchen, dessen Mutter Diplomatin ist, wird in der Hauptstadt wohnen. 41. Der Reporter schreibt, dass der Diplomat nicht gut hat fahren können. 42. Der Reporter schreibt, dass er den Helden wird interviewen wollen. 43. d 44. b 45. a 46. d 47. a 48. a 49. a 50. b

CHAPTER 16

Written Practice 1

1. Der Brief, welchen sie gelesen hat, ist interessant. / Die Zeitung, welche sie gelesen hat, ist interessant. / Der Roman, welchen sie gelesen hat, ist interessant. / Die Romane, welche sie gelesen hat, sind interessant. 2. Die Touristen, mit welchen Karl sprechen will, kommen aus Polen. / Der Matrose, mit welchem Karl sprechen will, kommt aus Polen. / Die Tänzerin, mit welcher Karl sprechen will, kommt aus Polen. / Die Tänzerin, mit welcher Karl sprechen will, kommt aus Polen. / Die Tänzerin, mit welcher Karl sprechen will, kommt aus Polen. / Die Tänzerin, mit welcher Karl sprechen will, kommt aus Polen. / Die Tänzerin, mit welcher Karl sprechen will, kommt aus Polen.

Written Practice 2

 Ich habe etwas, was ich im Park gefunden habe. / Ich habe etwas, was meine Mutter mir gegeben hat. / Ich habe etwas, worüber du dich freuen wirst. / Ich habe etwas, womit die Kinder spielen können.
 Ist das alles, was du sagen kannst? / Ist das alles, was Tina kaufen wollte? / Ist das alles, wofür er sich interessiert? / Ist das alles, worüber Sie sprechen wollen?
 Ich lerne viel, was nicht in Büchern steht. / Ich lerne viel, worüber Goethe geschrieben hatte. / Ich lerne viel, was interessant ist.
 Ich verstehe nichts, was die alte Frau sagt. / Ich verstehe nichts, was du in diesem Buch geschrieben hast. / Ich verstehe nichts, was man in dieser Klasse lernt.



Written Practice 3

 Wilhelm II. wurde 1859 geboren. / Er ist 1941 gestorben.
 Otto von Bismarck wurde 1815 geboren. / Er ist 1898 gestorben.
 Mein Bruder wurde 1995 geboren. / Er ist 2005 gestorben.
 Karl der Große wurde 742 geboren. / Er ist 814 gestorben.
 Meine Mutter wurde 1966 geboren. / Sie ist 1998 gestorben.

Written Practice 4

kälter / am kältesten
 interessanter / am interessantesten
 besser / am
 besten
 länger / am längsten
 dunkler / am dunkelsten
 wärmer /
 am wärmsten
 schwärzer / am schwärzesten
 ruhiger / am ruhigsten
 weißer / am weißesten
 ärmer / am ärmsten

Written Practice 5

1. b 2. d 3. a 4. a 5. b 6. c 7. b 8. a 10. b 9. a 11. d 12. c 13. d 14. a 15. b 16. c 17. b 18. d 19. a 20. b

QUIZ

1. **nom:** welcher / welche / welches / welche 2. acc: welchen / welche / welches / welche 3. dat: welchem / welcher / welchem / welchen 4. gen: dessen / deren / dessen / deren 5. Der Seemann fuhr auf einem Schiff, das bei einer Insel unterging. / Der Seemann fuhr auf einem Schiff, welches bei einer 6. Martin hat etwas, worüber du dich freuen wirst. Martin hat Insel unterging. 7. Thomas etwas, was sehr teuer ist. Martin hat etwas, was er verkaufen will. Jefferson wurde im Jahre 1743 geboren. Er ist im Jahre 1826 gestorben. 8. Es geht mir viel besser. / Es geht ihm viel besser. / Es geht ihnen viel besser. / Es geht meiner Frau viel besser. / Es geht dem Soldaten viel besser. 9. Gibt es keinen Wein? / Gibt es eine Flasche Bier? / Gibt es keine Milch? / Gibt es keine Butter? / Gibt es keinen Sekt? 10. Ich habe dich gern. / Ich habe sie gern. / Ich habe euch gern. / Ich habe den Jungen gern. / Ich habe das Mädchen gern.

CHAPTER 17

Written Practice 1

 Zwei Bücher werden von dem Lehrer gekauft.
 Der Roman wird von ihr gelesen.
 Das Brot wird von dem Bäcker gebacken.
 Ich werde von meinem Vater gerufen.
 Viele Lieder werden von den Soldaten gesungen.
 Das Haus wurde von Herrn Bauer verkauft.
 Tante Gerda wurde von meiner Mutter angerufen.
 Zwei Tassen Kaffee wurden von ihnen getrunken.
 Diese Gedichte wurden von ihm gelernt.
 Der Morgenkaffee wurde von der Wirtin gebracht.
 Der Roman ist von ihm geschrieben worden.
 Ein Hut ist von den Kindern gefunden worden.
 Das Eis ist von meiner



Schwester gegessen worden. 14. Der Artikel wird von dem Reporter geschrieben werden. 15. Das Museum wird von den Ausländern besucht werden.

Written Practice 2

acc: jenen netten Wirt / diese kleine Bluse / welches rote Auto; dat: jenem netten Wirt / dieser kleinen Bluse / welchem roten Auto; gen: jenes netten Wirts / dieser kleinen Bluse / welches roten Autos; acc: denselben alten Wagen / jenes neue Haus / alle fremden Leute; dat: demselben alten Wagen / jenem neuen Haus / allen fremden Leuten; gen: desselben alten Wagens / jenes neuen Hauses / aller fremden Leute

Written Practice 3

1. Die Kinder dieses jungen Mannes lernen gut. / Die Kinder dieses kranken Mannes lernen gut. 2. Sie hat mit demselben neuen Diplomaten gesprochen. / Sie hat mit demselben schlauen Diplomaten gesprochen. 3. Jede grüne Tanne is mehr als zwanzig Jahre alt. / Jede große Tanne is mehr als zwanzig Jahre alt.

Written Practice 4

verkaufen: Verkaufe! / Verkauft! / Verkaufen Sie! versprechen: Versprich! / trinken: Trinke! / Trinkt! / Trinken Sie! Versprecht! / Versprechen Sie! vorstellen: Stelle vor! / Stellt vor! / Stellen Sie vor! tun: Tue! / Tut! / Tun Sie! **zumachen:** Mache zu! / Macht zu! / Machen Sie zu! lesen: Lies! / Lest! / laufen: Laufe! / Lauft! / Laufen Sie! Lesen Sie! sein: Sei! / Seid! / Seien Sie!

Written Practice 5

sprechen: Sprich! / Sprechen wir! sagen: Sage! / Sagen wir! reisen: Reise! / Reisen wir! aufmachen: Mache auf! / Machen wir auf! zerstören: Zerstöre! / Zerstören wir! warten: Warte! / Warten wir! essen: Iss! Essen wir! erhalten: Erhalte! / Erhalten wir! ausgeben: Gib aus! / Geben wir aus!

Written Practice 6

4. b 5. a 6. a 7. b 8. a 9. a 1. b 2. c 3. c 10. a 15. b 12. a 13. d 14. a 11. c

OUIZ

1. er spielt: werden gespielt; ich höre: werden gehört; man arbeitet: werden gearbeitet; du machst zu: werden zugemacht; wir versprechen: werden versprochen; sie pflanzt: werden gepflanzt; du erhältst: werden erhalten; ich vergesse: werden vergessen; ihr schreit: werden geschrien; er nimmt mit: werden mitgenommen 2. werden gesehen: pres ich werde gesehen / past du wurdest gesehen / pres perf er ist gesehen worden / fut wir werden gesehen werden besucht: pres ich werde besucht / past du wurdest besucht / werden: **pres perf** er ist besucht worden / **fut** wir werden besucht werden; werden

462

beschrieben: pres ich werde beschrieben / past du wurdest beschrieben / pres **perf** er ist beschrieben worden / **fut** wir werden beschrieben werden; werden abgesandt: pres du wirst abgesandt / past er wurde abgesandt / pres perf ihr seid abgesandt worden / **fut** Sie werden abgesandt werden; werden besessen: pres du wirst besessen / past er wurde besessen / pres perf ihr seid besessen worden / fut Sie werden besessen werden; werden zerstört: pres du wirst zerstört / past er wurde zerstört / pres perf ihr seid zerstört worden / fut Sie 3. Die Probleme werden von den Lehrern diskutiert. werden zerstört werden 4. Das alte Haus ist von ihnen abgerissen worden. 5. Der neue Kanzler wird von dem Grafen vorgestellt werden. 6. Hast du jenen großen Bären gesehen? / 7. Ist dieser alte Herr gestorben? / Ist Hast du jenen braunen Bären gesehen? jener alte Herr gestorben? 8. Wann kommt der nächste Bus? Wann kommt der letzte Bus? 9. Alle jungen Männer müssen ihnen helfen. / Alle deutschen Männer müssen ihnen helfen. 10. treffen: Triff! / Trefft! / Treffen Sie! **pflanzen:** Planze! / Pflanzt! / Pflanzen Sie! zumachen: Mache zu! / Macht zu! / Machen Sie zu! schlafen: Schlafe! / Schlaft! / Schlafen Sie! **bleiben:** Bleibe! / Bleibt! / Bleiben Sie! denken: Denke! / Denkt! / Denken **bekommen:** Bekomme! / Bekommt! / Bekommen Sie! Sie! geben: Gib! / werden: Werde! / sein: Sei! / Seid! / Seien Sie! Gebt! / Geben Sie! Werdet! / Werden Sie!

CHAPTER 18

Written Practice 1

 Mir wurde von ihm geholfen. / Mir ist von ihm geholfen worden. / Mir wird von ihm geholfen werden.
 Der Lehrerin wurde nicht geglaubt. / Der Lehrerin ist nicht geglaubt worden. / Der Lehrerin wird nicht geglaubt werden.
 Ihm wurde dafür gedankt. / Ihm ist dafür gedankt worden. / Ihm wird dafür gedankt werden.
 Wurde dem Professor imponiert? / Ist dem Professor imponiert worden? / Wird dem Professor imponiert werden?

Written Practice 2

 Frau Schäfer wird nach Hannover fahren sollen. / Frau Schäfer wird nach Hannover fahren wollen. / Frau Schäfer wird nach Hannover fahren müssen.
 Haben Sie Ihre Nachbarn einladen können? / Haben Sie Ihre Nachbarn einladen müssen? / Haben Sie Ihre Nachbarn einladen dürfen?
 Hans wird von seiner Schwester geküsst werden wollen. / Hans wird von seiner Schwester geküsst werden müssen. / Hans wird von seiner Schwester geküsst werden sollen.
 Hat der Wagen repariert werden können? / Hat der Wagen repariert werden müssen? / Hat der Wagen repariert werden sollen?
 Ihm soll sofort geholfen werden. / Ihm kann sofort geholfen werden. / Ihm muss sofort geholfen werden.



Written Practice 3

Das Haus kann geräumt werden. / Das Haus muss geräumt werden.
 Es durfte nicht repariert werden. / Es musste nicht repariert werden.
 Das Kind wird fotografiert werden wollen. / Das Kind wird fotografiert werden können.

Written Practice 4

 Ist es abgeschleppt worden? / Sind sie abgeschleppt worden? / Ist der Wagen abgeschleppt worden? / Sind die Autos abgeschleppt worden? / Ist der Bus abgeschleppt worden?
 Sein Freund konnte nicht verstanden werden. / Die Kinder konnten nicht verstanden werden. / Ich konnte nicht verstanden werden. / Du konntest nicht verstanden werden. / Wir konnten nicht verstanden werden.
 Ihnen wird niemals geglaubt werden. / Ihr wird niemals geglaubt werden. / Ihm wird niemals geglaubt werden. / Meiner Frau wird niemals geglaubt werden. / Dem Physiker wird niemals geglaubt werden.

Written Practice 5

Der Fernsehapparat ließ sich nicht reparieren.
 Diese Romane haben sich schnell lesen lassen.
 Die Bären ließen sich nicht fotografieren.
 Das lässt sich sehr leicht ändern.

Written Practice 6

 pres Das lässt sich nicht verstehen. / pres perf Das hat sich nicht verstehen lassen. / fut Das wird sich nicht verstehen lassen.
 past Wurde dem Gast gut gedient? / pres perf Ist dem Gast gut gedient worden? / fut Wird dem Gast gut gedient werden?
 pres Du wirst gesehen. / past Du wurdest gesehen. / pres perf Du bist gesehen worden.
 pres Der kranken Katze kann nicht geholfen werden. / pres perf Der kranken Katze hat nicht geholfen werden können. / fut Der kranken Katze wird nicht geholfen werden können.
 past Nichts konnte getan werden. / pres perf Nichts hat getan werden können. / fut Nichts wird getan werden können.

Written Practice 7

nom: mein junger Freund / unsere alte Tante / ihr neues Fahrrad; acc: meinen jungen Freund / unsere alte Tante / ihr neues Fahrrad; dat: meinem jungen Freund / unserer alten Tante / ihrem neuen Fahrrad; gen: meines jungen Freundes / unserer alten Tante / ihres neuen Fahrrads; nom: dein kleines Haus / jeder große Stuhl / diese graue Katze; acc: dein kleines Haus / jeden großen Stuhl / diese graue Katze; dat: deinem kleinen Haus / jedem großen Stuhl / dieser grauen Katze; gen: deines kleinen Hauses / jedes großen Stuhls / dieser grauen Katze; nom: ihr kleiner Sohn / deine junge Schwester; acc: deine junge Schwester; dat: ihrem kleinen Sohn; gen: ihres kleinen Sohns / deiner jungen Schwester; nom: eine kranke Dame / unser letzter Brief; acc: eine kranke Dame / unseren letzten Brief; gen: einer kranken Dame / unseres letzten Briefes



Written Practice 8

 Ist das der Bruder deines amerikanischen Gasts? / Ist das der Bruder Ihrer netten Kusine? / Ist das der Bruder eurer jungen Freunde?
 Kennen Sie meine neue Freundin? / Kennen Sie seinen alten Onkel? / Kennen Sie ihren intelligenten Sohn?
 Hans wollte mit unserem kleinen Hund spielen. / Hans wollte mit jenen netten Kindern spielen. / Hans wollte mit seinem neuen Fußball spielen.

Written Practice 9

Sample answers are given. 1. alte 2. neue 3. jüngeren 4. hübschen 5. neue 6. kaputtes 7. deutschen 8. brauner 9. reinen 10. kleines **Written Practice 10**

1. d 2. a 3. a 4. b 5. d 6. a 7. d 8. b 9. c 10. b OUIZ

1. past Der Wagen musste abgeschleppt werden. / pres perf Der Wagen hat abgeschleppt werden müssen. / fut Der Wagen wird abgeschleppt werden müssen. 2. pres Ihm wird dafür gedankt. / past Ihm wurde dafür gedankt. / fut Ihm wird dafür gedankt werden. 3. Ihm wurde von ihnen geholfen. / Ihr wurde von ihnen geholfen. / Dem Beamten wurde von ihnen geholfen. / Meinem Trainer wurde von ihnen geholfen. / Uns wurde von ihnen geholfen. 4. Es lässt sich nicht leicht ändern. / Sie lassen sich nicht leicht ändern. / Das Problem lässt sich nicht leicht ändern. / Die Probleme lassen sich nicht leicht ändern. / Das lässt sich nicht leicht ändern. 5. **nom:** ein netter Mann; **acc:** einen netten Mann; **dat:** einem netten Mann / seiner neuen Freundin; gen: eines netten Mannes / seiner 6. nom: kein gutes Heft / meine alten Handschuhe; acc: kein neuen Freundin gutes Heft / meine alten Handschuhe; **dat:** keinem guten Heft / meinen alten Handschuhen; gen: eines guten Hefts / meiner alten Handschuhe 7. c 8. a 9. d 10. a

CHAPTER 19

Written Practice 1

schlafen: ich schlafe X / du schlafest / er schlafe / wir schlafen X / ihr schlafet / sie schlafen X; vergessen: ich vergesse X / du vergessest / er vergesse / wir vergessen X / ihr vergesset / sie vergessen X; mitnehmen: ich nehme mit X / du nehmest mit / er nehme mit / wir nehmen mit X / ihr nehmet mit / sie nehmen mit X; fragen: ich frage X / du fragest / er frage / wir fragen X / ihr fraget / sie fragen X; aussehen: ich sehe aus X / du sehest aus / er sehe aus / wir sehen aus X / ihr sehet aus / sie sehen aus X; sein: ich sei / du seiest / er sei / wir seien / ihr seiet / sie seien



Written Practice 2

 Er sagte, dass zwei Autos abgeschleppt worden seien. / Er sagte, dass die Regierung den armen Menschen helfen werde. / Er sagte, dass er nur selten ins Theater gehe.
 Ein Freund schrieb uns, dass er nächste Woche kommen könne. / Ein Freund schrieb uns, dass sein Bruder in Gudrun verliebt sei. / Ein Freund schrieb uns, dass seine Familie das Geld noch nicht erhalten habe.

Written Practice 3

1. Sie berichtete, die Regierung habe dem alten König geholfen. / Sie berichtete, der Kanzler werde morgen ankommen. / Sie berichtete, es gebe nichts Schöneres als Wien. 2. Martin schrieb mir, dass seine Freundin in Russland gewesen sei. / Martin schrieb mir, dass der Fluss das Land überschwemmt habe. / Martin schrieb mir, dass die warme Sonne jeden Menschen gesund machen müsse.

Written Practice 4

1. Mein Mann fragte, wo sein neuer Pullover sei. / Mein Mann fragte, ob Erik den Wagen reparieren könne. / Mein Mann fragte, wessen Tasche der Dieb gestohlen habe. / Mein Mann fragte, ob sie schon in der Hauptstadt gewesen seien. / Mein Mann fragte, wie viel Herr Bauer dafür ausgeben werde.

QUIZ

1. berichten: pres ich berichte; past ich berichtete / pres du berichtest; past du berichtetest / pres er berichte; past er berichtete / pres wir berichten; past wir berichteter / pres ihr berichtet; past ihr berichtetet / pres sie berichten; past sie berichteten; fahren: pres ich fahre; past ich führe / pres du fahrest; past du führest / pres er fahre; past er führe / pres wir fahren; past wir führen / pres ihr fahret; past ihr führet / pres sie fahren; past sie führen 2. mitgehen: pres ich gehe mit; past ich ginge mit / pres du gehest mit; past du gingest mit / pres er gehe mit; past ihr ginget mit / pres wir gehen mit; past wir gingen mit / pres ihr gehet mit; past ihr ginget mit / pres sie gehen mit; past sie gingen mit; aussehen: pres ich sehe aus; past ich sähe aus / pres du sehest aus; past du sähest aus / pres wir sehen aus; past sie sähen aus / pres ihr sähet aus / pres sie sehen aus; past sie sähen aus

3. werden: pres ich werde; past ich würde / pres du werdest; past du würdest / pres er werde; past er würde / pres wir werden; past wir würden / pres ihr werdet; past ihr würdet / pres sie werden; past sie würden; sein: pres ich sei; past ich wäre / pres du seiest; past du wärest / pres er sei; past er wäre / pres wir seien; past wir wären / pres ihr seiet; past ihr wäret / pres sie seien; past sie wären 4. Erik sagte, dass seine Freundin in Darmstadt arbeiten wolle/wollte. / Erik sagte, dass die Polizei einen interessanten Brief erhalten habe/hätte. / Erik sagte, dass er seine Freundin in Bremen kennen gelernt habe/hätte. / Erik sagte, dass Tina ein Geschenk für ihren Mann suchen werde/würde. / Erik sagte, dass unsere Freunde



ein Kind adoptieren wollten. / Erik sagte, dass die Touristen sich morgen mit Verwandten treffen würden. 5. Helga fragte, ob Herr Schneider bei euch zu Gast sei/wäre. / Helga fragte, wann der Wagen repariert werden werde/würde. / Helga fragte, mit wem die Ausländer getanzt hätten. / Helga fragte, ob Sie viele Geschenke zum Geburtstag bekommen hätten. / Helga fragte, ob die Jungen uns helfen könnten. / Helga fragte, wo die Kinder sich die Hände gewaschen hätten. / Helga fragte, ob die Schüler lesen und schreiben gelernt hätten. 6. c 7. b 8. d 9. d 10. a

CHAPTER 20

Written Practice 1

 Erik tat so, als ob er sehr klug wäre. / Erik tat so, als ob er plötzlich reich geworden wäre. / Erik tat so, als ob er diese Probleme lösen könnte. / Erik tat so, als ob er den Kanzler schon kennen gelernt hätte.
 Sie schrie, als ob sie ein Ungeheuer gesehen hätte. / Sie schrie, als ob sie sterben müsste. / Sie schrie, als ob sie wahnsinnig wäre. / Sie schrie, als ob sie nicht schwimmen könnte.

Written Practice 2

Wenn ich Deutsch verstünde, würde ich diese Bücher lesen.
 Wenn wir ihm helfen könnten, würde er glücklich sein.
 Wenn sie ihm mehr Geld gegeben hätten, hätte er das neue Haus gekauft.
 Wenn ich im Lotto gewonnen hätte, wäre ich nach Amerika geflogen.
 Wenn der Schüler fleißiger gewesen wäre, hätte er das Gedicht auswendig gelernt.

Written Practice 3

1. Es ist sehr wichtig genug Milch zu trinken. / Es ist sehr wichtig fleißig zu arbeiten. / Es ist sehr wichtig pünktlich anzukommen. / Es ist sehr wichtig alten Menschen zu helfen. / Es ist sehr wichtig gute Freunde zu haben. / Es ist sehr wichtig höflich zu sein.

Written Practice 4

Er kam in die Küche, ohne seine Mutter zu grüssen. / Er kam in die Küche, ohne seiner Mutter zu helfen. / Er kam in die Küche, ohne die Tür zuzumachen.
 Karin arbeitet in Berlin, um mehr Geld zu verdienen. / Karin arbeitet in Berlin, um bei einer Tante zu wohnen. / Karin arbeitet in Berlin, um die großen Museen zu besuchen.
 Die Kinder stehen an der Ecke, anstatt ihren kranken Onkel zu besuchen. / Die Kinder stehen an der Ecke, anstatt sich zu beeilen nach Hause zu kommen.

Written Practice 5

1.	arbeiten zu müssen		2. vergessen zu sollen	3	8. sprechen zu wollen
4.	gelernt zu haben	5.	verstanden zu haben	6.	gewesen zu sein



7. mitgegangen zu sein 8. zerstört zu werden 9. aufgemacht zu werden 10. bewundert worden zu sein

Written Practice 6

2. a 4. b 5. a 6. c 7. a 8. d 1. d 3. c 9. a 10. b 12. c 11. a 13. a 14. d 15 c

OUIZ

1. **tragen:** trüge / würde tragen; bringen: brächte / würde bringen; **zumachen:** machte zu / würde zumachen: werden: würde / würde werden: vergessen: vergässe / würde vergessen; **sprechen:** spräche / würde sprechen; **verstehen:** verstünde / würde verstehen: **lassen:** ließe / würde lassen: **ankommen:** käme an / würde ankommen: **vorstellen:** stellte vor / würde vorstellen: **kennen:** kennte / würde kennen: wissen: wüsste / würde wissen; haben: hätte / würde haben; einladen: lüde ein / würde einladen; 2. Wenn er hier wäre, würde er mit Onkel Peter sein: wäre / würde sein sprechen. / Wenn er hier wäre, könnte ich mit ihm tanzen. / Wenn er hier wäre, würden wir zusammen in die Bibliothek gehen. / Wenn er hier wäre, müsste er auf dem Sofa schlafen. 3. Wenn das Wetter besser gewesen wäre, wären wir in die Stadt gefahren. / Wenn das Wetter besser gewesen wäre, hätten wir im Garten spielen können. / Wenn das Wetter besser gewesen wäre, wäre der Wagen repariert worden. / Wenn das Wetter besser gewesen wäre, hätte Thomas die Kinder zum 4. Wenn sie mehr Geld hätte, würde sie uns Eis kaufen. / Stadtpark gebracht. Wenn unsere Tante hier wäre, würde sie uns Eis kaufen. / Wenn wir fleißig arbeiteten, würde sie uns Eis kaufen. / Wenn es heiß würde, würde sie uns Eis 5. Er tat so, als ob er alles verstanden hätte. / Er tat so, als ob er so klug kaufen. wäre. / Er tat so, als ob ich nicht sein Freund wäre. / Er tat so, als ob er uns gar nicht gesehen hätte. / Er tat so, als ob wir ihm kein Geschenk geben würden. 6. Karin spricht, als ob sie sehr klug wäre. / Karin spricht, als ob sie die Lösung gefunden hätte. / Karin spricht, als ob wir ihr nicht helfen wollten. / Karin spricht, als ob sie ein Ungeheuer gesehen hätte. / Karin spricht, als ob Martin nur ein 7. Es ist oft schwer einem Dieb zu glauben. / Es ist oft schwer Bekannter wäre. interessante Bücher zu finden. / Es ist oft schwer für einen bösen Mann zu arbeiten. / Es ist oft schwer zu Hause zu bleiben, wenn das Wetter schön ist. 8. Er möchte nach Wien reisen, um einen Freund zu besuchen. / Er möchte nach Wien reisen, um da Arbeit zu suchen. / Er möchte nach Wien reisen, um seine Probleme in Freiburg zu vergessen. / Er möchte nach Wien reisen, um an der 9. Tanja behauptet eine Freundin im Kaufhaus Universität zu studieren. gesehen zu haben. / Tanja behauptet dem neuen Chef damit geholfen zu haben. / Tanja behauptet nach Asien geflogen zu sein. / Tanja behauptet von allen Jungen 10. um den Wagen reparieren zu lassen / ohne den bewundert worden zu sein. Wagen reparieren zu lassen / anstatt den Wagen reparieren zu lassen

468

-0

PART FOUR TEST

1. Die Studentin, mit der Erik tanzte, ist die Tochter meiner Wirtin. / Die Studentin, mit welcher Erik tanzte, ist die Tochter meiner Wirtin. 2. Die Männer, mit denen ich in einer Fabrik arbeite, haben wenig Freizeit. / Die Männer, mit welchen ich in einer Fabrik arbeite, haben wenig Freizeit. 3. Sie haben das Dorf, in dem mein Onkel geboren ist, besichtigt. / Sie haben das Dorf, in welchem 4. Meine Freundin hat etwas, worüber du mein Onkel geboren ist, besichtigt. dich freuen wirst. / Meine Freundin hat etwas, was sehr teuer ist. 5. Der Physiker findet alles, was seine Frau verloren hat. / Der Physiker findet alles, was er verkaufen kann. 6. werden gefunden: pres ich werde gefunden / past du wurdest gefunden / pres perf er ist gefunden worden / fut wir werden gefunden 7. muss verhaftet werden: pres ich muss verhaftet werden / past du werden musstest verhaftet werden / pres perf er hat verhaftet werden müssen / fut wir werden verhaftet werden müssen 8. Das Examen wurde von den Lehrern 9. Das alte Haus ist von uns verkauft worden. diskutiert. 10. Der neue Mieter wird von unserer Wirtin vorgestellt werden. 11. Habt ihr einen großen 12. Die Töchter dieses alten Mannes arbeiten in Kiel. Bären gesehen? 13. Sie hat mit dem jungen Diplomaten gesprochen. 14. Alle kranken Kinder müssen zu Hause bleiben. 15. treffen: Triff! / Trefft! / Treffen Sie! 16. **vorstellen:** Stelle vor! / Stellt vor! / Stellen Sie vor! 17. aufmachen: Mache auf! / Macht auf! / Machen Sie auf! 18. sehen: Sieh! / Seht! / Sehen 19. sein: Sei! / Seid! / Seien Sie! 20. geben: Gib! / Gebt! / Geben Sie! Sie! 21. werden: Werde! / Werdet! / Werden Sie! 22. Ihm wurde von ihnen geholfen. / Den Jungen wurden von ihnen geholfen. / Uns wurden von ihnen 23. Die Bücher mussten nicht verkauft werden. / Es musste nicht geholfen. verkauft werden. / Die Wohnung musste nicht verkauft werden. 24. nom: ein guter Mann / seine letzte Frage; acc: einen guten Mann / seine letzte Frage; dat: einem guten Mann / seiner letzten Frage; acc: sein neues Heft / meine alten Handschuhe; dat: seinem neuen Heft / meinen alten Handschuhen / gen: seines neuen Hefts / meiner alten Handschuhe 25. **trinken: pres** ich trinke; **past** ich tränke / pres du trinkest; past du tränkest / pres er trinke; past er tränke / pres wir trinken; **past** wir tränken / **pres** ihr trinket; **past** ihr tränket / **pres** sie trinken; **past** sie tränken 26. zumachen: pres ich mache zu; past ich machte zu / pres du machest zu; past du machtest zu / pres er mache zu; past er machte zu / pres wir machen zu; past wir machten zu / pres ihr machet zu; past ihr machtet zu / 27. werden: pres ich werde; past ich **pres** sie machen zu; **past** sie machten zu würde / pres du werdest; past du würdest / pres er werde; past er würde / pres wir werden; past wir würden / pres ihr werdet; past ihr würdet / pres sie werden; 28. sein: pres ich sei; past ich wäre / pres du seiest; past du past sie würden wärest / pres er sei; past er wäre / pres wir seien; past wir wären / pres ihr seiet; past ihr wäret / pres sie seien; past sie wären 29. Frau Schneider sagte, dass



ihre Freundin in Darmstadt wohnen wolle. / Frau Schneider sagte, dass niemand ihr darüber erzählen werde. / Frau Schneider sagte, dass die Besucher sich morgen mit einer Physikerin treffen würden. 30. Der Beamte fragte, ob Herr Schneider ein Freund von Ihnen sei. / Der Beamte fragte, wann der Wagen repariert worden sei. / Der Beamte fragte, ob Sie Ihre Fahrkarten bekommen hätten. 31. Wenn er hier wäre, könnte Tina mit ihm sprechen. / Wenn er hier wäre, würden wir zusammen ins Kino gehen. 32. Wenn das Wetter besser gewesen wäre, wären sie in die Berge gefahren. / Wenn das Wetter besser gewesen wäre, hätte ich im Garten sitzen können. 33. Er tat so, als ob er alles verstanden hätte. / Er tat so, als ob Tanja seine Freundin wäre. / Er tat so, als ob er uns gar nicht gesehen hätte. 34. Das Mädchen spricht, als ob sie sehr klug wäre. / Das Mädchen spricht, als ob die Jungen ihr nicht helfen wollten. / Das Mädchen spricht, als ob sie einen Wolf 35. Es ist schwer alten Menschen zu helfen. / Es ist schwer gesehen hätte. interessante Bücher zu finden. / Es ist schwer in einem neuen Haus zu wohnen. 36. Sie fahren nach Italien, um Freunde zu besuchen. / Sie fahren nach Italien, um die alten Städte zu fotografieren. / Sie fahren nach Italien, um an der Universität studieren zu können. 37. b 38. a 39. a 40. d 41. c 42. c 48. d 43. a 44. a 45. c 46. a 47. a 49. c 50. b

FINAL EXAM

1. b	2. c	3. d 4.	b 5.	b 6. a	7. c	8. b	9. a	10. c
11. b	12. b	13. d	14. a	15. c	16. d	17. a	18. a	19. b
20. a	21. d	22. c	23. a	24. d	25. a	26. a	27. b	28. a
29. b	30. c	31. d	32. a	33. c	34. a	35. a	36. c	37. c
38. b	39. d	40. b	41. a	42. d	43. a	44. a	45. a	46. b
47. c	48. a	49. b	50. a	51. a	52. d	53. b	54. c	55. a
56. b	57. a	58. b	59. a	60. c	61. c	62. c	63. d	64. a
65. d	66. a	67. b	68. a	69. d	70. a	71. b	72. c	73. b
74. a	75. c	76. d	77. a	78. b	79. a	80. b	81. d	82. b
83. b	84. a	85. c	86. b	87. b	88. c	89. a	90. d	91. b
92. b	93. d	94. a	95. c	96. b	97. a	98. c	99. d	100. b

This page intentionally left blank



INDEX

Accents on verb prefixes, 216 on verb stems, 216 Accusative case, 130–33 der- words, 314 direct object, 328 prepositions, 147–49, 211–12, 215, 415 pronouns, 133-34, 233-37 quiz, 221 Accusative-dative prepositions, 211–12, 415 Accusative pronouns, 133–34 written practice, 134 Accusative reflexive pronouns, 233–37 oral practice, 235 written practice, 234, 236 Active voice, 309-10, 330. See also Passive voice Adjectives. See also Possessive adjectives comparative, 297-300 endings, 298-99, 313-16, 335-39 feminine, 314 gender, 336 masculine, 314 neuter, 314 oral practice, 315

plural, 314 possessive, 231 quiz, 326 superlative, 297-300 useful, 57–59 written practice, 314, 315–16 Adverbs, 273–76 -weise suffix, 275 of attitude, 275 comparative, 297-300 of location, 274 of manner, 226–27 modifying, 275 of place, 226–27, 274 superlative, 297–300 of time, 226-27, 273-74 written practice, 227, 275-76 Ago **vor** for, 209 Alphabet, 3–7 special characters, 6–7 Als ob. 365–66 Animals oral practice, 322 **Ans.** 214



Articles definite, 20-22, 71-73 indefinite, 34 Auf, 235 Aufs, 214 **Be-**, 106–8 Calendar. See also Days; Months quiz, 171-75 Cardinal numbers one to ten, 64-66 eleven to twenty, 99-100 twenty and above, 165 oral practice, 99-100 written practice, 100 City words, 238 Cognates, 12–13 oral practice, 13 people, 19 Colors, 57, 109–10 oral practice, 109 written practice, 110 Commands. See Imperative Comparative, 297–300 written practice, 299-300 Comparisons. See also Comparative; Superlative quiz, 304-6 Conditions, 363–79. See also Wishes oral practice, 368 quiz, 375–79 subjunctive mood, 366-67 written practice, 367 Consonant combinations oral practice, 8-9 Contractions ans, 214 aufs, 214 **im**, 210

ins, 214 prepositions, 198 Coordinating conjunctions, 125 **Das**, 264 **Das ist**, 21 Dass, 217-18, 350 Dative case, 160-62der- words, 314 object, 328 oral practice, 195, 197 prepositions, 196–98, 211–12, 215, 415 quiz, 221 verbs that take, 194–95 written practice, 198 Dative pronouns, 162–63 oral practice, 162-63 written practice, 163 Dative reflexive pronouns, 250–53 oral practice, 251 written practice, 252–53 Days, 168-71 oral practice, 169-70 written practice, 170-71 Definite articles, 20–22, 34, 71-73 gender, 20 oral practice, 21–22 as relative pronouns, 264 **Dein**, 73–77 **Der-** words, 264, 313–14, 336–39 Describing people and things, 51 - 67heißen, 55 oral practice, 54, 56, 58, 60-61, 62, 64, 65 quiz, 66-67 sein, 51–52 written practice, 54, 56–57, 59, 61-62, 63, 66

Index

Die, 71–73, 264 Direct discourse, 350 Direct objects passive voice, 328 **Ein-** words, 335–39 gender, 336 oral practice, 339 plural, 336 verb case, 336 written practice, 337, 338-39 Elliptical pronouns, 329 **Emp-**, 106–8 **Ent-**, 106–8 Entlang, 215 **Er-**, 106–8 -weise suffix, 275 Es, 92–93, 329 oral practice, 92–93 as signal for infinitive clause, 370 written practice, 93 **Es gibt**, 292–93 oral practice, 293 Euer, 73–77 **Fahren**, 122–23 Food and beverages, 219–20 oral practice, 220 Foreign words in German, 356-57 Future, talking about, 223–41 future tense, 223–26 quiz, 239-41 Future perfect tense passive voice, 309 Future tense, 223–26 comparing to English, 244–45 oral practice, 225 passive voice, 309 written practice, 224, 225–26

Ge-, 106–8 Geboren, 294-96 **Gehen**, 122–23 Gender adjective endings, 336 definite articles, 20 ein words, 336 nouns, 34 pronouns, 73 Genitive case, 228–31 compared to other cases, 228 der- words, 314 masculine vs. feminine, 228 neuter, 228 oral practice, 229 plural, 228 possessive adjectives, 231 prepositions, 248-50, 415 written practice, 230 Geography, 199–200. See also Location; Places oral practice, 199–200 written practice, 200 German history, 300–301 oral practice, 301–2 German-speaking world, 44–47 Gern haben, 294 Greetings, 26–29 oral practice, 27-29 written practice, 28, 29 Haben, 69–71, 93, 188, 191, 209– 10, 245, 267–68, 347, 348 to express hunger, 211



to express thirst, 211 with modal auxiliaries, 256-57 oral practice, 210, 246-47 quiz, 220–21 written practice, 211 Heißen, 55, 93 Helfen, 268–70

474

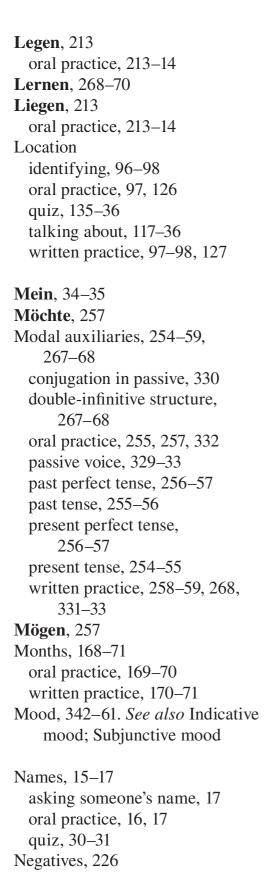
0

Hobbies, 171–72 oral practice, 171-72 written practice, 172 Hören, 268-70 Household objects, 79–80 written practice, 80 Hunger, 211 Ideas, linking together, 263–78 adverbs, 273-76 inanimates, 270–73 modal auxiliaries, 267-68 prepositions, 270-73 quiz, 276–78 relative pronouns, 263-67 Idioms, 292–97, 357–58 oral practice, 296 written practice, 296–97 -ieren, 127–28 **Ihr**, 43–44 **im**, 210 Imperative, 316–20 **du** form, 316–17 **ihr** form, 317 lassen + uns, 320 oral practice, 318 quiz, 326 **sie** form, 317 using wer, 319 written practice, 319, 320 Inanimates, 270–73 Indicative mood, 349 principal parts of irregular verbs, 403-14 Indirect discourse, 350–53 oral practice, 352-53 written practice, 351–52, 353 Indirect questions, 353–56 oral practice, 355-56 written practice, 354

Infinitive clauses, 369–75 phrases that require, 371 verbal structures with, 372-73 written practice, 370, 371–72, 373-75 Infinitives double-infinitive structure, 267-68, 268–70 endings, 127-28 with modal auxiliaries, 254, 267 - 68oral practice, 269 passive, 329-30 principal parts of irregular verbs, 403-14 written practice, 270 **Ins**, 214 Interrogative words, 237 Intransitive verbs, 206 Irregular verbs oral practice, 144-46, 158-59 past tense, 142–47, 158–60 present tense, 158-60 present tense verbs, 103–6 principal parts of, 403–14 quiz, 114-15 subjunctive, 368 written practice, 143-44, 146-47, 159-60

Kein, 77–79 oral practice, 77–78 written practice, 78–79
Kennen, 126
Kommen, 118–21 oral practice, 118–19, 120 written practice, 119, 120, 121

Lassen, 268–70 Leben, 123–24



Nominative case der- words, 314 passive voice, 328 Nominative pronouns, 133–34 Nominative case, 130–33 Nouns -en declension, 253–54 -n declension, 253–54 gender, 34 masculine, 253–54 plurals, 150–51 written practice, 253–54 Numbers cardinal, 64–66, 99–100, 165 ordinal, 168 475 -----

Ordinal numbers, 168 Passive voice, 307–13, 327–44 changing from active, 309 - 10modal auxiliaries, 329-33 oral practice, 312-13, 332 quiz, 324-25, 342-44 sich lassen, 333–35 werden, 246 written practice, 311-12, 328-29, 331-33 Past, talking about, 137-55, 187-203. See also Past tense; Present perfect tense quiz, 153–55, 201–3 Past participles ending in te, 190 irregular, 189-90 principal parts of irregular verbs, 403–14 regular, 188 with sein, 206

Oder, 38

verbs with inseparable prefixes, 190 verbs with separable prefixes, 189-90 written practice, 190–91 Past perfect tense, 232–33 modal auxiliaries, 256-57 written practice, 233 Past tense, 140–47 comparing to English, 244 irregular, 142-47, 158-60 (See also Irregular verbs) modal auxiliaries, 255-56 oral practice, 141-42, 144-46, 158-59 passive voice, 309 principal parts of irregular verbs, 403-14 written practice, 141, 143–44, 146-47, 159-60 People, 19-20 quiz, 30–31 written practice, 20 Places, 24–26. See also Location geography, 199–200 German-speaking world, 44 - 47identifying location, 96-98 oral practice, 25-26 talking about location, 117–36 written practice, 26 Plants, 321 oral practice, 321 Plurals, 150-53 ein words, 336 feminine nouns, 150 masculine nouns, 150 neuter nouns, 151 oral practice, 152-53 written practice, 152

476

Possession, indicating, 69–86 definite articles, 71-73 haben, 69–71 kein, 77–79 oral practice, 72, 74, 76 quiz, 80-81 written practice, 70, 72–73, 74, 75, 76–77 Possessive adjectives, 34–35, 73– 77, 137–40, 231 formal vs. informal, 73 **ihr**, 43–44 oral practice, 43–44, 139 written practice, 44, 139, 140 Possessive pronouns, 73 Predicate adjective, 298 Prepositions accusative case, 147–49, 215, 415 accusative-dative cases, 211–12, 415 contractions, 198 dative case, 196-98, 215, 415 genitive case, 248-50, 415 with inanimates, 270–73 oral practice, 148, 197, 249, 271-72 written practice, 149, 198, 215-16, 249–50, 272–73 Present participles, 193–94 Present perfect tense, 187-93, 232 modal auxiliaries, 256–57 oral practice, 191-92, 208-9 passive voice, 309 quiz, 220 sein, 209 with **sein**, 205–6 translation, 191, 207 werden, 209

Index



word order, 191 written practice, 189, 192–93, 208 Present tense actions in, 89-102 comparing to English, 244 conjugation, 93-96 irregularities, 103-6, 158-60 (See also Irregular verbs) modal auxiliaries, 254-55 oral practice, 90, 95–96, 105, 158 - 59passive voice, 309 principal parts of irregular verbs, 403-14 quiz, 100–102, 114–15 werden, 89-91 written practice, 91, 94–95, 105-6, 159-60 Professions, 339–42 oral practice, 341–42 written practice, 340-41 Pronouns, 52-54 accusative pronouns, 133-34 accusative reflexive pronouns, 233-37 dative pronouns, 162–63 dative reflexive pronouns, 250-53elliptical, 329 es, 92-93, 329 gender, 73 nominative pronouns, 133-34 relative pronouns, 263-67, 287-92 subject pronouns, 138 Pronunciation, 3–14 of alphabet, 4–5 cognates, 12-13 consonant combinations, 7–9

oral practice, 5–6, 7, 8–9, 10, 11-12, 13 quiz, 13–14 rules, 10 vowel combinations, 9-10 Put German translation of, 213 Questions, asking, 33–49 oral practice, 35, 37, 40, 41–42, 46 quiz, 47–49 with wann, 60-63 with **warum**, 60–63 with was, 39-40 with **wer**. 33–35 with wie geht's, 63–64 with wo, 40-42 written practice, 37, 38, 42, 47 yes or no, 35–37 Quizzes. See also Tests accusative case, 221 adjectives, 326 asking questions, 47–49 comparisons, 304-6 conditions, 375–79 dative case, 221 describing people and things, 66-67 haben, 220–21 imperative, 326 indicating possession, 80-81 irregularities in present tense verbs, 114-15 linking ideas together, 276–78 passive voice, 324-25, 342-44 people and names, 30–31 present perfect tense, 220 present tense verbs, 100-102 pronunciation, 13–14



sein, 220-21
sentence writing, 221-22
subjunctive mood, 358-61
talking about the future,
 239-41
talking about location, 135-36
talking about the past, 153-55,
 201-3
verb tense, 259-62
wishes, 375-79

Reflexive pronouns, 233–37 accusative reflexive pronouns, 233–37 to complete meaning, 234 dative reflexive pronouns, 250–53 Relative pronouns, 263–67, 287–92 declension, 265 examples, 265 oral practice, 265–66, 290 written practice, 266–67, 291–92

Seasons of the year, 210 Sehen, 268–70 Sein, 51–52, 93, 246, 347, 348 with irregular verbs, 207 oral practice, 208-9, 210, 246 - 47quiz, 220-21 with regular verbs, 207 with verbs that show change, 206 - 7written practice, 208, 211 Sentence writing quiz, 221–22 written practice, 302-4, 323-23 Sich lassen, 333-35 written practice, 333–35

Sports, 171–72 oral practice, 171–72 written practice, 172 **Stehen**, 213 oral practice, 213–14 Stellen, 213 oral practice, 213–14 Subject pronouns, 138 Subjunctive mood, 345–61 conditions, 366–67 in English, 345 indirect discourse, 350 - 53irregular verbs, 348, 368, 403-14 past, 348-50 polite discourse, 369 present, 346-47 quiz, 358–61 wishes, 363-66 written practice, 347 Subordinating conjunctions, 217-18, 237 written practice, 218–19 Suffixes -in, 19 Superlative, 297–300 written practice, 299-300 Tests. See also Quizzes final exam, 391-401 fine points, 381-89 getting started, 83–86 verbs, 177-83, 279-84 Thirst, 211 Time, telling, 121–22, 166-68 oral practice, 122 quiz, 173–75 written practice, 167–68 Titles, 17–19 common, 111–13

Index

oral practice, 18 professional, 111–13 written practice, 18–19, 112–13 Transitive verbs, 206 **Über**, 235 Umlaut, 96 Ver-, 106-8 Verb prefixes, inseparable, 106–8, 216 oral practice, 107, 108 past participles, 190 written practice, 108 Verb prefixes, separable, 128–30, 216 past participles, 189–90 written practice, 129-30 Verb tense. See also specific tenses comparing German to English, 243 - 45future, 223-26 passive voice, 309 past, 140–47 past-perfect, 232-33 present, 89-102 present perfect, 187-93, 232 quiz, 259-62 review, 243-62 Verbs. See also Verb tense conjugation, 22–24, 93–96, 128, 217, 247–48, 346 introducing indirect discourse, 351 oral practice, 23 quiz, 173–75 tests, 177-83, 279-84 transitive vs. intransitive, 206, 246 written practice, 24, 217, 247 - 48

Verbs of motion, 206 Voice. See Active voice; Passive voice Vom, 198 Von passive voice, 308 Vor, 209 Vowels combinations, 9–10 oral practice, 10, 11–12 short vs. long, 11-12Was, 39-40, 289 Welcher, 287–88 written practice, 288-89 **Wenn**, 363–67 Wer, 33–35, 319 Werden, 89–91, 93, 209, 246, 267-68, 347, 348 modal auxiliaries in passive voice, 329-30 oral practice, 210, 246–47 passive voice, 308 written practice, 211 Wessen, 231 Wie geht's, 63–64, 293–94 Wishes, 363-79 quiz, 375-79 subjunctive mood, 363–66 written practice, 365–66 Wissen, 126 **Wo**, 40–42 Wohnen, 123–24 **Wollen**, 257 Word order, 124–25, 164–65 **haben**, 191 written practice, 164–65, 268 **Zer-**, 106–8 **Zum**, 198 **Zur**, 198

